

# Настройка выгрузки справочника номенклатуры на мобильное устройство из «1С: Предприятия»

Последние изменения: 2024-03-26

Типовые продукты «Клеверенса» имеют разные **схемы работы со справочником номенклатуры**. Номенклатура может быть выгружена на сервер или напрямую на **ТСД**. Для этого нужно **выполнить настройки** и указать, где будет находиться справочник номенклатуры (на сервере или устройстве), откуда будут браться данные при сканировании и выводе списка товара. При работе с сервером возможна **частичная выгрузка справочника**, когда выгружается не весь справочник, а только измененные данные. Работая напрямую с **ТСД** или через папку (RDP подключение) справочник номенклатуры выгружается полностью.

Существует возможность управлять отображаемыми ценами и остатками на ТСД. Для разных торговых объектов можно выполнить разные настройки отображения цен и остатков на ТСД. Для выгрузки номенклатуры флаг проставлен по умолчанию. Для того чтобы произвести настройку выгрузки справочника, воспользуйтесь кнопкой «Настроить».

← → Клеверенс: Настройка обмена справочников

☐ Выгружать номенклатуру документа при выгрузке документа

Разбить номенклатуру для выгрузки по:  позиций (0 - не разбивать)

☐ Установить поиск по наименованию и артикулу

☐ Использовать шаблоны весового товара

Выгружать	Наименование	Выгрузка	Предпросмотр и ...	Очистка справоч...	Способ выгрузки	Имя макета ...	Произвольн...	Настройка	Очищать
<input checked="" type="checkbox"/>	Номенклатура	Выгрузка...	Предпросмотр и ...	Очистка справоч...	По умолчанию	Номенклатура		Настроить	<input type="checkbox"/>
<input checked="" type="checkbox"/>	Характеристики но...	Выгрузка...	Предпросмотр и ...	Очистка справоч...	По умолчанию	Характеристики		Настроить	<input type="checkbox"/>
<input checked="" type="checkbox"/>	Контрагенты	Выгрузка...	Предпросмотр и ...	Очистка справоч...	По умолчанию	Контрагенты		Настроить	<input type="checkbox"/>
<input checked="" type="checkbox"/>	Склады (места хра...	Выгрузка...	Предпросмотр и ...	Очистка справоч...	По умолчанию	Склады		Настроить	<input type="checkbox"/>
<input checked="" type="checkbox"/>	Остатки номенклату...	Выгрузка...	Предпросмотр и ...	Очистка справоч...	По умолчанию	Остатки		Настроить	<input type="checkbox"/>
<input type="checkbox"/>	Цены номенклатуры	Выгрузка...	Предпросмотр и ...	Очистка справоч...	По умолчанию	Цены		Настроить	<input type="checkbox"/>
<input checked="" type="checkbox"/>	Серии номенклатуры	Выгрузка...	Предпросмотр и ...	Очистка справоч...	По умолчанию	Серии		Настроить	<input type="checkbox"/>
<input checked="" type="checkbox"/>	Ячейки	Выгрузка...	Предпросмотр и ...	Очистка справоч...	По умолчанию	Ячейки		Настроить	<input type="checkbox"/>
<input type="checkbox"/>	Дополнительные ре...	Выгрузка...	Предпросмотр и ...	Очистка справоч...	По умолчанию	ДопРеквизиты		Настроить	<input type="checkbox"/>
<input checked="" type="checkbox"/>	Транспортные упак...	Выгрузка...	Предпросмотр и ...	Очистка справоч...	По умолчанию	Транспортные...		Настроить	<input type="checkbox"/>

Более подробно про настройки можно прочитать в статье [«Настройки обмена номенклатуры»](#).

Можно выгрузить номенклатуру, не отбирая и не заполняя список, путем нажатия на кнопку «Выгрузить справочник на ТСД».

← → Клеверенс: Настройка и выгрузка справочника Номенклатура на ТСД

Параметры

Параметр	Значение
<input checked="" type="checkbox"/> Склад	
<input checked="" type="checkbox"/> Вид цены	Закупочная

Отбор справочника (позволяет орг

Добавить новый элемент

Представление
⊖ Отбор

Также можно настроить отбор справочников номенклатуры по заданным параметрам. По кнопке «Заполнить

таблицу» происходит заполнение таблицы с выборочной выгрузкой в соответствии с установленным отбором. Выгружаем выбранную номенклатуру, нажав кнопку «Выгрузить отмеченные строки на ТСД».

←

→

Клеверенс: Настройка и выгрузка справочника Номенклатура на ТСД

Сохранить и закрыть

Выгрузить справочник на ТСД

Очистить справочник Номенклатура

Сбросить настройки

Параметры

Параметр	Значение
<input type="checkbox"/> Склад	
<input type="checkbox"/> Вид цены	
<input type="checkbox"/> Дата цен	Произвольная дата
Выгружать артикул	Да
Выгружать код	Да
Выгружать цены	Да
Выгружать остатки	Да

Отбор справочника (позволяет ограничить список выгрузки)

Добавить новый элемент

Сгруппировать условия

Представление		
⊖ Отбор		
<input type="checkbox"/>	Номенклатура	Равно
<input type="checkbox"/>	Упаковка	Равно
<input type="checkbox"/>	Характеристика	Равно
<input type="checkbox"/>	Серия	Содержит
<input type="checkbox"/>	Штрихкод	Содержит
<input type="checkbox"/>	Цена	Равно
<input type="checkbox"/>	Остаток	Равно

Просмотр позиций и выборочная выгрузка

Всего строк: 6 275

✓

📄

Выгрузить отмеченные строки на ТСД

Заполнить таблицу

🖨️ Печать этикетки

⚙️ Настройка печати

Выгружать	Packing_Barcode	Packing_Name	Рас...	Packing_qty	Packi...	Packing_АлкоКод	Packing...	Pa...	Packing_Алк...	Packing...	Packing_...
<input type="checkbox"/>	0018217000001...	шт		1	1	0018217000001...	40	0,25	7705260674	770500...	Альтаир
<input checked="" type="checkbox"/>	4630017430048	шт		1	1						
<input checked="" type="checkbox"/>	00000000000037...	шт			1	00000000000037...	13,5	0,7	7705260667	770526...	Альфа
<input checked="" type="checkbox"/>	4650134100433	шт			1						
<input type="checkbox"/>	2000019578031	шт		2	1						

Кроме того, в данном окне можно распечатать этикетки для всех выбранных товарных позиций .

Магазин 15, Склад 15

Не нашли что искали?

Задать вопрос в техническую поддержку

# Выгрузка таблицы характеристик на устройство в Mobile SMARTS

Последние изменения: 2024-03-26

Для выгрузки характеристик флаг проставлен по умолчанию. По необходимости выполняется отбор по нужным параметрам с помощью кнопки «Настроить».

← →

Клеверенс: Настройка обмена справочников

Сохранить и закрыть

Сохранить

Сохранить в файл...

Восстановить из файла...

☐ Выгружать номенклатуру документа при выгрузке документа

Разбить номенклатуру для выгрузки по:  позиций (0 - не разбивать) ?

☐ Установить поиск по наименованию и артикулу ?

☐ Использовать шаблоны весового товара

Выбрать все

Снять все

Добавить

Удалить

Выгрузить выбранные

Очистить выбранные

Выгружать	Наименование	Выгрузка	Предпросмотр и ...	Очистка справоч...	Способ выгрузки	Имя макета ...	Произвольн...	Настройка	Очищать
<input checked="" type="checkbox"/>	Номенклатура	Выгрузка...	Предпросмотр и ...	Очистка справоч...	По умолчанию	Номенклатура		Настроить	<input type="checkbox"/>
<input checked="" type="checkbox"/>	Характеристики но...	Выгрузка...	Предпросмотр и ...	Очистка справоч...	По умолчанию	Характеристики		Настроить	<input type="checkbox"/>
<input checked="" type="checkbox"/>	Контрагенты	Выгрузка...	Предпросмотр и ...	Очистка справоч...	По умолчанию	Контрагенты		Настроить	<input type="checkbox"/>
<input checked="" type="checkbox"/>	Склады (места хра...	Выгрузка...	Предпросмотр и ...	Очистка справоч...	По умолчанию	Склады		Настроить	<input type="checkbox"/>
<input checked="" type="checkbox"/>	Остатки номенклату...	Выгрузка...	Предпросмотр и ...	Очистка справоч...	По умолчанию	Остатки		Настроить	<input type="checkbox"/>
<input type="checkbox"/>	Цены номенклатуры	Выгрузка...	Предпросмотр и ...	Очистка справоч...	По умолчанию	Цены		Настроить	<input type="checkbox"/>
<input checked="" type="checkbox"/>	Серии номенклатуры	Выгрузка...	Предпросмотр и ...	Очистка справоч...	По умолчанию	Серии		Настроить	<input type="checkbox"/>
<input checked="" type="checkbox"/>	Ячейки	Выгрузка...	Предпросмотр и ...	Очистка справоч...	По умолчанию	Ячейки		Настроить	<input type="checkbox"/>
<input type="checkbox"/>	Дополнительные ре...	Выгрузка...	Предпросмотр и ...	Очистка справоч...	По умолчанию	ДопРеквизиты		Настроить	<input type="checkbox"/>
<input checked="" type="checkbox"/>	Транспортные упак...	Выгрузка...	Предпросмотр и ...	Очистка справоч...	По умолчанию	Транспортные...		Настроить	<input type="checkbox"/>

Можно выгружать все характеристики, не отбирая и не заполняя список (1), а можно настроить отбор для выгрузки по заданным параметрам (2).

По кнопке «Заполнить» (3) происходит заполнение таблицы с выборочной выгрузкой в соответствии с установленным отбором. В таблице проставляем флаги у позиции для выгрузки (4) и выгружаем, нажав кнопку «Выгрузить отмеченные строки на ТСД» (5).

← →

Клеверенс: Настройка и выгрузка справочника Характеристики на ТСД

Сохранить и закрыть

Выгрузить справочник на ТСД1

Очистить справочник Характеристики

Сбросить настройки

Параметры 2

Параметр	Значение
----------	----------

Отбор справочника (позволяет ограничить список выгрузки)

Добавить новый элемент

Сгруппировать условия

Удалить

Представление

Отбор

☐ Ссылка - Номенклатура

Равно

Просмотр позиций и выборочная выгрузка

Всего строк: 90

Выгрузить отмеченные строки на ТСД5

Заполнить таблицу3

Печать этикетки

Настройка печати

Выгружать	4	Наименование характеристики	Код	Остаток	Цена	Штрихкод
<input checked="" type="checkbox"/>		С ручным управлением				
<input checked="" type="checkbox"/>		С дистанционным управлением				
<input checked="" type="checkbox"/>		40, Коричневый, 6, натуральная кожа				
<input checked="" type="checkbox"/>		Без управления				
<input type="checkbox"/>		Стандартный комплект				

Кроме того, в данном окне можно [распечатать этикетки для всех выбранных товарных позиций](#).



Магазин 15, Склад 15

Не нашли что искали?



Задать вопрос в техническую поддержку

# Выгрузка справочника серий на устройство в Mobile SMARTS

Последние изменения: 2024-03-26

Для выгрузки серий флаг проставлен по умолчанию. По необходимости выполняется отбор по нужным параметрам с помощью кнопки «Настроить».

←

→

Клеверенс: Настройка обмена справочников

Сохранить и закрыть

Сохранить

Сохранить в файл...

Восстановить из файла...

☐

Выгружать номенклатуру документа при выгрузке документа

Разбить номенклатуру для выгрузки по: 

0

 позиций (0 - не разбивать) 

?

☐

Установить поиск по наименованию и артикулу 

?

☐

Использовать шаблоны весового товара

☒

Выбрать все

☐

Снять все

☐

Добавить

☐

Удалить

☐

Выгрузить выбранные

☐

Очистить выбранные

Можно выгружать все серии не отбирая и не заполняя список (1), а можно настроить отбор серий для выгрузки (2) по заданным параметрам. По кнопке «Заполнить таблицу» (3) происходит заполнение таблицы с выборочной выгрузкой в соответствии с установленным отбором. Выбор серий происходит путем проставления флагов на нужных позициях (4). Выгружаем выбранные серии, нажав кнопку «Выгрузить отмеченные строки на ТСД» (5).

←

→

Клеверенс: Настройка и выгрузка справочника Серии на ТСД

Сохранить и закрыть

Выгрузить справочник на ТСД1

Очистить справочник Серии

Сбросить настройки

Параметры 2

Параметр	Значение
Серии с остатками	Нет

Отбор справочника (позволяет ограничить список выгрузки)

Добавить новый элемент

Сгруппировать условия

Удалить

↑

↓

Представление	
<input type="checkbox"/>	Срок годности серии
<input type="checkbox"/>	Наименование серии
<input type="checkbox"/>	Ссылка - Номенклатура
<input type="checkbox"/>	Серийный номер

Просмотр позиций и выборочная выгрузка

Всего строк: 334

Выгрузить отмеченные строки на ТСД5

Заполнить таблицу3

Печать этикетки

Настройка печати

Выгружать 4

Дата	Дополнительно	Наименование серии	Код	Номер	ШтрихКод
<input checked="" type="checkbox"/>		214235-34134124		214235-34134124	
<input type="checkbox"/>		0010		0010	
<input checked="" type="checkbox"/>		193409790556		193409790556	
<input checked="" type="checkbox"/>	20.12.2016 0:0...	до 20.12.16			

Кроме того, в данном окне можно [распечатать этикетки для всех выбранных товарных позиций](#).



Магазин 15, Склад 15

Не нашли что искали?



Задать вопрос в техническую поддержку



# Выгрузка справочника складов на устройство в Mobile SMARTS

Последние изменения: 2024-03-26

Для выгрузки складов флаг проставлен по умолчанию. По необходимости выполняется отбор по нужным параметрам с помощью кнопки «Настроить».

←

→

Клеверенс: Настройка обмена справочников

Сохранить и закрыть

Сохранить

Сохранить в файл...

Восстановить из файла...

☐

Выгружать номенклатуру документа при выгрузке документа

Разбить номенклатуру для выгрузки по:  позиций (0 - не разбивать) 

?

☐

Установить поиск по наименованию и артикулу 

?

☐

Использовать шаблоны весового товара

Выбрать все

Снять все

Добавить

Удалить

Выгрузить выбранные

Очистить выбранные

Выгружать	Наименование	Выгрузка	Предпросмотр ...	Очистка справо...	Способ выгрузки	Имя макет...	Произвольн...	Настройка	Очищать
<input checked="" type="checkbox"/>	Номенклатура	Выгрузка...	Предпросмотр ...	Очистка справо...	По умолчанию	Номенклатура		Настроить	<input type="checkbox"/>
<input checked="" type="checkbox"/>	Характеристики номенклат...	Выгрузка...	Предпросмотр ...	Очистка справо...	По умолчанию	Характеристи...		Настроить	<input type="checkbox"/>
<input checked="" type="checkbox"/>	Контрагенты	Выгрузка...	Предпросмотр ...	Очистка справо...	По умолчанию	Контрагенты		Настроить	<input type="checkbox"/>
<input checked="" type="checkbox"/>	Склады (места хранения)	Выгрузка...	Предпросмотр ...	Очистка справо...	По умолчанию	Склады		Настроить	<input type="checkbox"/>
<input checked="" type="checkbox"/>	Остатки номенклатуры на ...	Выгрузка...	Предпросмотр ...	Очистка справо...	По умолчанию	Остатки		Настроить	<input type="checkbox"/>
<input type="checkbox"/>	Цены номенклатуры	Выгрузка...	Предпросмотр ...	Очистка справо...	По умолчанию	Цены		Настроить	<input type="checkbox"/>
<input checked="" type="checkbox"/>	Серии номенклатуры	Выгрузка...	Предпросмотр ...	Очистка справо...	По умолчанию	Серии		Настроить	<input type="checkbox"/>
<input checked="" type="checkbox"/>	Ячейки	Выгрузка...	Предпросмотр ...	Очистка справо...	По умолчанию	Ячейки		Настроить	<input type="checkbox"/>
<input type="checkbox"/>	Дополнительные реквизиты	Выгрузка...	Предпросмотр ...	Очистка справо...	По умолчанию	ДопРеквизиты		Настроить	<input type="checkbox"/>
<input checked="" type="checkbox"/>	Транспортные упаковки	Выгрузка...	Предпросмотр ...	Очистка справо...	По умолчанию	Транспортны...		Настроить	<input type="checkbox"/>

При выборе склада остатков, когда в запросе выгрузки номенклатуры есть условие «ГДЕ Склад = &СкладОстатков», то выгружаются остатки и цены по этому складу.

Можно выгружать все склады не отбирая и не заполняя список (1), а можно настроить отбор складов для выгрузки (2) по заданным параметрам. По кнопке «Заполнить таблицу» (3) происходит заполнение таблицы с выборочной выгрузкой в соответствии с установленным отбором. После проставления флагов на нужных позициях (4), выгружаем выбранные склады, нажав кнопку «Выгрузить отмеченные строки на ТСД» (5).



Клеверенс: Настройка и выгрузка справочника Склады на ТСД

Сохранить и закрыть

Выгрузить справочник на ТСД1

Очистить справочник Склады

Сбросить настройки

Параметры2

Параметр	Значение
----------	----------

Отбор справочника (позволяет ограничить список выгрузки)

Добавить новый элемент

Сгруппировать условия

Удалить

↑

↓

Представление		
⊖ Отбор		
<input type="checkbox"/>	Ссылка - Склад	Равно
<input type="checkbox"/>	Ссылка - Группа склада	Равно
<input type="checkbox"/>	Код склада	Содержит
<input type="checkbox"/>	Наименование	Содержит
<input type="checkbox"/>	Это группа	Равно
		Нет

Просмотр позиций и выборочная выгрузка

Всего строк: 29

✓

📄

Выгрузить отмеченные строки на ТСД5

📄 Заполнить таблицу3

🖨 Печать этикетки

⚙ Настройка печати

Выгрузить	Адресный	Код	Наименование	Отображение...	Отображени...	ПолноеОтображе...	РодительскаяПапка	ШК
<input checked="" type="checkbox"/>	Нет		Таможенные терминалы					
<input type="checkbox"/>	Нет		Домодедовская таможня					
<input checked="" type="checkbox"/>	Нет		Внуковская таможня					
<input checked="" type="checkbox"/>	Нет		Магазин кресел-колясок					

Кроме того, в данном окне можно распечатать этикетки для всех выбранных товарных позиций.

Магазин 15, Склад 15

Не нашли что искали?

Задать вопрос в техническую поддержку



# Выгрузка справочника контрагентов на устройство в Mobile SMARTS

Последние изменения: 2024-03-26

Выгрузка контрагентов обычно используется при работе с алкогольной продукцией.

Для выгрузки контрагентов флаг проставлен по умолчанию. По необходимости выполняется отбор по нужным параметрам с помощью кнопки «Настроить».

←

→

Клеверенс: Настройка обмена справочников

Сохранить и закрыть

Сохранить

Сохранить в файл...

Восстановить из файла...

☐ Выгружать номенклатуру документа при выгрузке документа

Разбить номенклатуру для выгрузки по:  позиций (0 - не разбивать) 

?

☐ Установить поиск по наименованию и артикулу 

?

☐ Использовать шаблоны весового товара

Выбрать все

Снять все

Добавить

Удалить

Выгрузить выбранные

Очистить выбранные

	Выгружать	Наименование	Выгрузка	Предпросмотр ...	Очистка справо...	Способ выгрузки	Имя макет...	Произвольн...	Настройка	Очищать
<div><div></div><div></div></div>	<input checked="" type="checkbox"/>	Номенклатура	<a href="#">Выгрузка...</a>	<a href="#">Предпросмотр...</a>	<a href="#">Очистка справо...</a>	По умолчанию	Номенклатура		<a href="#">Настроить</a>	<input type="checkbox"/>
<div><div></div><div></div></div>	<input checked="" type="checkbox"/>	Характеристики номенклат...	<a href="#">Выгрузка...</a>	<a href="#">Предпросмотр...</a>	<a href="#">Очистка справо...</a>	По умолчанию	Характеристи...		<a href="#">Настроить</a>	<input type="checkbox"/>
<div><div></div><div></div></div>	<input checked="" type="checkbox"/>	Контрагенты	<a href="#">Выгрузка...</a>	<a href="#">Предпросмотр...</a>	<a href="#">Очистка справо...</a>	По умолчанию	Контрагенты		<a href="#">Настроить</a>	<input type="checkbox"/>
<div><div></div><div></div></div>	<input checked="" type="checkbox"/>	Склады (места хранения)	<a href="#">Выгрузка...</a>	<a href="#">Предпросмотр...</a>	<a href="#">Очистка справо...</a>	По умолчанию	Склады		<a href="#">Настроить</a>	<input type="checkbox"/>
<div><div></div><div></div></div>	<input checked="" type="checkbox"/>	Остатки номенклатуры на ...	<a href="#">Выгрузка...</a>	<a href="#">Предпросмотр...</a>	<a href="#">Очистка справо...</a>	По умолчанию	Остатки		<a href="#">Настроить</a>	<input type="checkbox"/>
<div><div></div><div></div></div>	<input type="checkbox"/>	Цены номенклатуры	<a href="#">Выгрузка...</a>	<a href="#">Предпросмотр...</a>	<a href="#">Очистка справо...</a>	По умолчанию	Цены		<a href="#">Настроить</a>	<input type="checkbox"/>
<div><div></div><div></div></div>	<input checked="" type="checkbox"/>	Серии номенклатуры	<a href="#">Выгрузка...</a>	<a href="#">Предпросмотр...</a>	<a href="#">Очистка справо...</a>	По умолчанию	Серии		<a href="#">Настроить</a>	<input type="checkbox"/>
<div><div></div><div></div></div>	<input checked="" type="checkbox"/>	Ячейки	<a href="#">Выгрузка...</a>	<a href="#">Предпросмотр...</a>	<a href="#">Очистка справо...</a>	По умолчанию	Ячейки		<a href="#">Настроить</a>	<input type="checkbox"/>
<div><div></div><div></div></div>	<input type="checkbox"/>	Дополнительные реквизиты	<a href="#">Выгрузка...</a>	<a href="#">Предпросмотр...</a>	<a href="#">Очистка справо...</a>	По умолчанию	ДопРеквизиты		<a href="#">Настроить</a>	<input type="checkbox"/>
<div><div></div><div></div></div>	<input checked="" type="checkbox"/>	Транспортные упаковки	<a href="#">Выгрузка...</a>	<a href="#">Предпросмотр...</a>	<a href="#">Очистка справо...</a>	По умолчанию	Транспортны...		<a href="#">Настроить</a>	<input type="checkbox"/>

Можно выгружать всех контрагентов, не отбирая и не заполняя список (1), а можно настроить отбор складов для выгрузки (2) по заданным параметрам. По кнопке «Заполнить таблицу» (3) происходит заполнение таблицы с выборочной выгрузкой в соответствии с установленным отбором. После проставления флагов на нужных позициях (4), выгружаем выбранных контрагентов, нажав кнопку «Выгрузить отмеченные строки на ТСД» (5).

← →

Клеверенс: Настройка и выгрузка справочника Контрагенты на ТСД

Сохранить и закрыть

Выгрузить справочник на ТСД 1

Очистить справочник Контрагенты

Сбросить настройки

Параметры 2

Параметр	Значение
----------	----------

Отбор справочника (позволяет ограничить список выгрузки)

Добавить новый элемент

Сгруппировать условия

Удалить

↑ ↓

Представление		
⊖ Отбор		
<input type="checkbox"/>	Ссылка - Контрагент	Равно
<input type="checkbox"/>	Ид родителя GUID	Равно
<input type="checkbox"/>	ИНН контрагента	Содержит
<input type="checkbox"/>	Наименование контрагента	Содержит

Просмотр позиций и выборочная выгрузка

Всего строк: 380

✓

📄

Выгрузить отмеченные строки на ТСД 5

Заполнить таблицу 3

🖨️ Печать этикетки

⚙️ Настройка печати

Выгрузить 4

ИНН	Код	Наименование	Отображение...	Отображени...	ПолноеОтображ...	Родительс...	ШЖ
7707083893		Электробыт					
6732005618		Икар					
550108153953		Севастьянов Олег Петрович					
6319134320		Омега -Центр					

Кроме того, в данном окне можно распечатать этикетки для всех выбранных товарных позиций.

📍 Магазин 15, Склад 15

Не нашли что искали?

?

Задать вопрос в техническую поддержку

# Выгрузка справочников цен и остатков на устройство в Mobile SMARTS

Последние изменения: 2024-03-26

Для выгрузки остатков флаг проставлен по умолчанию, а для цен необходимо проставить самостоятельно. Отбор по нужным параметрам выполняется с помощью кнопки «Настроить».

←

→

Клеверенс: Настройка обмена справочников

Сохранить и закрыть

Сохранить

Сохранить в файл...

Восстановить из файла...

☐ Выгружать номенклатуру документа при выгрузке документа

Разбить номенклатуру для выгрузки по:  позиций (0 - не разбивать) 

?

☐ Установить поиск по наименованию и артикулу 

?

☐ Использовать шаблоны весового товара

✓

Выбрать все

⬅

Снять все

+

Добавить

⊗

Удалить

🔄

Выгрузить выбранные

✖

Очистить выбранные

	Выгружать	Наименование	Выгрузка	Предпросмотр ...	Очистка справо...	Способ выгрузки	Имя макет...	Произвольн...	Настройка	Очищать
<div>📄</div>	<input checked="" type="checkbox"/>	Номенклатура	<a href="#">Выгрузка...</a>	<a href="#">Предпросмотр ...</a>	<a href="#">Очистка справо...</a>	По умолчанию	Номенклатура		<a href="#">Настроить</a>	<input type="checkbox"/>
<div>📄</div>	<input checked="" type="checkbox"/>	Характеристики номенклат...	<a href="#">Выгрузка...</a>	<a href="#">Предпросмотр ...</a>	<a href="#">Очистка справо...</a>	По умолчанию	Характеристи...		<a href="#">Настроить</a>	<input type="checkbox"/>
<div>📄</div>	<input checked="" type="checkbox"/>	Контрагенты	<a href="#">Выгрузка...</a>	<a href="#">Предпросмотр ...</a>	<a href="#">Очистка справо...</a>	По умолчанию	Контрагенты		<a href="#">Настроить</a>	<input type="checkbox"/>
<div>📄</div>	<input checked="" type="checkbox"/>	Склады (места хранения)	<a href="#">Выгрузка...</a>	<a href="#">Предпросмотр ...</a>	<a href="#">Очистка справо...</a>	По умолчанию	Склады		<a href="#">Настроить</a>	<input type="checkbox"/>
<div>📄</div>	<input checked="" type="checkbox"/>	Остатки номенклатуры на ...	<a href="#">Выгрузка...</a>	<a href="#">Предпросмотр ...</a>	<a href="#">Очистка справо...</a>	По умолчанию	Остатки		<a href="#">Настроить</a>	<input type="checkbox"/>
<div>📄</div>	<input type="checkbox"/>	Цены номенклатуры	<a href="#">Выгрузка...</a>	<a href="#">Предпросмотр ...</a>	<a href="#">Очистка справо...</a>	По умолчанию	Цены		<a href="#">Настроить</a>	<input type="checkbox"/>
<div>📄</div>	<input checked="" type="checkbox"/>	Серии номенклатуры	<a href="#">Выгрузка...</a>	<a href="#">Предпросмотр ...</a>	<a href="#">Очистка справо...</a>	По умолчанию	Серии		<a href="#">Настроить</a>	<input type="checkbox"/>
<div>📄</div>	<input checked="" type="checkbox"/>	Ячейки	<a href="#">Выгрузка...</a>	<a href="#">Предпросмотр ...</a>	<a href="#">Очистка справо...</a>	По умолчанию	Ячейки		<a href="#">Настроить</a>	<input type="checkbox"/>
<div>📄</div>	<input type="checkbox"/>	Дополнительные реквизиты	<a href="#">Выгрузка...</a>	<a href="#">Предпросмотр ...</a>	<a href="#">Очистка справо...</a>	По умолчанию	ДопРеквизиты		<a href="#">Настроить</a>	<input type="checkbox"/>
<div>📄</div>	<input checked="" type="checkbox"/>	Транспортные упаковки	<a href="#">Выгрузка...</a>	<a href="#">Предпросмотр ...</a>	<a href="#">Очистка справо...</a>	По умолчанию	Транспортны...		<a href="#">Настроить</a>	<input type="checkbox"/>

Можно выгружать все цены и остатки, не отбирая и не заполняя список (1), а можно настроить отбор для выгрузки (2) по заданным параметрам. По кнопке «Заполнить таблицу» (3) происходит заполнение таблицы с выборочной выгрузкой в соответствии с установленным отбором. После проставления флагов на нужных позициях (4), выгружаем выбранные данные, нажав кнопку «Выгрузить отмеченные строки на ТСД» (5).

← →

Клеверенс: Настройка и выгрузка справочника Цены на ТСД

Сохранить и закрыть

Выгрузить справочник на ТСД **1**

Очистить справочник Цены

Сбросить настройки

Параметры **2**

Параметр	Значение
<input checked="" type="checkbox"/> Основная цена	

Отбор справочника (позволяет ограничить список выгрузки)

Добавить новый элемент

Сгруппировать условия

Удалить

↑ ↓

Представление		
⊖ Отбор		
<input type="checkbox"/>	Ид товара GUID	Равно
<input type="checkbox"/>	Ссылка - упаковка	Равно
<input type="checkbox"/>	Ид характеристики GUID	Равно
<input type="checkbox"/>	Тип цен	Равно

Просмотр позиций и выборочная выгрузка

Всего строк: 5 896

Выгрузить отмеченные строки на ТСД **5**

Заполнить таблицу **3**

Печать этикетки

Настройка печати

Выгрузить <b>4</b>	Валюта	Вид цены	Осн. цена	Цена	ИдТовара	Упаковка	ИдХарактеристики
<input checked="" type="checkbox"/>	RUB	Оптовая (для магазинов)		2,38	f93e112a-c83a-11e2-8...	bd72d926-55bc-11...	
<input type="checkbox"/>	RUB	Розничная		3	f93e112a-c83a-11e2-8...	bd72d926-55bc-11...	
<input checked="" type="checkbox"/>	RUB	Оптовая		2,5	f93e112a-c83a-11e2-8...	bd72d926-55bc-11...	
<input checked="" type="checkbox"/>	RUB	Дилерская		2,3	f93e112a-c83a-11e2-8...	bd72d926-55bc-11...	
<input type="checkbox"/>	RUB	Дистрибьюторская		2,2	f93e112a-c83a-11e2-8...	bd72d926-55bc-11...	

Выгруженные позиции остатков и цен загружаются в соответствующие таблицы на ТСД.

## Остатки

На **ТСД** все остатки позиции номенклатуры отображаются по складам. На экране отображается на каком складе, какое количество товара осталось и сколько позиций находится в резерве.

Инфо о товаре

Водка "Талка"

Арт.: EAN13: 4620006994781

Весовой: Нет

Цена: 0.00 руб.

Наличие: 0 бут

Алкоголь

Остатки

Цены

Назад

esc - назад

Остатки

Водка "Талка"

	Кол-во	Резерв
Главный склад	216	73
---0,375 л	144	72
---Подарочная упаковка	72	1
Торговый зал	48	0
---0,375 л	32	0
---Подарочная упаковка	16	0

оператор

## Цены

На **ТСД** все цены позиции номенклатуры отображаются по характеристикам номенклатуры. На экране отображаются виды цен для каждой характеристики номенклатуры отдельно.

**Инфо о товаре**  
Водка "Талка"

Арт.:  
EAN13: 4620006994781  
Весовой: Нет


Цена: 0.00 руб.  
Наличие: 0 бут

**Алкоголь**

Остатки

Цены


Назад



esc - назад

**Цены**  
Водка "Талка"

0,375 л	
---Розничная	112 руб
---Оптовая	105 руб
<b>Подарочная упаковка</b>	
---Розничная	136 руб
---Оптовая	122 руб

оператор 

Кроме того, в данном окне можно **распечатать этикетки для всех выбранных товарных позиций**.

 Магазин 15, Склад 15

Не нашли что искали?



Задать вопрос в техническую поддержку

# Добавление новых справочников для выгрузки на ТСД

Последние изменения: 2024-03-26

К стандартному списку справочников, выгружаемых на ТСД, можно добавлять **дополнительные таблицы Mobile SMARTS**. Для этого необходимо:

1. С помощью кнопки «Добавить» добавить новую строку в таблице справочников.

← → Клеверенс: Настройка обмена справочников

☒ Сохранить и закрыть
 ☐ Сохранить
 ☐ Сохранить в файл...
 ☐ Восстановить из файла...

☐ Выгружать номенклатуру документа при выгрузке документа

Разбить номенклатуру для выгрузки по:  позиций (0 - не разбивать)

☐ Установить поиск по наименованию и артикулу

☐ Использовать шаблоны весового товара

☒ Выбрать все
 ☐ Снять все

2. Выбрать из списка таблицу, которую вы хотите выгружать на ТСД (например, «МаркиСОшибками»). Данный список формируется из тех таблиц, которые есть в Mobile SMARTS (в т.ч. те, которые были добавлены пользователем), за исключением некоторых (например, «Узлы» и «БизнесПроцессы»).

Выгружать	Наименование	Выгрузка	Предпросмотр и ...	Очистка справоч...	Способ выгру...	Имя макета ИО	Пр...	Настройка	Очищать
<input checked="" type="checkbox"/>	Номенклатура	Выгрузка...	Предпросмотр и ...	Очистка справоч...	По умолчанию	Номенклатура		Настроить	<input type="checkbox"/>
<input checked="" type="checkbox"/>	Характеристики но...	Выгрузка...	Предпросмотр и ...	Очистка справоч...	По умолчанию	Характеристики		Настроить	<input type="checkbox"/>
<input checked="" type="checkbox"/>	Контрагенты	Выгрузка...	Предпросмотр и ...	Очистка справоч...	По умолчанию	Контрагенты		Настроить	<input type="checkbox"/>
<input checked="" type="checkbox"/>	Склады (места хра...	Выгрузка...	Предпросмотр и ...	Очистка справоч...	По умолчанию	Склады		Настроить	<input type="checkbox"/>
<input checked="" type="checkbox"/>	Остатки номенклату...	Выгрузка...	Предпросмотр и ...	Очистка справоч...	По умолчанию	Остатки		Настроить	<input type="checkbox"/>
<input type="checkbox"/>	Цены номенклатуры	Выгрузка...	Предпросмотр и ...	Очистка справоч...	По умолчанию	Цены		Настроить	<input type="checkbox"/>
<input checked="" type="checkbox"/>	Серии номенклатуры	Выгрузка...	Предпросмотр и ...	Очистка справоч...	По умолчанию	Серии		Настроить	<input type="checkbox"/>
<input checked="" type="checkbox"/>	Ячейки	Выгрузка...	Предпросмотр и ...	Очистка справоч...	По умолчанию	Ячейки		Настроить	<input type="checkbox"/>
<input type="checkbox"/>	Дополнительные ре...	Выгрузка...	Предпросмотр и ...	Очистка справоч...	По умолчанию	ДопРеквизиты		Настроить	<input type="checkbox"/>
<input checked="" type="checkbox"/>	Транспортные упак...	Выгрузка...	Предпросмотр и ...	Очистка справоч...	По умолчанию	ТранспортныеУп.		Настроить	<input type="checkbox"/>
<input type="checkbox"/>	<input type="text" value=""/>	Выгрузка...	Предпросмотр и ...	Очистка справоч...	Свой макет С...			Настроить	<input type="checkbox"/>
	ФормыА								
	МаркиСОшибками								
	Резерв								

3. Настроить способ выгрузки данной таблицы. Для пользовательских таблиц на выбор доступны два способа (для типовых используется еще один способ «По умолчанию»):

- использование своего макета СКД интеграционной обработки.

При выборе данного варианта потребуется указать в соответствующем поле имя макета **интеграционной обработки**, который вы создали ранее и добавили в обработку.



Выгружать	Наименование	Выгрузка	Предпросмотр и ...	Очистка справоч...	Способ выгрузки	Имя макета ИО	Прои...	Настро...	Очищать
<input checked="" type="checkbox"/>	Номенклатура	Выгрузка...	Предпросмотр и ...	Очистка справоч...	По умолчанию	Номенклатура		Настро...	<input type="checkbox"/>
<input checked="" type="checkbox"/>	Характеристики но...	Выгрузка...	Предпросмотр и ...	Очистка справоч...	По умолчанию	Характеристики		Настро...	<input type="checkbox"/>
<input checked="" type="checkbox"/>	Контрагенты	Выгрузка...	Предпросмотр и ...	Очистка справоч...	По умолчанию	Контрагенты		Настро...	<input type="checkbox"/>
<input checked="" type="checkbox"/>	Склады (места хра...	Выгрузка...	Предпросмотр и ...	Очистка справоч...	По умолчанию	Склады		Настро...	<input type="checkbox"/>
<input checked="" type="checkbox"/>	Остатки номенклату...	Выгрузка...	Предпросмотр и ...	Очистка справоч...	По умолчанию	Остатки		Настро...	<input type="checkbox"/>
<input type="checkbox"/>	Цены номенклатуры	Выгрузка...	Предпросмотр и ...	Очистка справоч...	По умолчанию	Цены		Настро...	<input type="checkbox"/>
<input checked="" type="checkbox"/>	Серии номенклатуры	Выгрузка...	Предпросмотр и ...	Очистка справоч...	По умолчанию	Серии		Настро...	<input type="checkbox"/>
<input checked="" type="checkbox"/>	Ячейки	Выгрузка...	Предпросмотр и ...	Очистка справоч...	По умолчанию	Ячейки		Настро...	<input type="checkbox"/>
<input type="checkbox"/>	Дополнительные ре...	Выгрузка...	Предпросмотр и ...	Очистка справоч...	По умолчанию	ДопРеквизиты		Настро...	<input type="checkbox"/>
<input checked="" type="checkbox"/>	Транспортные упак...	Выгрузка...	Предпросмотр и ...	Очистка справоч...	По умолчанию	ТранспортныеУпак...		Настро...	<input type="checkbox"/>
<input type="checkbox"/>	МаркиСОшибками	Выгрузка...	Предпросмотр и ...	Очистка справоч...	Свой макет СКД из ИО	Номенклатура		Настро...	<input type="checkbox"/>

### о произвольный запрос.

В таком случае требуется создать произвольный запрос на выгрузку данных указанной таблицы. Для этого нажмите на кнопку «Запрос» в колонке «Произвольный запрос», после чего откроется окно с полями данной таблицы Mobile SMARTS.

#### Клеверенс: Настройка выгрузки полей справочника

Сохранить и закрыть
Закрыть

Источник (документ/справочник 1С): **Запрос**
Текст запроса: [Редактировать текст запроса](#) [Параметры запроса](#)

Приемник (документ/справочник Mobile SMARTS): **МаркиСОшибками**

Добавить
Изменить
Удалить
Настройки по умолчанию
Удалить все настройки

Тип приемника	Имя приёмника	Тип источника	Имя/Значение ист...	Выгружать как
<input checked="" type="checkbox"/>	Фиксированный реквизит Mobile SMARTS	Отсканированн...	Реквизит 1С	Как есть (простой тип)
<input checked="" type="checkbox"/>	Фиксированный реквизит Mobile SMARTS	Восстановленн...	Реквизит 1С	Как есть (простой тип)
<input checked="" type="checkbox"/>	Фиксированный реквизит Mobile SMARTS	ДатаСкана	Реквизит 1С	Как есть (простой тип)
<input checked="" type="checkbox"/>	Фиксированный реквизит Mobile SMARTS	КодОшибки	Реквизит 1С	Как есть (простой тип)
<input checked="" type="checkbox"/>	Фиксированный реквизит Mobile SMARTS	ТекстОшибки	Реквизит 1С	Как есть (простой тип)

Значения для заполнения указанных полей необходимо получить с помощью запроса, для ввода которого нажмите кнопку «Редактировать текст запроса». Далее в открывшемся окне введите текст запроса или воспользуйтесь конструктором запроса, затем нажмите кнопку «Сохранить и закрыть».

#### Клеверенс: Редактирование текста запроса

Сохранить и закрыть
Конструктор запроса...
Закрыть

ВЫБРАТЬ ПЕРВЫЕ 10

ШтрихкодыУпаковокТоваров.ЗначениеШтрихкода КАК ОтсканированныйКМ,  
 "" КАК ВосстановленныйКМ,  
 "123" КАК КодОшибки,  
 ШтрихкодыУпаковокТоваров.ДатаУпаковки КАК ДатаСкана,  
 "Ошибка" КАК ТекстОшибки


ИЗ

Справочник.ШтрихкодыУпаковокТоваров КАК ШтрихкодыУпаковокТоваров

«Конструктор запроса...» можно использовать также для проверки корректности написанного запроса, если вы редактировали его текст вручную. Если запрос написан корректно, конструктор запроса откроется без ошибок, в противном случае будет выдано сообщение об ошибке, например:



## Клеверенс: Редактирование текста запроса

 Сохранить и закрыть Конструктор запроса... Закрыть

## ВЫБРАТЬ

- 1 КАК Поле1
- 2 КАК Поле2



{{3, 2}}: Синтаксическая ошибка "2"  
 <<?>>2 КАК Поле2

ОК

Подробнее...

Дополнительно в тексте запроса можно использовать параметры:

## Клеверенс: Редактирование текста запроса

 Сохранить и закрыть Конструктор запроса... Закрыть

## ВЫБРАТЬ ПЕРВЫЕ 10

ШтрихкодыУпаковокТоваров.ЗначениеШтрихкода КАК ОтсканированныйКМ,  
 "" КАК ВосстановленныйКМ,  
 "123" КАК КодОшибки,  
 ШтрихкодыУпаковокТоваров.ДатаУпаковки КАК ДатаСкана,  
 "Ошибка" КАК ТекстОшибки

## ИЗ

Справочник.ШтрихкодыУпаковокТоваров КАК ШтрихкодыУпаковокТоваров

## ГДЕ

ШтрихкодыУпаковокТоваров.ДатаУпаковки >= &ДатаУпаковки

Значения параметров должны быть заданы в структуре параметров запроса:

Текст запроса: [Редактировать текст запроса](#)[Параметры запроса](#)

## Введите код для получения параметров запроса

//Все параметры запроса, кроме ссылки на выгружаемый документ,  
 //должны быть включены в структуру ПараметрыЗапроса.  
 //Ключ элемента структуры должен соответствовать имени параметра запроса.  
 //Доступна ссылка на выгружаемый документ: ДокументДляВыгрузки.

!ПараметрыЗапроса = Новый Структура;  
 ПараметрыЗапроса.Вставить("ДатаУпаковки", Дата(2020,8,1));

ОК

Отмена

Если запрос написан корректно, после нажатия на кнопку «Сохранить и закрыть» все поля из списка полей выборки станут доступны для выбора в качестве источника:

## Клеверенс: Настройка выгрузки полей справочника

**Сохранить и закрыть** **Закрыть**

Источник (документ/справочник 1С): **Запрос** Текст запроса: [Редактировать текст запроса](#) [Параметры запроса](#)

Приёмник (документ/справочник Mobile SMARTS): **МаркиСОшибками**

**Добавить** **Изменить** **Удалить** **Настройки по умолчанию** **Удалить все настройки**

Тип приемника	Имя приёмника	Тип источника	Имя/Значение источника	Выгружать как	Ком
<input checked="" type="checkbox"/> Фиксированный реквизит Mobile SMARTS	ОтсканированныйКМ	Реквизит 1С	ОтсканированныйКМ	Как есть (простой тип)	
<input checked="" type="checkbox"/> Фиксированный реквизит Mobile SMARTS	ВосстановленныйКМ	Реквизит 1С	ОтсканированныйКМ	ой тип)	
<input checked="" type="checkbox"/> Фиксированный реквизит Mobile SMARTS	ДатаСкана	Реквизит 1С	ВосстановленныйКМ	ой тип)	
<input checked="" type="checkbox"/> Фиксированный реквизит Mobile SMARTS	КодОшибки	Реквизит 1С	КодОшибки	ой тип)	
<input checked="" type="checkbox"/> Фиксированный реквизит Mobile SMARTS	ТекстОшибки	Реквизит 1С	ДатаСкана	ой тип)	
			ТекстОшибки		

## 4. Далее нажмите кнопку «Сохранить и закрыть».

**Клеверенс: Настройка обмена справочников**

**Сохранить и закрыть** Сохранить Сохранить в файл... Восстановить из файла...

☐ Выгружать номенклатуру документа при выгрузке документа

Разбить номенклатуру для выгрузки по:  позиций (0 - не разбивать) ?

☐ Установить поиск по наименованию и артикулу ?

☐ Использовать шаблоны весового товара

☒ Выбрать все ☐ Снять все

Выгружать	Наименование	Выгрузка	Предпросмотр и ...	Очистка справоч...	Способ выгрузки	Имя маке...	Произвольный запрос
<input checked="" type="checkbox"/>	Номенклатура	Выгрузка...	Предпросмотр и ...	Очистка справоч...	По умолчанию	Номенклату...	
<input checked="" type="checkbox"/>	Характеристики но...	Выгрузка...	Предпросмотр и ...	Очистка справоч...	По умолчанию	Характерис...	
<input checked="" type="checkbox"/>	Контрагенты	Выгрузка...	Предпросмотр и ...	Очистка справоч...	По умолчанию	Контрагенты	
<input checked="" type="checkbox"/>	Склады (места хра...	Выгрузка...	Предпросмотр и ...	Очистка справоч...	По умолчанию	Склады	
<input checked="" type="checkbox"/>	Остатки номенклату...	Выгрузка...	Предпросмотр и ...	Очистка справоч...	По умолчанию	Остатки	
<input type="checkbox"/>	Цены номенклатуры	Выгрузка...	Предпросмотр и ...	Очистка справоч...	По умолчанию	Цены	
<input checked="" type="checkbox"/>	Серии номенклатуры	Выгрузка...	Предпросмотр и ...	Очистка справоч...	По умолчанию	Серии	
<input checked="" type="checkbox"/>	Ячейки	Выгрузка...	Предпросмотр и ...	Очистка справоч...	По умолчанию	Ячейки	
<input type="checkbox"/>	Дополнительные ре...	Выгрузка...	Предпросмотр и ...	Очистка справоч...	По умолчанию	ДопРеквизи...	
<input checked="" type="checkbox"/>	Транспортные упак...	Выгрузка...	Предпросмотр и ...	Очистка справоч...	По умолчанию	Транспортн...	
<input type="checkbox"/>	МаркиСОшибками	Выгрузка...	Предпросмотр и ...	Очистка справоч...	Произвольный запрос		Запрос

Теперь добавленная таблица наряду с типовыми доступна для выгрузки на ТСД. При работе в **офлайн-режиме** вы можете проставить флаг для данной таблицы и выгружать ее по кнопке «Выгрузить справочники», при работе в **режиме онлайн** — получать ее на ТСД с помощью **онлайн-запросов**.

**Клеверенс: Склад 15, Омни**

Торговый объект:

**Выгрузить справочники**

Открыть окно обмена справочников и печати

Открыть окно обмена документами

Показать настройки

[Информация по работе с обработкой](#)

Не нашли что искали?



Задать вопрос в техническую поддержку

# Умная частичная «довыгрузка» номенклатуры

Последние изменения: 2024-03-26

База товаров, скачанная на мобильное устройство, со временем теряет свою актуальность. Это происходит из-за изменения цен, остатков, добавления новой номенклатуры и т.п. Чтобы поддерживать базу товаров в актуальном состоянии, нужно периодически скачивать её повторно.

Умная выгрузка позволяет ускорить процесс обновления справочника номенклатуры на **ТСД** в несколько раз!

Как это работает:

1. Оператор указывает базу товаров для обработки.
2. Программа автоматически находит все изменения, произошедшие со времени последней выгрузки.
3. На **мобильное устройство** отправляется не вся база товаров, а только найденные изменения.

В отличие от обычной, умная выгрузка работает существенно быстрее (смотрите [тестирование умной выгрузки](#)). Это позволяет чаще обновлять базу товаров на **мобильном устройстве**, следовательно, повысить оперативность работы.

Когда можно частично выгружать справочник и как выполнить настройки [смотрите здесь](#).

Статьи по теме:

- [Настройка параметров частичной выгрузки справочника номенклатуры на ТСД;](#)
- [Тестирование умной выгрузки.](#)



Магазин 15, Склад 15

Не нашли что искали?



Задать вопрос в техническую поддержку