

# Перемещение между складами по выгруженному из товароучетной системы заданию

Последние изменения: 2024-03-26

Операция «Перемещение по складам» производится в соответствии со следующими бизнес-процессами:

- [Перемещение товаров \(Заказ на перемещение\)](#)
- [Перемещение товаров \(проверка документа на ТСД\)](#)

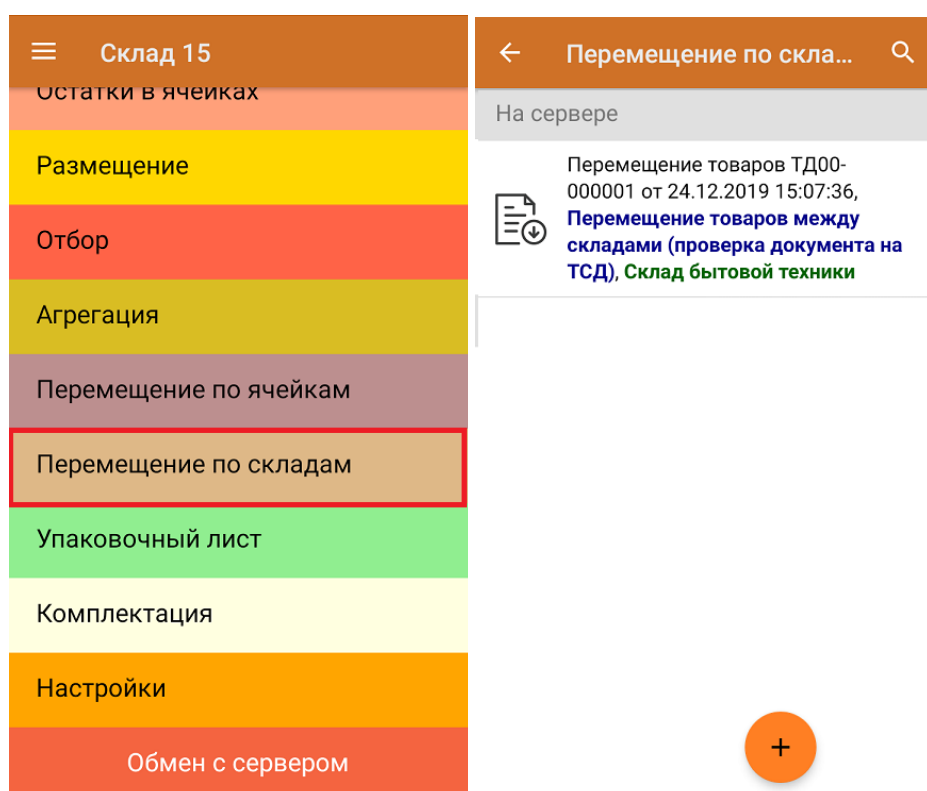
Перемещение товара между складами по факту происходит по следующему алгоритму:

1. На ТСД из товароучетной системы выгружается документ, в котором содержится информация о том, какие товары перемещаются между складами. В качестве такого документа может использоваться «Заказ на перемещение» или «Перемещение товаров».
2. Кладовщик начинает сканирование товара, который подлежит перемещению с одного склада на второй (наименования этих складов уже указаны в задании).
3. Результатом данной операции становится документ «Перемещение товаров».

Перед тем, как начать работу, необходимо выгрузить документ на ТСД. Как это делается в случае, если вы используете 1С, читайте в следующей [статье](#), а если Excel — в статье «[Интеграция «Магазина 15» через CSV и Excel](#)».

## Перемещение по складам

1. В главном меню «Склада 15» выберите пункт «Перемещение по складам» и откройте документ «Перемещение товаров».



2. Склады, между которыми происходит перемещение товаров, уже указаны в документе, и просмотреть или изменить их можно в главном меню операции.

←

Перемещение по складам

Перемещение товаров ТД00-000001 от 2...

Скан: План/Факт

Скан: Расхождения

Склад откуда **Центральный склад**

Склад куда **Склад бытовой техники**

Инфо

Выйти

Настройки

Склад откуда: **Центральный склад**  
Склад куда: **Склад бытовой техники**

3. Для перехода в режим сканирования нажмите кнопку «Скан». Фактическое отсканированное количество и указанное в документе должны сойтись.

←

Перемещение по...

Перемещение товаров ТД...

🔍

⋮

Сканируйте товар

📊

Товар, сошлось: 0 из 5	План	Факт
к-7778 Кофеварка BRAUN KF22R	5 шт (1 шт)	0
м-678 Миксер BINATONE HM 212,6 скор. 150вт	5 шт (1 шт)	0
м-545 Миксер SOLAC мод.545	2 шт (1 шт)	0
со-8888 Соковыжималка SOLAC Мод.541	5 шт (1 шт)	0
ч-980 Чайник BINATONE AEJ-1001, 2,2л	5 шт (1 шт)	0

←

Перемещение по...

Перемещение товаров ТД...

🔍

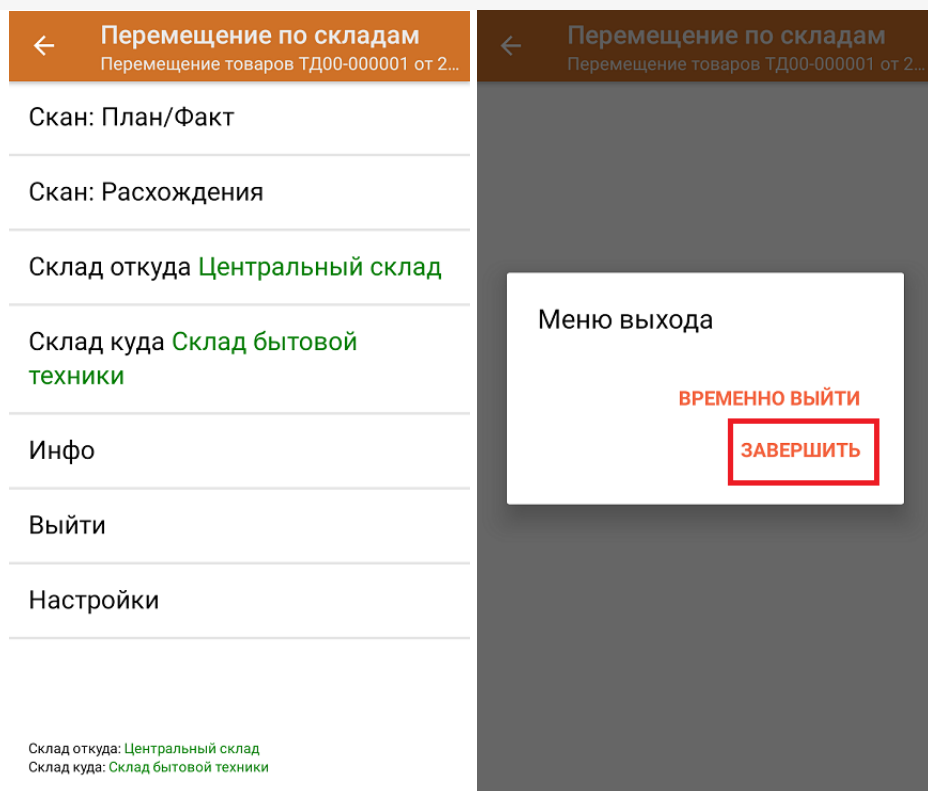
⋮

Сканируйте товар

📊

Товар, сошлось: 0 из 5	План	Факт
к-7778 Кофеварка BRAUN KF22R	5 шт (1 шт)	2
м-678 Миксер BINATONE HM 212,6 скор. 150вт	5 шт (1 шт)	0
м-545 Миксер SOLAC мод.545	2 шт (1 шт)	0
со-8888 Соковыжималка SOLAC Мод.541	5 шт (1 шт)	0
ч-980 Чайник BINATONE AEJ-1001, 2,2л	5 шт (1 шт)	OK

4. После окончания операции завершите документ. Это необходимо для того, чтобы можно было отправить его на сервер Mobile SMARTS (либо на ТСД в случае прямого обмена документами). Незавершенный документ отправить нельзя.



После отправки на сервер документ необходимо загрузить в товароучетную программу для дальнейшей работы. Как это делается в 1С, вы можете прочитать в статье [«Загрузка документов в 1С»](#), а как в Excel — [«Интеграция «Магазина 15» через CSV и Excel»](#). Для «Склада 15» данные операции аналогичны.

 Склад 15

Не нашли что искали?



Задать вопрос в техническую поддержку

# Перемещение между складами по факту

Последние изменения: 2024-03-26

Операция «Перемещение по складам» производится в соответствии со следующим бизнес-процессом:

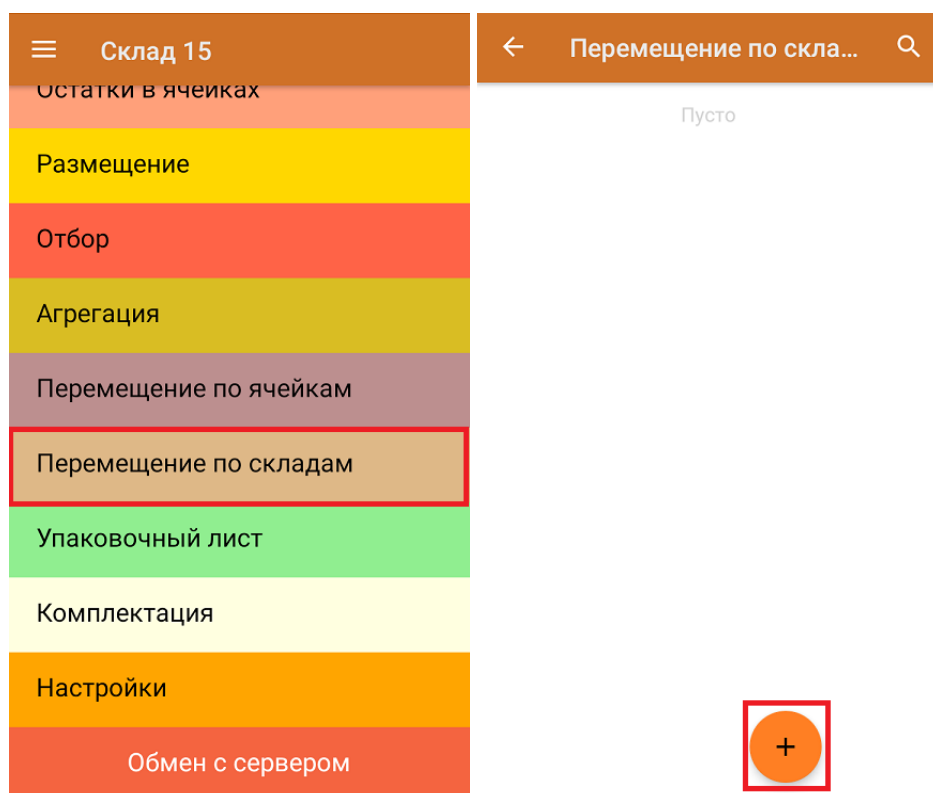
- [Перемещение товаров \(созданный на ТСД «Перемещение по складам»\)](#)

Перемещение между складами по факту происходит по следующему алгоритму:

1. На ТСД создается новый документ «Перемещение по складам». В этом документе кладовщик выбирает склад, с которого будет перемещаться товар, и склад, на который этот товар будет поступать.
2. После выбора складов начинается сканирование товара, подлежащего перемещению.
3. Результатом данной операции будет документ «Перемещение товаров».

## Перемещение по складам

1. В главном меню «Склада 15» выберите операцию «Перемещение по складам» и создайте новый документ с помощью кнопки «Добавить».



2. В главном меню операции необходимо выбрать «Склад откуда» и «Склад куда» (добавляются из справочника складов). Для перехода в режим сканирования нажмите кнопку «Скан».

← Перемещение по складам Перемещение по складам 12/05/23 03:4...	← Перемещение по складам Перемещение по складам 12/05/23 03:4...
Скан	Скан
Склад откуда <b>не выбран</b>	Склад откуда <b>Тестовый (без ордеров и ячеек)</b>
Склад куда <b>не выбран</b>	Склад куда <b>Магазин кресел-колясок</b>
Инфо	Инфо
Выйти	Выйти
Настройки	Настройки

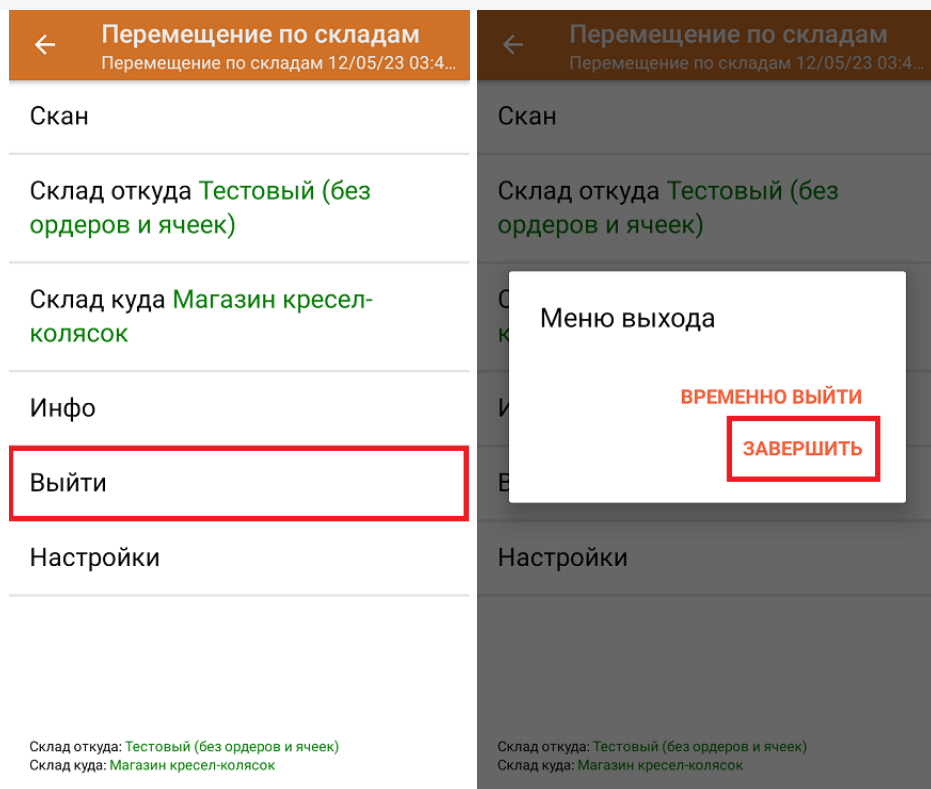
Склад откуда: Тестовый (без ордеров и ячеек)  
Склад куда: Магазин кресел-колясок

3. Весь отсканированный товар будет перемещен из одного склада на другой. Количество товара можно вводить вручную, а не сканировать каждый товар поштучно.

← Перемещение по skl... Перемещение по складам 12/0...	← Перемещение по... Перемещение по складам...								
<p>"2000001914014" - Холодильник "Bosch"</p> <p><b>6 (упак (1 шт))</b></p> <p>Было: 0 упак (1 шт)</p> <p><b>Будет: 1 упак (1 шт)</b></p> <p>Количество, упак (1 шт)</p> <p>⊖ 1 ⊕</p> <p>Далее</p>	<p>Сканируйте товар</p> <table> <tr> <th>Товар, всего: 3</th><th>Факт</th></tr> <tr> <td>т-123456 Телевизор "SHARP"</td><td>5 шт</td></tr> <tr> <td>Вентилятор напольный Арктика арт 1258-01</td><td>8 упак (1 шт)</td></tr> <tr> <td>Холодильник "Bosch"</td><td>6 упак (1 шт)</td></tr> </table>	Товар, всего: 3	Факт	т-123456 Телевизор "SHARP"	5 шт	Вентилятор напольный Арктика арт 1258-01	8 упак (1 шт)	Холодильник "Bosch"	6 упак (1 шт)
Товар, всего: 3	Факт								
т-123456 Телевизор "SHARP"	5 шт								
Вентилятор напольный Арктика арт 1258-01	8 упак (1 шт)								
Холодильник "Bosch"	6 упак (1 шт)								

ДЛЯ ВВОДА ПОШТУЧНО  
МОЖНО СКАНИРОВАТЬ ДАЛЬШЕ

4. После окончания операции завершите документ. Это необходимо для того, чтобы можно было отправить его на сервер Mobile SMARTS (либо на ТСД в случае прямого обмена документами). Незавершенный документ отправить нельзя.



После отправки документа на сервер необходимо снова загрузить его в товароучетную программу для дальнейшей работы. Как это делается в 1С, вы можете прочитать в статье [«Загрузка документов в 1С»](#), а как в Excel — [«Интеграция «Магазина 15» через CSV и Excel»](#). Для «Склада 15» данные операции аналогичны.

 Склад 15

Не нашли что искали?



Задать вопрос в техническую поддержку