

Помарочная отгрузка товара по факту в «Магазине 15 ПРОДУКТОВЫЙ»

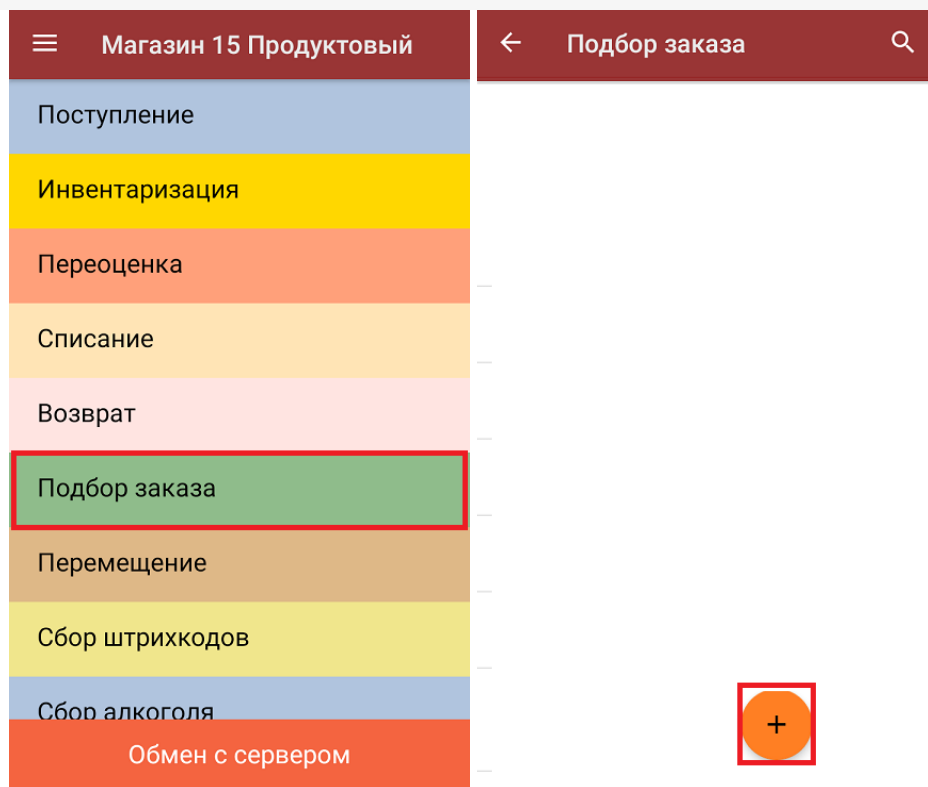
Последние изменения: 2024-03-26

Перед тем как начинать отгрузку товаров, необходимо убедиться, что в меню операции «Подбор заказа» включены соответствующие настройки. Можно отключать возможность сканирования некоторых товарных групп.

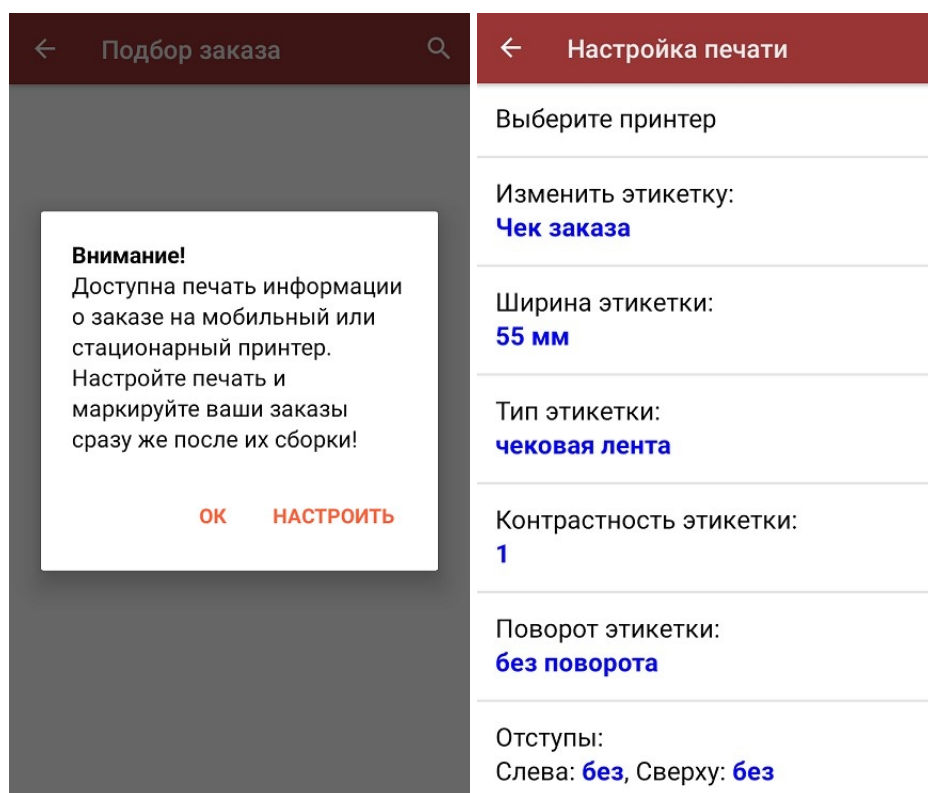
← Подбор заказа Подбор заказа 10.11.23 06:54:54	← Подбор заказа Подбор заказа 10.11.23 06:54:54
Настройка товаров	Табак Вкл
Заносить содержимое коробок Нет	Обувь Вкл
Маркировка	Одежда Вкл
Настройка работы КМ с ошибками	Меховой товар Вкл
Настройка работы КМ с критическими ошибками	Шины Вкл
Печать информации о заказе Вкл	Парфюм Вкл
Назад	Антисептики

Также здесь можно настроить работу с некорректными КМ. Подробно описано в статье [«Распознавание и обработка неверных кодов маркировки в процессе сканирования товара»](#).

1. В главном меню «Магазина 15 ПРОДУКТОВЫЙ» выберите операцию «Подбор заказа» и создайте новый документ с помощью кнопки «Добавить».



2. На экране появится уведомление о настройке печати заказа на принтер, из которого можно сразу перейти в окно настроек печати или пропустить.



3. В появившемся окне можно выбрать склад, с которого будет отгружаться товар, и контрагента. Также можно произвести **основные настройки операции «Подбор заказа»**. Для перехода в режим сканирования товара нажмите кнопку «Скан».

← Подбор заказа Подбор заказа 10.11.23 06:54:54	← Подбор заказа Подбор заказа 10.11.23 06:54:54
Скан	Скан
Склад: не выбран	Склад: Общий склад
Контрагент: не выбран	Контрагент: Алхимов А.А.
Инфо	Инфо
Выйти	Выйти
Настройки	Настройки
Настройки печати	Настройки печати
Печать информации о заказе Нет отсканированных товаров	Печать информации о заказе Нет отсканированных товаров

4. Начните сканирование кодов маркировки отгружаемых товаров, которые могут иметь следующий вид:



010444428273223921demo16885103991ffd092
 demoq/DwYncErNw2rK3BuoRSkuyH9TCIQx/ysMeqdQ==
 04444282732239demo168851039

Если вместо КМ товара вы отсканировали его ШК, на экране ТСД появится соответствующее сообщение.




Подбор заказа

Подбор заказа 24/08/22 07:02:06

"4650075195000" - ШН-12300321 Yokohama

Geolandar A/T G015

1 (шт), 4200,00 р.Сканируйте **марку**

5. После того, как КМ будет отсканирован, информация о товаре появится на экране. Чтобы развернуть подробный список отсканированных КМ, нажмите на наименование товара.

В один документ можно сканировать товар разных товарных групп!



Подбор заказа

Подбор заказа 03/05/23 0...



Сканируйте товар

04650075195017 - ШН-12300331

Toyo Proxes CF2

Цена: **5200,00 р.**

с S/N

2

шт

04650075195000 - ШН-12300321

Yokohama Geolandar A/T

G015

Цена: **4200,00 р.**

с S/N

3

шт



Подбор заказа

Подбор заказа 03/05/23 04:48:57

"04650075195000" - ШН-12300321 Yokohama

Geolandar A/T G015

(01)04650075195000(21)1&blRpV6eW5Jm

(01)04650075195000(21)XDBjOgw05DcF0

(01)04650075195000(21)4hE'rw&U5FE/T

Сумма: **23000 р.**[Распечатать ценник](#)

В правом нижнем углу экрана можно увидеть суммарную стоимость отобранного товара.

Все коды маркировки сохраняются в документ «Подбор заказа» в полном виде, в форматах HRI и Base64. Это сделано для того, чтобы те, кто работает с собственной интеграцией 1С и «Магазина 15», могли передавать КМ в чек ККМ для ФФД 1.2.



Задать вопрос в техническую поддержку

Помарочная отгрузка товара по выгруженному из товароучетной системы заданию в «Магазине 15 ПРОДУКТОВЫЙ»

Последние изменения: 2024-03-26

Данный вид отгрузки проводится по выгруженному на ТСД документу-заданию, в котором указан список отгружаемых товаров. В рамках «Магазина 15 ПРОДУКТОВЫЙ» в одном документе могут быть товары разных товарных групп.

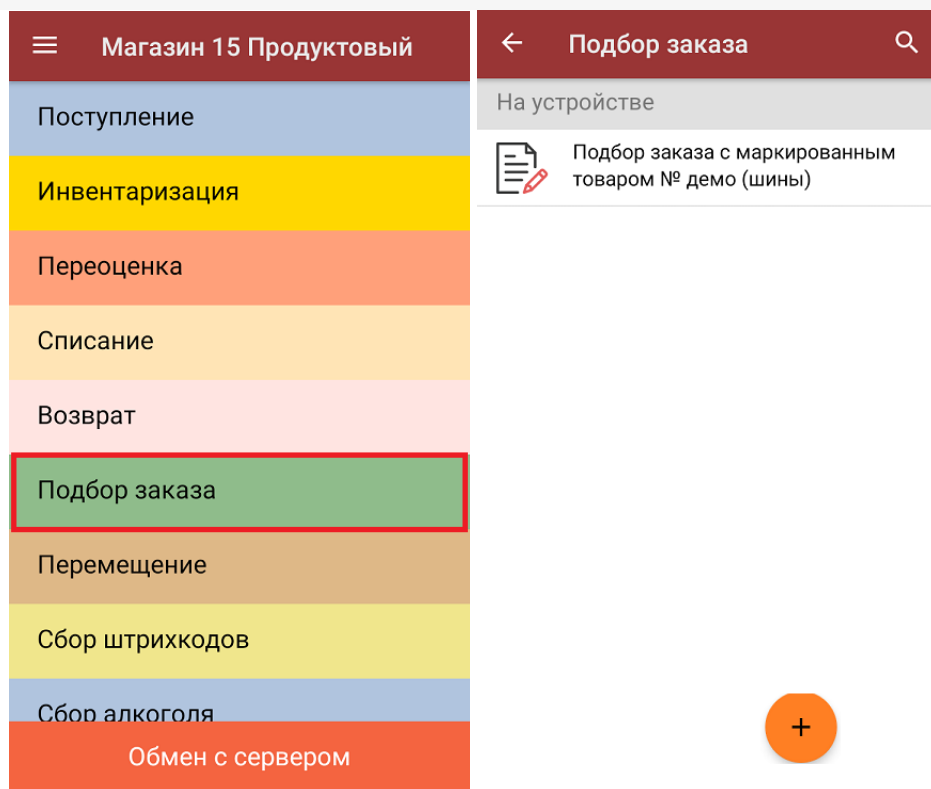
Задание на отгрузку предварительно выгружается из товароучетной программы на ТСД. Как это сделать в случае, если вы используете 1С, читайте в следующей [статье](#), а если Excel — в статье «[Интеграция «Магазина 15» через CSV и Excel](#)».

Перед тем как начинать отгрузку товаров, необходимо убедиться, что в меню операции «Подбор заказа» включены соответствующие настройки. Можно отключать возможность сканирования некоторых товарных групп.

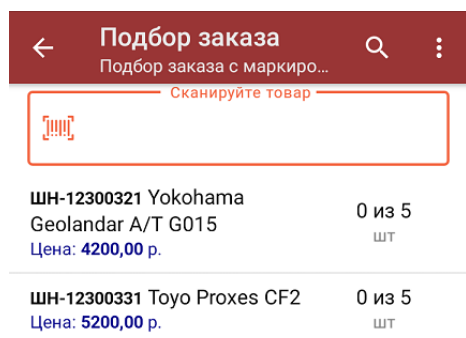
← Подбор заказа Подбор заказа с маркированным товар...	← Подбор заказа Подбор заказа с маркированным товар...
Настройка товаров	Табак Вкл
Место поиска план	Обувь Вкл
Заносить содержимое коробок Нет	Одежда Вкл
Маркировка	Меховой товар Вкл
Настройка работы КМ с ошибками	Шины Вкл
Настройка работы КМ с критическими ошибками	Парфюм Вкл
Печать информации о заказе Вкл	Антисептики

Также здесь можно настроить работу с некорректными КМ. Подробно описано в статье «[Распознавание и обработка неверных кодов маркировки в процессе сканирования товара](#)».

1. В главном меню «Магазина 15 ПРОДУКТОВЫЙ» откройте операцию «Подбор заказа» и выберите нужный вам документ.



2. В открывшемся окне появится список товаров, которые необходимо отгрузить. В левой части экрана отображается название товара, в правой — плановое/фактическое количество и единица измерения.



Сумма: 0 р.

3. Начните сканирование кодов маркировки отгружаемых товаров, которые могут иметь следующий вид:



010444428273223921demo16885103991ffd092
 demoq/OwYncErNw2rK3BuoRSkuyH9TCIQx/ysMeqdQ==
 04444282732239demo168851039

Если вместо КМ товара вы отсканировали его ШК, на экране ТСД появится соответствующее сообщение.




Подбор заказа

Подбор заказа с маркированным товар...

"4650075195000" - ШН-12300321 Yokohama
 Geolandar A/T G015

1 (шт), 4200,00 р.

Сканируйте **марку**



- По результатам сканирования будут отображаться его результаты. Зеленым цветом обозначается совпадение планового и фактического количества, красным — расхождения. Чтобы развернуть подробный список отсканированных КМ, нажмите на наименование товара.

←

Подбор заказа

Подбор заказа с маркиро...

🔍

⋮

📄

Сканируйте товар

ШН-12300321 Yokohama Geolandar A/T G015

Цена: 4200,00 р.

с S/N

OK

шт

ШН-12300331 Toyo Proxes CF2

Цена: 5200,00 р.

с S/N

1 из 5

шт

←

Подбор заказа

Подбор заказа с маркированным товар...

ШН-12300321 Yokohama Geolandar A/T G015

(01)04650075195000(21)8TdrEC71*&GM

(01)04650075195000(21)XDBjOgw05DcF0

(01)04650075195000(21)1&bIRpV6eW5Jm

(01)04650075195000(21)4hE'rw&U5FE/T

(01)04650075195000(21)c81L.lgo;(txE

Сумма: **30200** р.[Распечатать ценник](#)

В правом нижнем углу экрана можно увидеть суммарную стоимость отобранного товара.

Все коды маркировки сохраняются в документ «Подбор заказа» в полном виде, в форматах HRI и Base64. Это сделано для того, чтобы те, кто работает с собственной интеграцией 1С и «Магазина 15», могли передавать КМ в чек ККМ для ФФД 1.2.

К выполнению		Поля	Выполненные	Таблицы				
?	Продукт	Упаковка	Количество по пл...	Количество факт.	Δ	Откуда	Куда	SSCC
	+ Табак для кальяна Dark Side Core	бокс	2	1				(00)170...
	+ Табак для кальяна Adalya	пач	24	1				(00)170...
▶	Сигареты с фильтром LD Autograph Club...	упак	3	1				(00)170...
?	Поле	Значение						
	ИдХарактеристики							
	Маркировка	Табак						
	Цена	1100						
	ШК	04600439931119						
	Марка	(01)04600439931119(21)7777000(8005)097000						
	МаркаИСМП	(01)04600439931119(21)7777000(8005)097000						
	СН	7777000						
	Сканировано	True						
	ПолнаяМаркаBase64	MDEwNDYwMDQzOTkzMTEwOTIxNzc3NzAwMDA1MDk3MDAwHTkzYmxjMQ==						
	ПолнаяМаркаHRI	(01)04600439931119(21)7777000(8005)097000(93)blc1						
	GS1Марка	(01)04600439931119(21)7777000(8005)097000						
	ИдКоробки	(00)044447565537522001(21)321box1						
	Ссылка?							

При повторном сканировании КМ будет предложено удалить товар из документа.

5. В главном меню операции «Подбор заказа» можно указать склад, контрагента, проверить расхождение фактического и планового количества товара, а также [распечатать чек заказа](#).

← Подбор заказа Подбор заказа с маркированным товар...	← Подбор заказа Подбор заказа с маркированным товар...
Скан	Скан
Расхождения	Расхождения
Склад: не выбран	Склад: Общий склад
Контрагент: не выбран	Контрагент: Алхимов А.А.
Инфо	Инфо
Выйти	Выйти
Настройки	Настройки
Настройки печати	Настройки печати
Печать информации о заказе	Печать информации о заказе

6. После окончания операции завершите документ. Это необходимо для того, чтобы можно было отправить его на [сервер Mobile SMARTS](#) (либо на ТСД в случае прямого обмена документами). Незавершенный документ отправить нельзя.

← Подбор заказа Подбор заказа с маркированным товар...	← Подбор заказа Подбор заказа с маркированным товар...
Скан	Скан
Расхождения	Расхождения
Склад: Общий склад	Склад: Общий склад
Контрагент: Алхимов А.А.	Контрагент: Алхимов А.А.
Инфо	Инфо
Выйти	Выйти
Настройки	Настройки
Настройки печати	Настройки печати
Печать информации о заказе	Печать информации о заказе

Вы действительно хотите выйти?

ВРЕМЕННО ВЫЙТИ

ЗАВЕРШИТЬ

НАЗАД

После отправки на сервер документ необходимо загрузить в товароучетную программу для дальнейшей работы. Как это делается в 1С, Вы можете прочитать в статье [«Загрузка документов в 1С»](#), а как в Excel — в статье [«Интеграция «Магазина 15» через CSV и Excel»](#).



алкоголь, табак, обувь, шины, одежда, духи, вода, молоко, антисептики, БАДы

Не нашли что искали?



Задать вопрос в техническую поддержку

Отгрузка товаров по маркам и коробам по факту в «Магазине 15 ПРОДУКТОВЫЙ»

Последние изменения: 2024-03-26

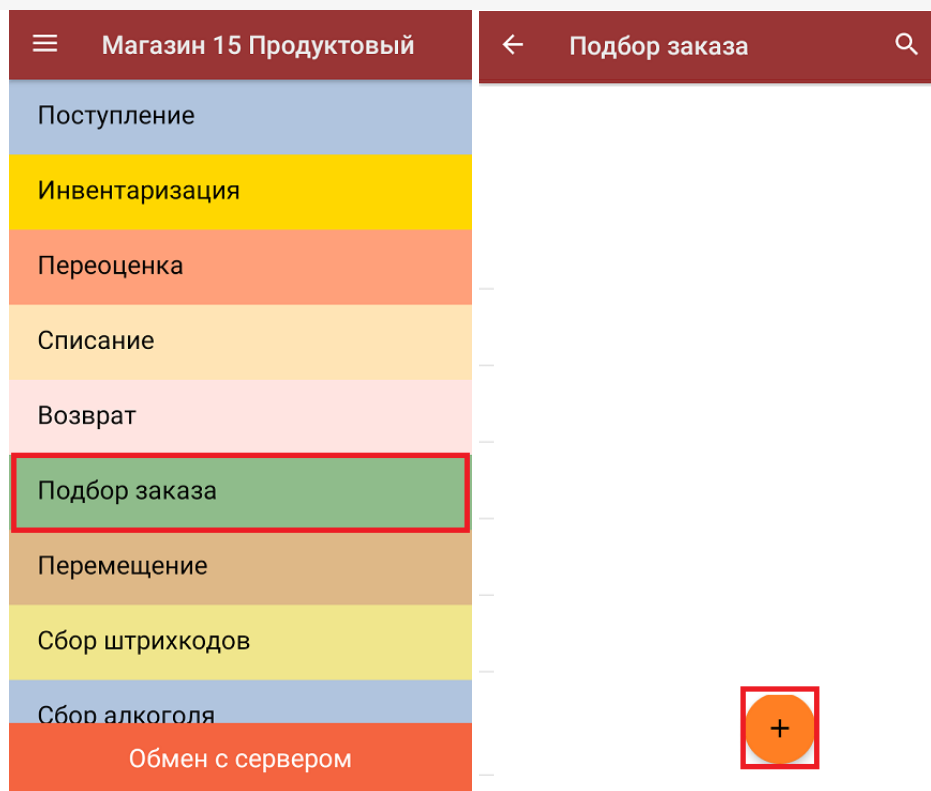
Перед тем как начинать отгрузку товара, необходимо убедиться, что в меню операции «Подбор заказа» включена соответствующая настройка работы с маркированным товаром. Можно отключать возможность отгрузки некоторых товарных групп.

← Подбор заказа Подбор заказа 10.11.23 06:54:54	← Подбор заказа Подбор заказа 10.11.23 06:54:54
Настройка товаров	Табак Вкл
Заносить содержимое коробок Да	Обувь Вкл
Маркировка	Одежда Вкл
Настройка работы КМ с ошибками	Меховой товар Вкл
Настройка работы КМ с критическими ошибками	Шины Вкл
Печать информации о заказе Вкл	Парфюм Вкл
Назад	Антисептики Вкл

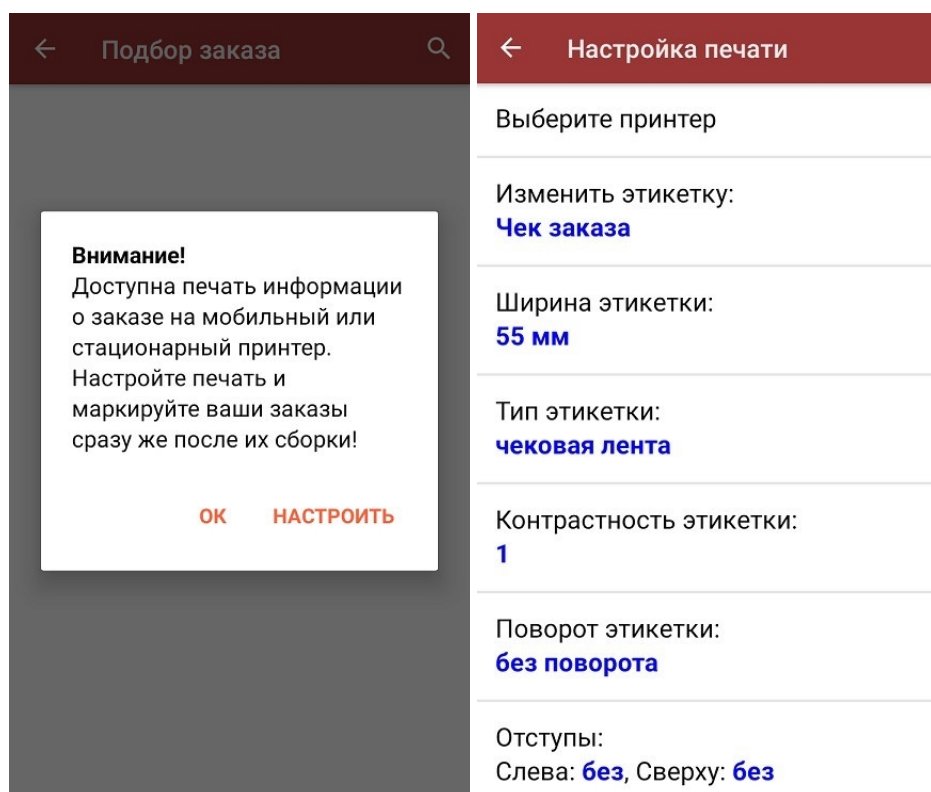
Для того чтобы отгружать товар в коробках, необходимо чтобы была включена настройка «Заносить содержимое коробок». Если она отключена, можно сканировать только КМ товара.

Также здесь можно настроить работу с некорректными КМ. Подробнее описано в статье [«Распознавание и обработка неверных кодов маркировки в процессе сканирования товара»](#).

1. В главном меню «Магазина 15 ПРОДУКТОВЫЙ» выберите операцию «Подбор заказа» и создайте новый документ с помощью кнопки «Добавить».



2. На экране может появиться уведомление о настройке печати заказа на принтер, из которого можно сразу перейти в окно настроек печати или пропустить.



3. В открывшемся окне можно выбрать склад, с которого будет отгружаться товар, и контрагента. Также можно произвести **основные настройки операции «Подбор заказа»**.

← Подбор заказа Подбор заказа 10.11.23 06:54:54	← Подбор заказа Подбор заказа 10.11.23 06:54:54
Скан	Скан
Склад: не выбран	Склад: Общий склад
Контрагент: не выбран	Контрагент: Алхимов А.А.
Инфо	Инфо
Выйти	Выйти
Настройки	Настройки
Настройки печати	Настройки печати
Печать информации о заказе Нет отсканированных товаров	Печать информации о заказе Нет отсканированных товаров

Для перехода в режим сканирования товара нажмите кнопку «Скан».

4. Далее возможно несколько вариантов работы:

В один документ можно сканировать товары разных товарных групп!

- сканировать код маркировки каждого товара, который имеет следующий вид:



010444428273223921demo16885103991ffd092
~~demoq/0wYncErNw2rK3BuoRSkuyH9TCIQx/vsMeqdQ==~~
 04444282732239demo168851039

Если вместо КМ товара вы отсканировали его ШК, на экране ТСД появится соответствующее сообщение.




Подбор заказа

Подбор заказа 24/08/22 07:02:06

"4650075195000" - ШН-12300321 Yokohama

Geolandar A/T G015

1 (шт), 4200,00 р.Сканируйте **марку**

При этом каждый отсканированный КМ будет записываться в документ.
Чтобы развернуть подробный список отсканированных КМ, нажмите
на наименование товара.



Подбор заказа

Подбор заказа 03/05/23 0...



Сканируйте товар

04650075195000 - ШН-12300321

Yokohama Geolandar A/T
G015Цена: **4200,00 р.**
с S/N**3**
шт

Подбор заказа

Подбор заказа 03/05/23 04:58:20

"04650075195000" - ШН-12300321 Yokohama
Geolandar A/T G015

(01)04650075195000(21)1&bIRpV6eW5Jm

(01)04650075195000(21)XDBjOgw05DcF0

(01)04650075195000(21)4hE'rw&U5FE/T

Сумма: **12600 р.**[Распечатать ценник](#)

Все коды маркировки сохраняются в документ «Подбор заказа» в полном виде, в форматах HRI и Base64. Это сделано для того, чтобы те, кто работает с собственной интеграцией 1С и «Магазина 15», могли передавать КМ в чек ККМ для ФФД 1.2.

К выполнению Поля Выполненные Таблицы							
Продукт	Упаковка	Количество по пл...	Количество факт.	Δ	Откуда	Куда	SSCC
Табак для кальяна Dark Side Core	бокс	2	1				(00)170...
Табак для кальяна Adalya	пач	24	1				(00)170...
Сигареты с фильтром LD Autograph Club...	упак	3	1				(00)170...
Поле	Значение						
ИдХарактеристики							
Маркировка	Табак						
Цена	1100						
ШК	04600439931119						
Марка	(01)04600439931119(21)7777000(8005)097000						
Марка/ИСП	(01)04600439931119(21)7777000(8005)097000						
СН	7777000						
Сканировано	True						
ПолнаяМаркаBase64	MDEwNDYwMDQzOTkzMTEwOTIwNzc3NzAwMDA1MDkzMDAwHTkzYmxjMQ==						
ПолнаяМаркаHRI	(01)04600439931119(21)7777000(8005)097000(93)blc1						
GS1Марка	(01)04600439931119(21)7777000(8005)097000						
ИдКоробки	(00)044447565537522001(21)321box1						
Сплажка?							

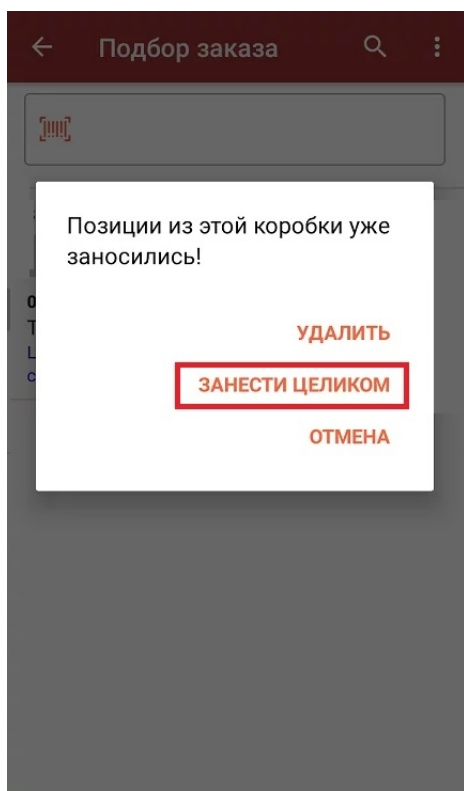
- Отсканировать несколько КМ, а затем ШК коробки, в которой они находятся.

Пример ШК коробки:



(00)011133355577799911(21)000box1

В таком случае вам будет предложено занести коробку в документ как полностью проверенную, имея только некоторую часть реально отсканированных КМ (при условии, что была включена настройка «Заносить содержимое коробок»).

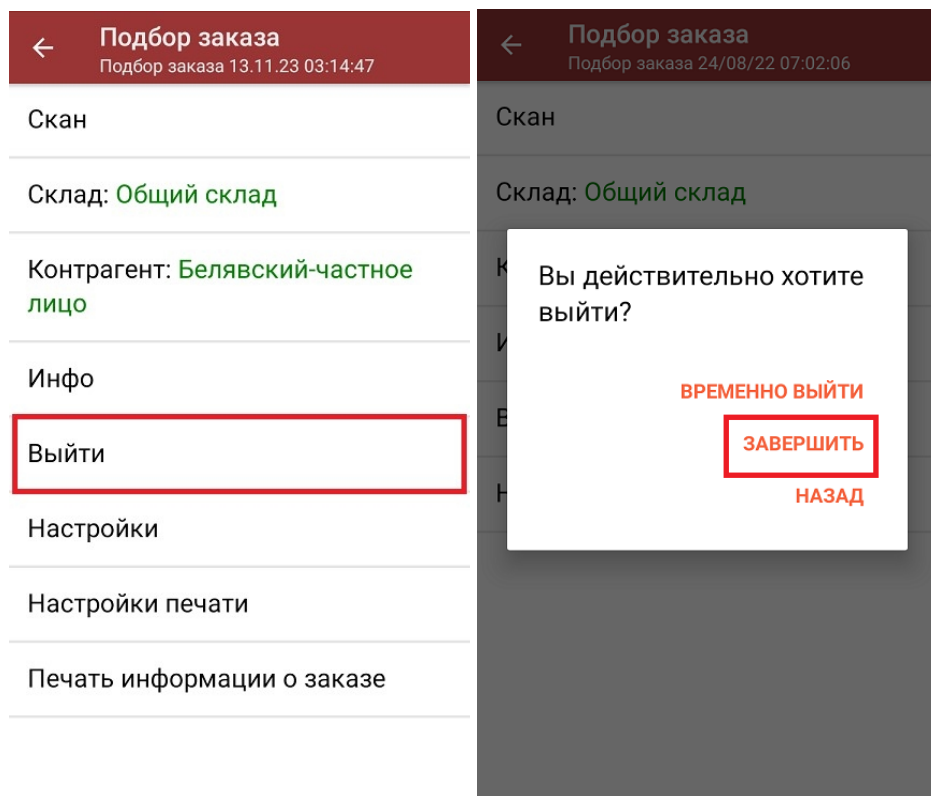


- Сканировать только ШК коробки. В таком случае коробка сразу заносится в документ как полностью проверенная (при условии, что была включена настройка «Заносить содержимое коробок»).

В правом нижнем углу экрана можно увидеть суммарную стоимость

отобранного товара.

5. После того как все товары в документе отсканированы, вы можете [распечатать чек заказа](#).
6. После окончания операции завершите документ. Это необходимо для того, чтобы можно было отправить его на [сервер Mobile SMARTS](#) (либо на ТСД в случае прямого обмена документами). Незавершенный документ отправить нельзя.



После отправки на сервер документ необходимо загрузить в товароучетную программу для дальнейшей работы. Как это делается в 1С, Вы можете прочитать в статье [«Загрузка документов в 1С»](#), а как в Excel — в статье [«Интеграция «Магазина 15» через CSV и Excel»](#).

 алкоголь, табак, обувь, шины, одежда, духи, вода, молоко, антисептики, БАДы

Не нашли что искали?



Задать вопрос в техническую поддержку

Отгрузка товаров по маркам и коробам по выгруженному из товароучетной системы заданию в «Магазине 15 ПРОДУКТОВЫЙ»

Последние изменения: 2024-03-26

Данный вид отгрузки проводится по выгруженному на ТСД документу-заданию, в котором указана принадлежность товара коробкам (коробка выгружена в поле ИдКоробки). В рамках «Магазина 15 ПРОДУКТОВЫЙ» в одном документе могут быть товары разных товарных групп.

Задание на приемку предварительно выгружается из товароучетной программы на ТСД. Как это сделать в случае, если вы используете 1С, читайте в следующей [статье](#), а если Excel — в статье «[Интеграция «Магазина 15» через CSV и Excel](#)».

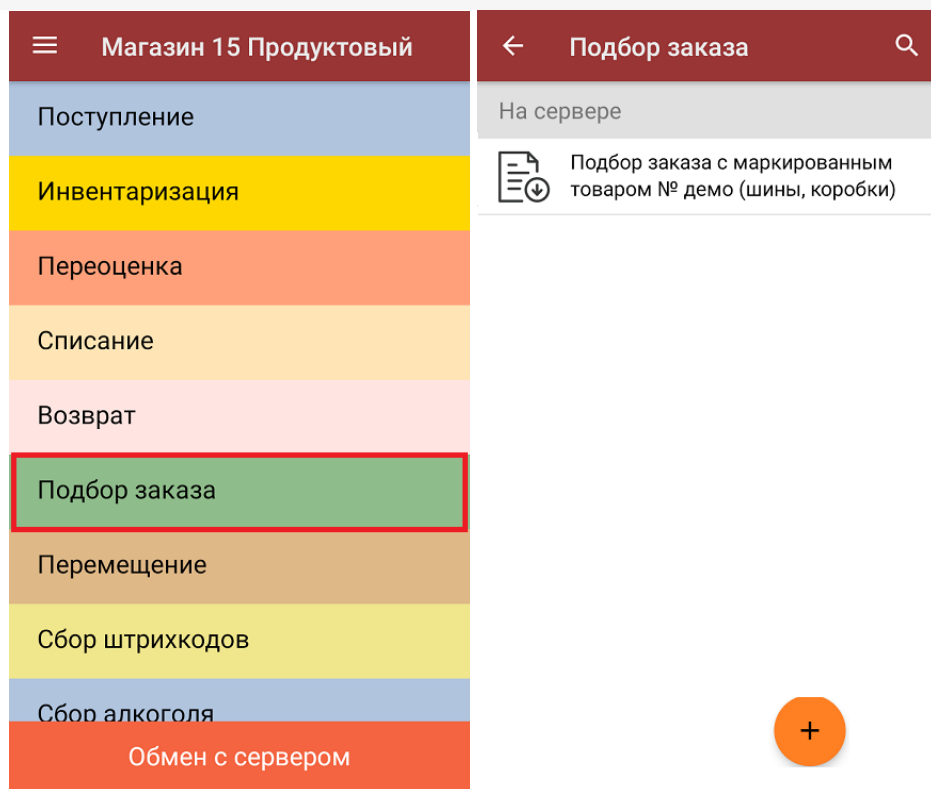
Перед тем как начинать отгрузку товара, необходимо убедиться, что в меню операции «Подбор заказа» включена соответствующая настройка работы с маркированным товаром.

← Подбор заказа Подбор заказа с маркированным товар...	← Подбор заказа Подбор заказа с маркированным товар...
Настройка товаров	Табак Вкл
Место поиска план	Обувь Вкл
Заносить содержимое коробок Да	Одежда Вкл
Маркировка	Меховой товар Вкл
Настройка работы КМ с ошибками	Шины Вкл
Настройка работы КМ с критическими ошибками	Парфюм Вкл
Печать информации о заказе Вкл	Антисептики Вкл

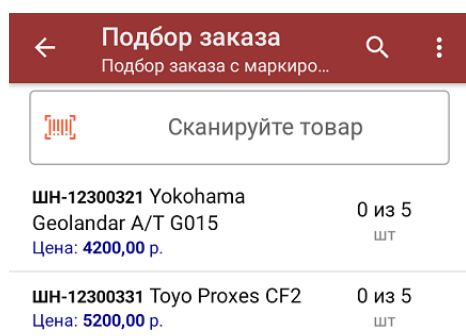
Для того чтобы отгружать товар в коробках, необходимо чтобы была включена настройка «Заносить содержимое коробок». Если она отключена, можно сканировать только КМ товара.

Также здесь можно настроить работу с некорректными КМ. Подробнее описано в статье «[Распознавание и обработка неверных кодов маркировки в процессе сканирования товара](#)».

1. В главном меню «Магазина 15 ПРОДУКТОВЫЙ» выберите операцию «Подбор заказа» и откройте нужный вам документ.



2. В открывшемся окне появится список товаров, которые необходимо отгрузить со склада. В левой части экрана отображается название товара, в правой — плановое/ фактическое количество и единица измерения.



Сумма: 0 р.

3. Далее возможно несколько вариантов работы:

В один документ можно сканировать товары разных товарных групп!

- сканировать код маркировки каждого товара, который может иметь следующий вид:



010444428273223921demo16885103991ffd092
demo/0wYncErNw2rK3BuoRSkuyH9TCIQx/ysMeqdQ==
04444282732239demo168851039

Если вместо КМ товара вы отсканировали его ШК, на экране ТСД
появится соответствующее сообщение.




Подбор заказа

Подбор заказа с маркированным товар...

"4650075195000" - ШН-12300321 Yokohama
Geolandar A/T G015

1 (шт), 4200,00 р.

Сканируйте **марку**



При этом каждый отсканированный КМ будет записываться в документ.
Чтобы развернуть подробный список отсканированных КМ, нажмите
на наименование товара.

←

Подбор заказа

Подбор заказа с маркиро...

🔍

⋮

📷

Сканируйте товар

ШН-12300331 Toyo Proxes CF2

0 из 5

Цена: 5200,00 р.

шт

ШН-12300321 Yokohama Geolandar A/T G015

OK

Цена: 4200,00 р.

шт

c S/N

←

Подбор заказа

Подбор заказа с маркированным товар...

ШН-12300321 Yokohama Geolandar A/T G015

(01)04650075195000(21)4hE'rw&U5FE/T

(01)04650075195000(21)XDBJOgw05DcF0

(01)04650075195000(21)1&blRpV6eW5Jm

(01)04650075195000(21),8TdrEC71*&GM

(01)04650075195000(21)c81L.lgo;(txE

Сумма: 21000 р.

Распечатать ценник

Все коды маркировки сохраняются в документ «Подбор заказа» в полном виде, в форматах HRI и Base64. Это сделано для того, чтобы те, кто работает с собственной интеграцией 1С и «Магазина 15», могли передавать КМ в чек ККМ для ФФД 1.2.

К выполнению	Поля	Выполненные	Таблицы
🔍	Продукт	Упаковка	Количество по пл...
+	Табак для кальяна Dark Side Core	бокс	2
+	Табак для кальяна Adalya	пач	24
+	Сигареты с фильтром LD Autograph Club...	упак	3
🔍	Поле	Значение	
	ИдХарактеристики		
	Маркировка	Табак	
	Цена	1100	
	ШК	04600439931119	
	Марка	(01)04600439931119(21)7777000(8005)097000	
	Марка/ИСП	(01)04600439931119(21)7777000(8005)097000	
	СН	7777000	
	Сканировано	True	
	ПолнаяМаркаBase64	MDEwNDYwMDQzOTkzMTEwOTIwNzc3NzAwMB04MDA1MDkzMDAwHTkzYmxjMQ==	
	ПолнаяМаркаHRI	(01)04600439931119(21)7777000(8005)097000(93)blc1	
	GS1Марка	(01)04600439931119(21)7777000(8005)097000	
	ИдКоробки	(00)044447565537522001(21)321box1	
	Ссылка?		

- Отсканировать ШК коробки. В таком случае коробка будет сразу заносится в документ как полностью проверенная (при условии, что была включена настройка «Заносить содержимое коробок»).

Пример ШК коробки:



(00)011133355577799911(21)000box1

←

Подбор заказа

Подбор заказа с маркиро...

🔍

⋮

📷

Сканируйте товар

ШН-12300331 Toyo Proxes CF2

Цена: 5200,00 р.

OK

шт

ШН-12300321 Yokohama Geolandar A/T G015

Цена: 4200,00 р.

с S/N

OK

шт

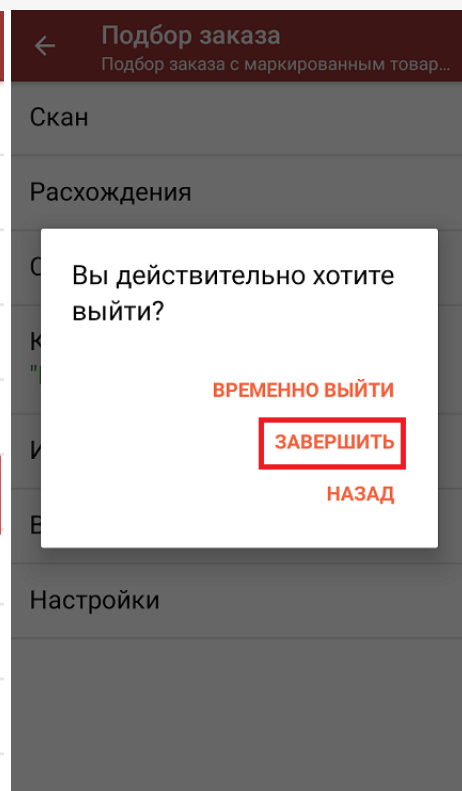
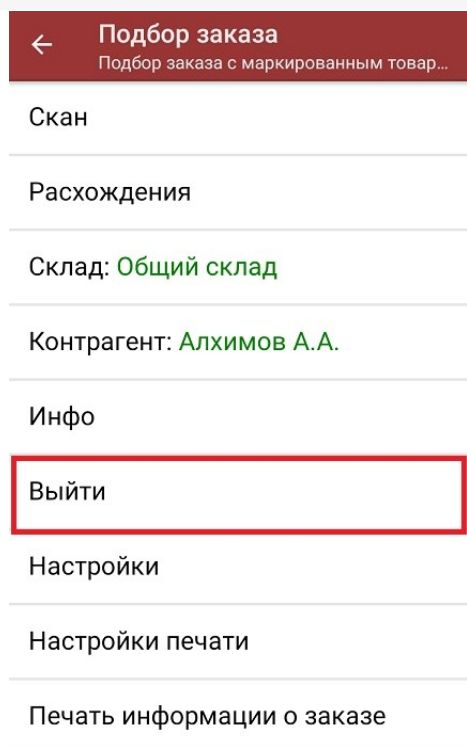
Сумма: **47000** р.

В правом нижнем углу экрана можно увидеть суммарную стоимость отобранного товара.

4. В главном меню операции «Подбор заказа» можно указать склад, контрагента, проверить расхождение фактического и планового количества товара, а также [распечатать чек заказа](#).

← Подбор заказа Подбор заказа с маркированным товар...	← Подбор заказа Подбор заказа с маркированным товар...
Скан	Скан
Расхождения	Расхождения
Склад: не выбран	Склад: Общий склад
Контрагент: не выбран	Контрагент: Алхимов А.А.
Инфо	Инфо
Выйти	Выйти
Настройки	Настройки
Настройки печати	Настройки печати
Печать информации о заказе	Печать информации о заказе

5. После окончания операции завершите документ. Это необходимо для того, чтобы можно было отправить его на [сервер Mobile SMARTS](#) (либо на ТСД в случае прямого обмена документами). Незавершенный документ отправить нельзя.



После отправки на сервер документ необходимо загрузить в товароучетную программу для дальнейшей работы. Как это делается в 1С, Вы можете прочитать в статье [«Загрузка документов в 1С»](#), а как в Excel — в статье [«Интеграция «Магазина 15» через CSV и Excel»](#)

 алкоголь, табак, обувь, шины, одежда, духи, вода, молоко, антисептики, БАДы

Не нашли что искали?



Задать вопрос в техническую поддержку