

Помарочная отгрузка товара по факту в «Магазине 15 с МДЛП»

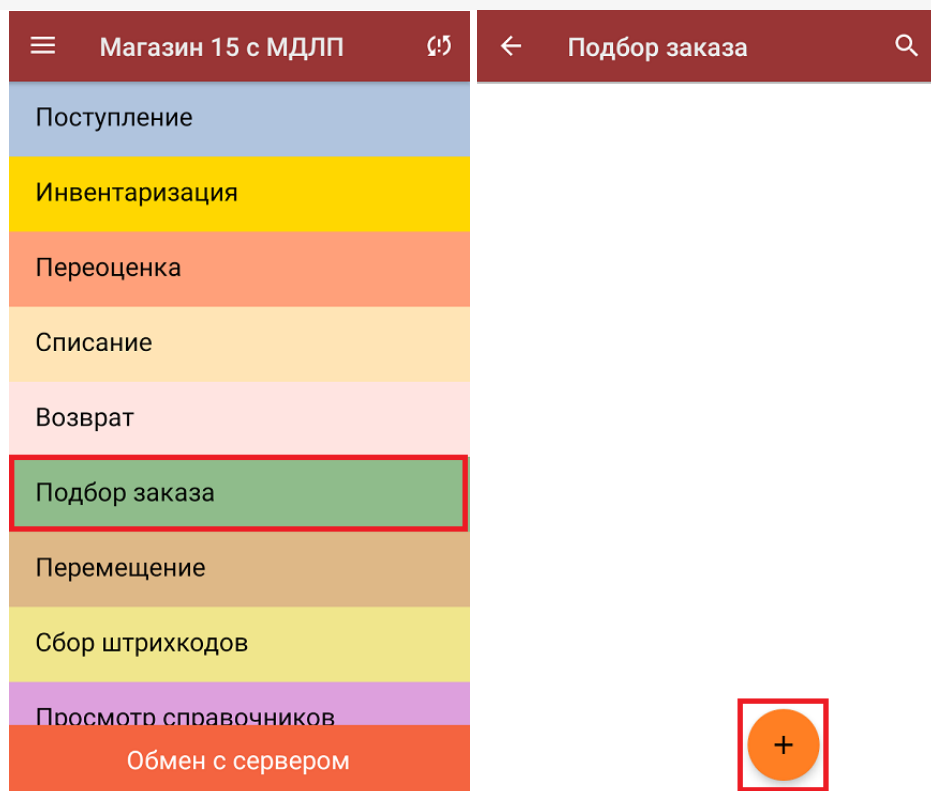
Последние изменения: 2024-03-26

Перед тем как начинать отгрузку товара, необходимо убедиться, что в меню операции «Подбор заказа» включена соответствующая настройка работы с маркированным товаром.

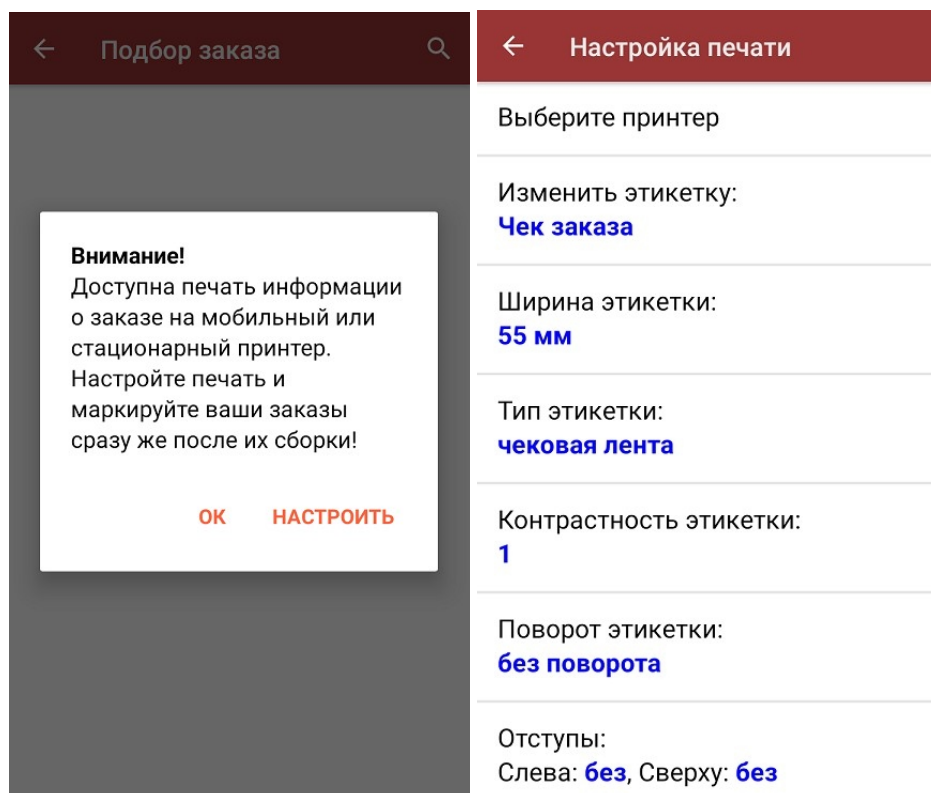
← Подбор заказа Подбор заказа 10.11.23 03:51:19	← Подбор заказа Подбор заказа 10.11.23 03:51:19
Настройка товаров	Лекарства Вкл
Маркировка	Вода Вкл
Заносить содержимое коробок Да	Антисептики Вкл
Настройка работы КМ с ошибками	БАД Вкл
Настройка работы КМ с критическими ошибками	МедИзделия Вкл
Печать информации о заказе Вкл	Кресла-коляски Вкл
Назад	

Также здесь можно настроить работу с некорректными КМ. Подробнее описано в статье [«Распознавание и обработка неверных кодов маркировки в процессе сканирования товара»](#).

1. В главном меню «Магазина 15 с МДЛП» выберите операцию «Подбор заказа» и создайте новый документ с помощью кнопки «Добавить».



2. На экране может появиться уведомление о настройке печати заказа на принтер, из которого можно сразу перейти в окно настроек печати или пропустить.



3. В появившемся окне можно выбрать склад, с которого будет отгружаться товар, и контрагента. Также можно произвести **основные настройки операции «Подбор заказа»**.

← Подбор заказа Подбор заказа 10.11.23 04:00:42	← Подбор заказа Подбор заказа 10.11.23 04:00:42
Скан	Скан
Склад: не выбран	Склад: Общий склад
Контрагент: не выбран	Контрагент: Белявский-частное лицо
Инфо	Инфо
Выйти	Выйти
Настройки	Настройки
Настройки печати	Настройки печати
Печать информации о заказе Нет отсканированных товаров	Печать информации о заказе Нет отсканированных товаров

Для перехода в режим сканирования товара нажмите кнопку «Скан».

4. Начните сканирование кодов маркировки отгружаемых товаров, которые могут иметь следующий вид:



010444428273223921demo16885103991ffd092
~~demo~~/0wYncErNw2rK3BuoRSkuyH9TCIQx/ysMeqdQ==
04444282732239demo168851039

Если вместо КМ товара вы отсканировали его ШК, на экране ТСД появится соответствующее сообщение.




Подбор заказа

Подбор заказа 25/08/22 05:30:06

"4603415678145" - АС-10356 LONSTIN спрей для

рук

1 (шт)

Сканируйте **марку**

5. После того, как КМ будет отсканирован, информация о товаре появится на экране. Коды маркировки сгруппированы по товарам, но можно развернуть полный список по нажатию на позицию в списке.



Подбор заказа

Подбор заказа 02/05/23 0...



Сканируйте товар

04444282732444 - ЛК-1110022

МААЛОКС 250МЛ, Суспензия

Цена: **578,00 р.**

с S/N

2

шт

04444282732239 - ЛК-1110011

ИТРАЗОЛ 0,1, N42, Капсулы

Цена: **1100,00 р.**

с S/N

3

шт



Подбор заказа

Подбор заказа 02/05/23 09:15:27

"04444282732239" - ЛК-1110011 ИТРАЗОЛ 0,1,
N42, Капсулы

(01)04444282732239(21)demo168851039

(01)04444282732239(21)demo764137468

(01)04444282732239(21)demo430109074

Сумма: **4456 р.**[Распечатать ценник](#)

В правом нижнем углу экрана можно увидеть суммарную стоимость отобранного товара.

Все коды маркировки сохраняются в документ «Подбор заказа» в полном виде, в форматах HRI и Base64. Это сделано для того, чтобы те, кто работает с собственной интеграцией 1С и «Магазина 15», могли передавать КМ в чек ККМ для ФФД 1.2.

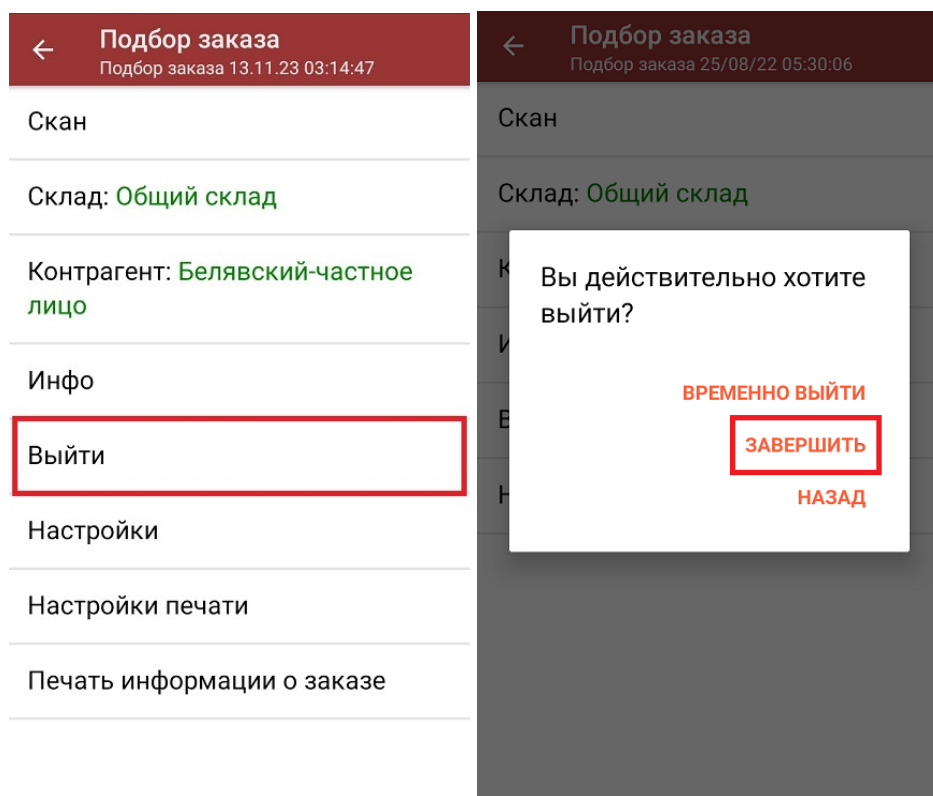
К выполнению		Поля	Выполненные	Таблицы				
?	Продукт	Упаковка	Количество по пл...	Количество факт.	Δ	Откуда	Куда	SSCC
	Табак для кальяна Dark Side Core	бокс	2	1	1			(00)170...
	Табак для кальяна Adalya	пач	24	1	1			(00)170...
	Сигареты с фильтром LD Autograph Club...	упак	3	1	1			(00)170...

?	Поле	Значение
	ИдХарактеристики	
	Маркировка	Табак
	Цена	1100
	ШК	04600439931119
	Марка	(01)04600439931119(21)7777000(8005)097000
	Марка/ИСМП	(01)04600439931119(21)7777000(8005)097000
	СН	7777000
	Сканировано	True
	ПолнаяМаркаBase64	MDEwNDYwMDQzOTkzMTE5OTIxNzYzZm93MDA1MDk3MDAwHTkzYmxgMQ==
	ПолнаяМаркаHRI	(01)04600439931119(21)7777000(8005)097000(93)blc1
	GS1Марка	(01)04600439931119(21)7777000(8005)097000
	ИдКоробки	(00)044447565537522001(21)321box1
	Средства?	

При повторном сканировании КМ будет предложено удалить товар из документа.

6. После того как все товары отсканированы, можно [распечатать чек заказа](#).

7. После окончания операции завершите документ. Это необходимо для того, чтобы можно было отправить его на [сервер Mobile SMARTS](#) (либо на ТСД в случае прямого обмена документами). Незавершенный документ отправить нельзя.



После отправки документа на сервер необходимо загрузить его в товароучетную программу для дальнейшей работы. Как это делается в 1С, вы можете прочитать [«Загрузка документов в 1С»](#), а как в Excel — в статье [«Интеграция «Магазина 15» через CSV и Excel»](#).

 лекарственные препараты, вода, антисептики, БАДы



Задать вопрос в техническую поддержку

Помарочная отгрузка товара по выгруженному из товароучетной системы заданию в «Магазине 15 с МДЛП»

Последние изменения: 2024-03-26

Данный вид отгрузки проводится по выгруженному на ТСД документу-заданию, в котором указан список отгружаемых товаров.

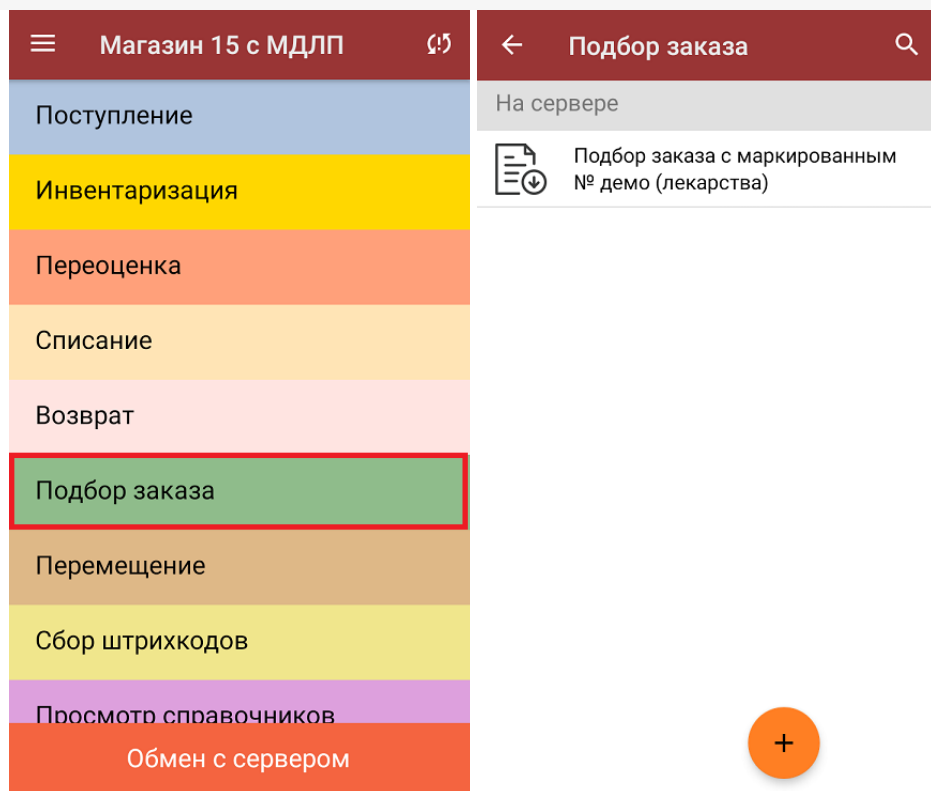
Задание на отгрузку предварительно выгружается из товароучетной программы на ТСД. Как это сделать в случае, если вы используете 1С, читайте в следующей [статье](#), а если Excel — в статье «[Интеграция «Магазина 15» через CSV и Excel](#)».

Перед тем как начинать отгрузку товара, необходимо убедиться, что в меню операции «Подбор заказа» включена соответствующая настройка работы с маркированным товаром.

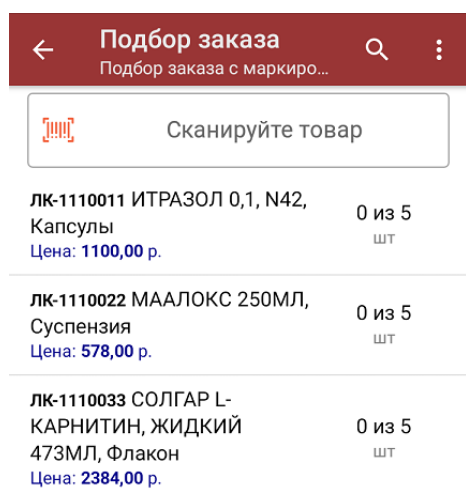
← Подбор заказа Подбор заказа с маркированным № дем...	← Подбор заказа Подбор заказа с маркированным № дем...
Настройка товаров	Лекарства Вкл
Маркировка	Вода Вкл
Место поиска ТУ план	Антисептики Вкл
Заносить содержимое коробок Да	БАД Вкл
Настройка работы КМ с ошибками	МедИзделия Вкл
Настройка работы КМ с критическими ошибками	Кресла-коляски Вкл
Печать информации о заказе Вкл	

Также здесь можно настроить работу с некорректными КМ. Подробнее описано в статье «[Распознавание и обработка неверных кодов маркировки в процессе сканирования товара](#)».

1. В главном меню «Магазина 15 с МДЛП» откройте операцию «Подбор заказа» и выберите нужный вам документ.



2. В открывшемся окне появится список товаров, которые необходимо отгрузить. В левой части экрана отображается название товара, в правой — плановое/фактическое количество.



Сумма: 0 р.

3. Начните сканирование кодов маркировки отгружаемых товаров, которые могут иметь следующий вид:



010444428273223921demo16885103991ffd092
 demoq/0wYncErNw2rK3BuoRSkuyH9TCIQx/ysMeqdQ==
 04444282732239demo168851039


Если вместо КМ товара вы отсканировали его ШК, на экране ТСД появится соответствующее сообщение.

← **Подбор заказа**
 Подбор заказа с маркированным № дем...

"4444282732239" - ЛК-1110011 ИТРАЗОЛ 0,1,
 N42, Капсулы

1 (шт), 1100,00 р.

Сканируйте **марку**



4. По результатам сканирования будут отображаться его результаты. Зеленым цветом обозначается совпадение планового и фактического количества, красным — расхождения. Коды маркировки сгруппированы по товарам, но можно развернуть полный список по нажатию на позицию в списке.

← **Подбор заказа**
Подбор заказа с маркиро...

Сканируйте товар

ЛК-1110033 СОЛГАР L-КАРНИТИН, ЖИДКИЙ
473МЛ, Флакон
Цена: **2384,00 р.**
с S/N

1 из 5
шт

ЛК-1110011 ИТРАЗОЛ 0,1, N42,
Капсулы
Цена: **1100,00 р.**

0 из 5
шт

ЛК-1110022 МААЛОКС 250МЛ,
Суспензия
Цена: **578,00 р.**
с S/N

OK
шт

← **Подбор заказа**
Подбор заказа с маркированным № дем...

ЛК-1110011 ИТРАЗОЛ 0,1, N42, Капсулы

(01)04444282732239(21)demo139955230

(01)04444282732239(21)demo085103869

(01)04444282732239(21)demo168851039

(01)04444282732239(21)demo764137468

(01)04444282732239(21)demo430109074

Сумма: **5274 р.**[Распечатать ценник](#)

В правом нижнем углу экрана можно увидеть суммарную стоимость отобранного товара.

Все коды маркировки сохраняются в документ «Подбор заказа» в полном виде, в форматах HRI и Base64. Это сделано для того, чтобы те, кто работает с собственной интеграцией 1С и «Магазина 15», могли передавать КМ в чек ККМ для ФФД 1.2.

К выполнению		Поля	Выполненные	Таблицы				
?	Продукт	Упаковка	Количество по пл...	Количество факт.	Δ	Откуда	Куда	SSCC
	+	Табак для кальяна Dark Side Core	бокс	2	1			(00)170...
	+	Табак для кальяна Adalya	пач	24	1			(00)170...
▶	-	Сигареты с фильтром LD Autograph Club...	упак	3	1			(00)170...
?	Поле	Значение						
	ИдХарактеристики							
	Маркировка	Табак						
	Цена	1100						
	ШК	04600439931119						
	Марка	(01)04600439931119(21)7777000(8005)097000						
	Марка/СМП	(01)04600439931119(21)7777000(8005)097000						
	СН	7777000						
	Сканировано	True						
	ПолнаяМаркаBase64	MDEwNDYwMDQzOTkzMTEwOTIxNzc3NzAwMB04MDA1MDk3MDAwHTkzYmxjMQ==						
	ПолнаяМаркаHRI	(01)04600439931119(21)7777000(8005)097000(93)blc1						
	GS1Марка	(01)04600439931119(21)7777000(8005)097000						
	ИдКоробки	(00)044447565537522001(21)321box1						
	Средства?							

При повторном сканировании КМ будет предложено удалить товар из документа.

5. В главном меню операции «Подбор заказа» можно указать склад, контрагента, проверить расхождение фактического и планового количества товара и [распечатать чек заказа](#).

← Подбор заказа Подбор заказа с маркированным товар...	← Подбор заказа Подбор заказа с маркированным товар...
Скан	Скан
Расхождения	Расхождения
Склад: не выбран	Склад: Общий склад
Контрагент: не выбран	Контрагент: Алхимов А.А.
Инфо	Инфо
Выйти	Выйти
Настройки	Настройки
Настройки печати	Настройки печати
Печать информации о заказе	Печать информации о заказе

6. После окончания операции завершите документ. Это необходимо для того, чтобы можно было отправить его на **сервер Mobile SMARTS** (либо на ТСД в случае прямого обмена документами). Незавершенный документ отправить нельзя.

← Подбор заказа Подбор заказа с маркированным товар...	← Подбор заказа Подбор заказа с маркированным № дем...
Скан	Скан
Расхождения	Расхождения
Склад: Общий склад	Склад: Общий склад
Контрагент: Алхимов А.А.	Контрагент: Алхимов А.А.
Инфо	Инфо
Выйти	Выйти
Настройки	Настройки
Настройки печати	Настройки печати
Печать информации о заказе	Печать информации о заказе

Вы действительно хотите выйти?

ВРЕМЕННО ВЫЙТИ

ЗАВЕРШИТЬ

НАЗАД

После отправки на сервер документ необходимо загрузить в товароучетную программу для дальнейшей работы. Как это делается в 1С, Вы можете прочитать в статье [«Загрузка документов в 1С»](#), а как в Excel — в статье [«Интеграция «Магазина 15» через CSV и Excel»](#).

Не нашли что искали?



Задать вопрос в техническую поддержку

Отгрузка товара по маркам и коробам по факту в «Магазине 15 с МДЛП»

Последние изменения: 2024-03-26

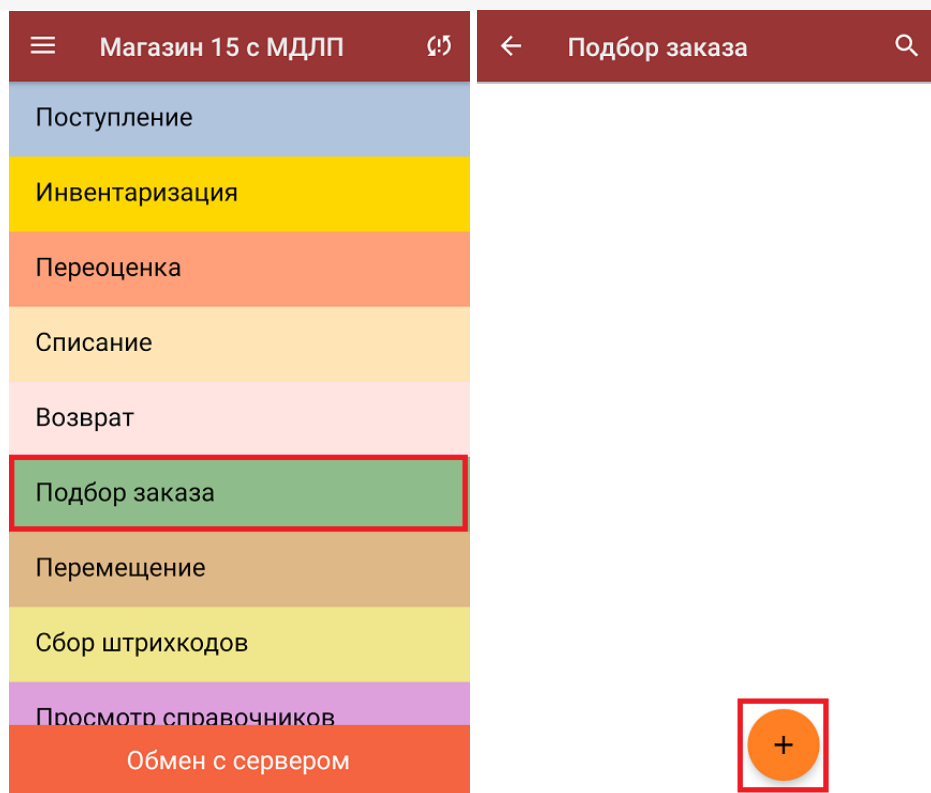
Перед тем как начинать отгрузку маркированного товара, необходимо убедиться, что в меню операции «Подбор заказа» включена соответствующая настройка.

← Подбор заказа Подбор заказа 10.11.23 03:51:19	← Подбор заказа Подбор заказа 10.11.23 03:51:19
Настройка товаров	Лекарства Вкл
Маркировка	Вода Вкл
Заносить содержимое коробок Да	Антисептики Вкл
Настройка работы КМ с ошибками	БАД Вкл
Настройка работы КМ с критическими ошибками	МедИзделия Вкл
Печать информации о заказе Вкл	Кресла-коляски Вкл
Назад	

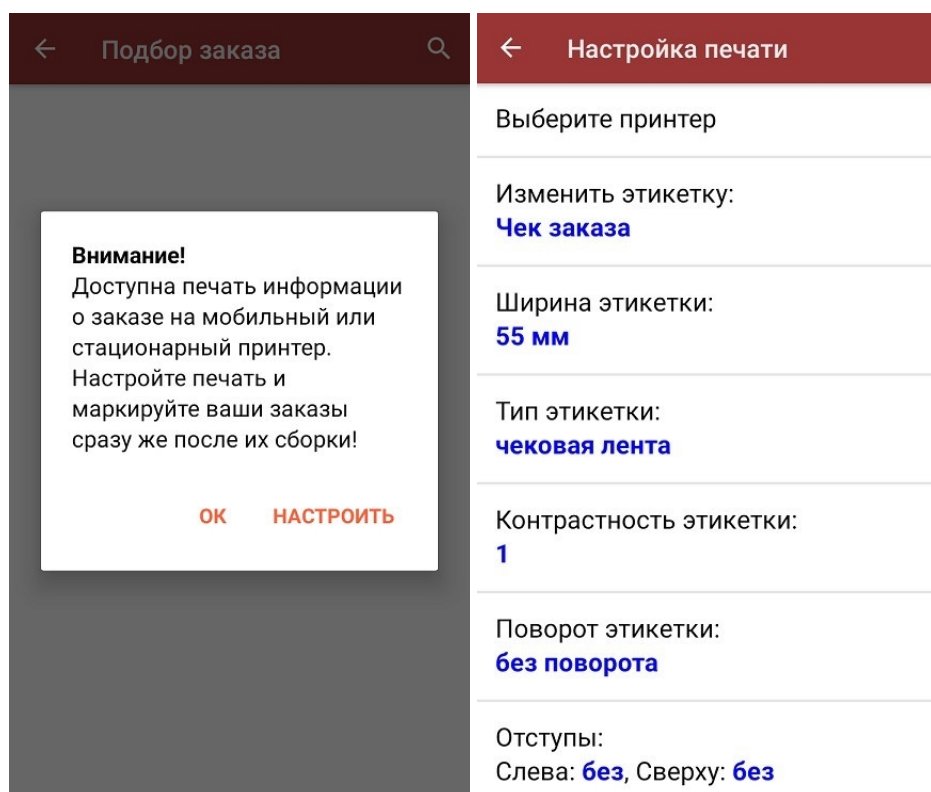
Для того чтобы отгружать товар в коробках, необходимо чтобы была включена настройка «Заносить содержимое коробок». Если она отключена, можно сканировать только КМ товара.

Также здесь можно настроить работу с некорректными КМ. Подробнее описано в статье [«Распознавание и обработка неверных кодов маркировки в процессе сканирования товара»](#).

1. В главном меню «Магазина 15 с МДЛП» выберите операцию «Подбор заказа» и создайте новый документ с помощью кнопки «Добавить».



2. На экране может появиться уведомление о настройке печати заказа на принтер, из которого можно сразу перейти в окно настроек печати или пропустить.



3. В открывшемся окне можно выбрать склад, с которого будет отгружаться товар, и контрагента. Также можно произвести **основные настройки операции «Подбор заказа»**.

← Подбор заказа Подбор заказа 10.11.23 04:00:42	← Подбор заказа Подбор заказа 10.11.23 04:00:42
Скан	Скан
Склад: не выбран	Склад: Общий склад
Контрагент: не выбран	Контрагент: Белявский-частное лицо
Инфо	Инфо
Выйти	Выйти
Настройки	Настройки
Настройки печати	Настройки печати
Печать информации о заказе Нет отсканированных товаров	Печать информации о заказе Нет отсканированных товаров

Для перехода в режим сканирования товара нажмите кнопку «Скан».

4. Далее возможно несколько вариантов работы:

- сканировать код маркировки каждого товара, который имеет следующий вид:



010444428273223921demo16885103991ffd092
 demoq/0wYncErNw2rK3BuoRSkuyH9TCIQx/ysMeqdQ==
 04444282732239demo168851039


Если вместо КМ товара вы отсканировали его ШК, на экране ТСД появится соответствующее сообщение.

**Подбор заказа**

Подбор заказа 25/08/22 05:30:06

"4603415678145" - АС-10356 LONSTIN спрей для

рук

1 (шт)Сканируйте **марку**

При этом каждый отсканированный КМ будет записываться в документ.
Коды маркировки сгруппированы по товарам, но можно развернуть
полный список по нажатию на позицию в списке.

**Подбор заказа**

Подбор заказа 02/05/23 0...



Сканируйте товар

04444282732444 - ЛК-1110022
МААЛОКС 250МЛ, Суспензия
Цена: **578,00 р.**
с S/N

3
шт**Подбор заказа**

Подбор заказа 02/05/23 09:29:13

"04444282732444" - ЛК-1110022 МААЛОКС
250МЛ, Суспензия

(01)04444282732444(21)demo025692224

(01)04444282732444(21)demo065309924

(01)04444282732444(21)demo275055576

Сумма: **1734 р.**[Распечатать ценник](#)

Все коды маркировки сохраняются в документ «Подбор заказа» в полном виде, в форматах HRI и Base64. Это сделано для того, чтобы те, кто работает с собственной интеграцией 1С и «Магазина 15», могли передавать КМ в чек ККМ для ФФД 1.2.

К выполнению		Поля	Выполненные	Таблицы				
Q	Продукт	Упаковка	Количество по пл...	Количество факт.	Δ	Откуда	Куда	SSCC
+	Табак для кальяна Dark Side Core	бокс	2	1				(00)170...
+	Табак для кальяна Adalya	пач	24	1				(00)170...
▶	Сигареты с фильтром LD Autograph Club...	упак	3	1				(00)170...
Q	Поле	Значение						
	ИдХарактеристики							
	Маркировка	Табак						
	Цена	1100						
	ШК	04600439931119						
	Марка	(01)04600439931119(21)7777000(8005)097000						
	Марка/ИСП	(01)04600439931119(21)7777000(8005)097000						
	СН	7777000						
	Сканировано	True						
	ПолнаяМаркаBase64	MDEwNDYwMDQzOTkzMTEwOTIxNzc3NzAwMB04MDA1MDkzMDAwHTkzYmxjMQ==						
	ПолнаяМаркаHRI	(01)04600439931119(21)7777000(8005)097000(93)blc1						
	GS1Марка	(01)04600439931119(21)7777000(8005)097000						
	ИдКоробки	(00)044447565537522001(21)321box1						
	Гиперссылка?							

- Отсканировать несколько КМ, а затем ШК коробки, в которой они находятся.

Пример ШК коробки:



(00)011133355577799911(21)000box1

В таком случае вам будет предложено занести коробку в документ как полностью проверенную, имея только некоторую часть реально отсканированных КМ (при условии, что была включена настройка «Заносить содержимое коробок»).

←

Подбор заказа

Подбор заказа 25/08/22 0...

Сканируйте товар

04444282732444 - ЛК-1110022

МААЛОКС 250МЛ, Суспензия

Цена: 578,00 р.

с S/N

5

ШТ

04444282732239 - ЛК-1110011

ИТРАЗОЛ 0,1, N42, Капсулы

Цена: 1100,00 р.

с S/N

3

ШТ

Сумма: 2638 р.

←

Подбор заказа

Подбор заказа 02/05/23 0...

Сканируйте товар

04444282732444 - ЛК-1110022

МААЛОКС 250МЛ, Суспензия

Цена: 578,00 р.

с S/N

6

Сумма: 6190 р.

Позиции из этой коробки уже заносились!

УДАЛИТЬ

ЗАНЕСТИ ЦЕЛИКОМ

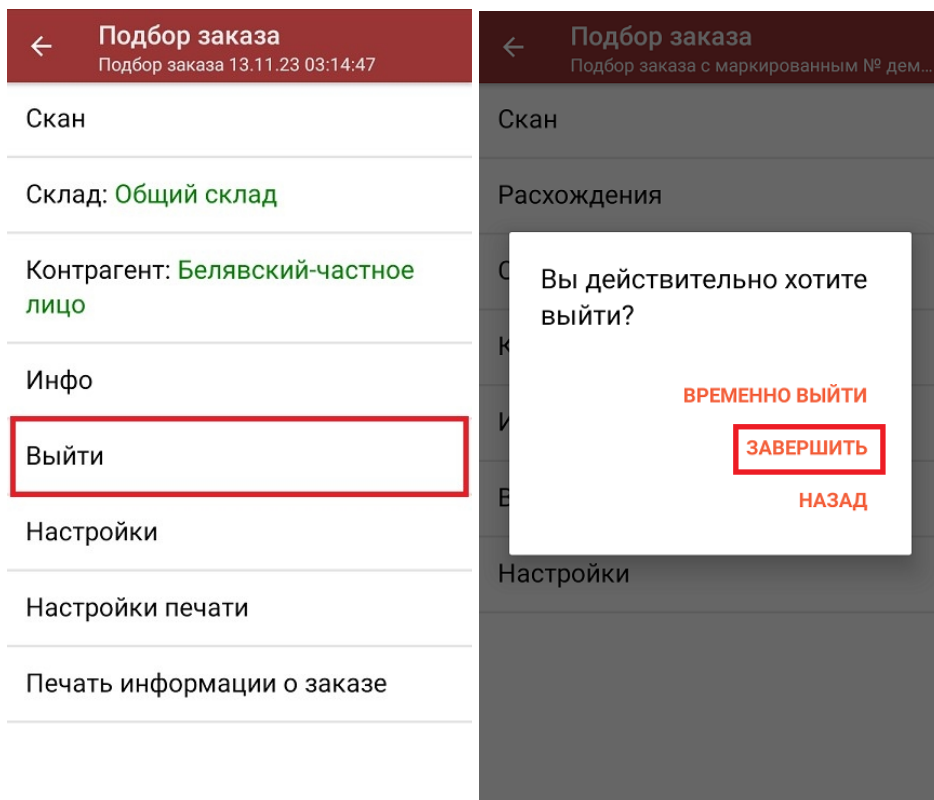
ОТМЕНА

- Сканировать только ШК коробки. В таком случае коробка будет сразу заноситься в документ как полностью проверенная (при условии, что была включена настройка «Заносить содержимое коробок»).

В правом нижнем углу экрана можно увидеть суммарную стоимость

отобранного товара.

- После того как все товары отсканированы, можно [распечатать чек заказа](#).
- После окончания операции завершите документ. Это необходимо для того, чтобы можно было отправить его на [сервер Mobile SMARTS](#) (либо на ТСД в случае прямого обмена документами). Незавершенный документ отправить нельзя.



- После отправки на сервер документ необходимо загрузить в товароучетную программу для дальнейшей работы. Как это делается в 1С, Вы можете прочитать в статье [«Загрузка документов в 1С»](#), а как в Excel — в статье [«Интеграция «Магазина 15» через CSV и Excel»](#).

 лекарственные препараты, вода, антисептики, БАДы

Не нашли что искали?



Задать вопрос в техническую поддержку

Отгрузка товара по маркам и коробам по выгруженному из товароучетной системы заданию в «Магазине 15 с МДЛП»

Последние изменения: 2024-03-26

Данный вид приемки проводится по выгруженному на ТСД документу-заданию, в котором указана принадлежность товара коробам (коробка выгружена в поле ИдКоробки).

Задание на приемку предварительно выгружается из товароучетной программы на ТСД. Как это сделать в случае, если вы используете 1С, читайте в следующей [статье](#), а если Excel — в статье «[Интеграция «Магазина 15» через CSV и Excel](#)».

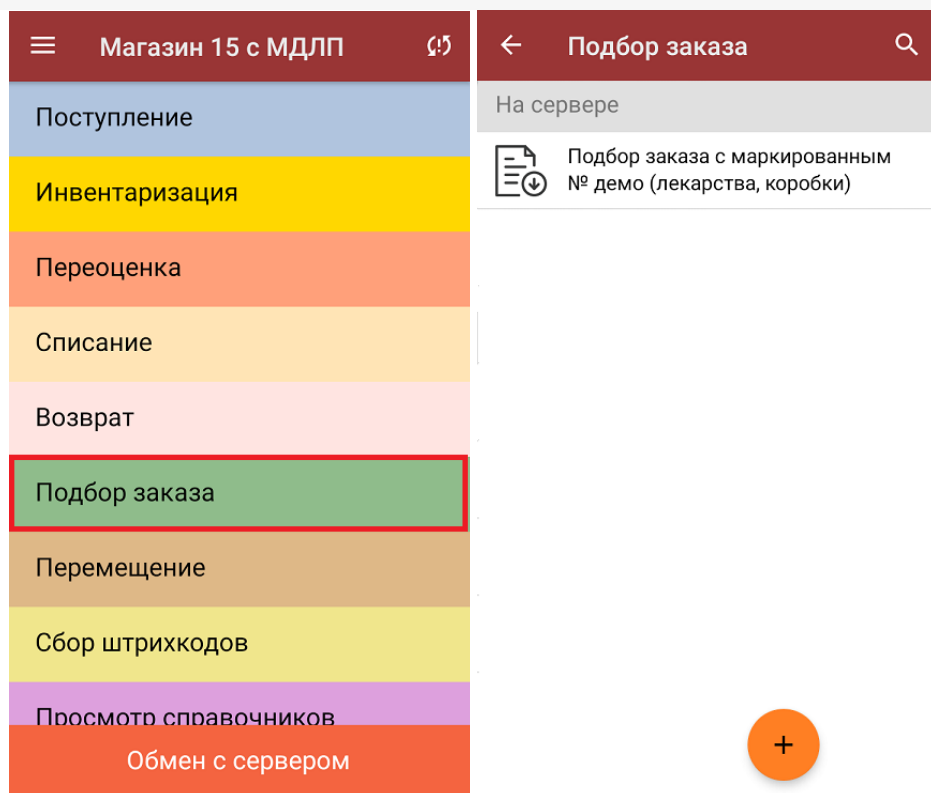
Перед тем как начинать отгрузку товара, необходимо убедиться, что в меню операции «Подбор заказа» включена соответствующая настройка работы с маркированным товаром.

← Подбор заказа Подбор заказа с маркированным № дем...	← Подбор заказа Подбор заказа с маркированным № дем...
Настройка товаров	Лекарства Вкл
Маркировка	Вода Вкл
Место поиска ТУ план	Антисептики Вкл
Заносить содержимое коробок Да	БАД Вкл
Настройка работы КМ с ошибками	МедИзделия Вкл
Настройка работы КМ с критическими ошибками	Кресла-коляски Вкл
Печать информации о заказе Вкл	

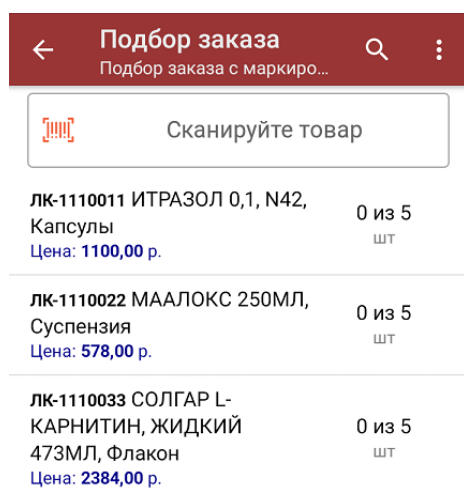
Для того чтобы отгружать товар в коробках, необходимо чтобы была включена настройка «Заносить содержимое коробок». Если она отключена, можно сканировать только КМ товара.

Также здесь можно настроить работу с некорректными КМ. Подробнее описано в статье «[Распознавание и обработка неверных кодов маркировки в процессе сканирования товара](#)».

1. В главном меню «Магазина 15 с МДЛП» выберите операцию «Подбор заказа» и выберите нужный вам документ.



2. В открывшемся окне появится список товаров, которые необходимо отгрузить со склада. В левой части экрана отображается название товара, в правой — плановое/фактическое количество товара и его единица измерения.



Сумма: 0 р.

3. Далее возможно несколько вариантов работы:

- сканировать код маркировки каждого товара, который имеет следующий вид:



010444428273223921demo16885103991ffd092
demoq/0wYncErNw2rK3BuoRSkuyH9TCIQx/ysMeqdQ==
04444282732239demo168851039

Если вместо КМ товара вы отсканировали его ШК, на экране ТСД
появится соответствующее сообщение.




Подбор заказа

Подбор заказа с маркированным № дем...

"4444282732239" - ЛК-1110011 ИТРАЗОЛ 0,1,
N42, Капсулы

1 (шт), 1100,00 р.

Сканируйте **марку**



При этом каждый отсканированный КМ будет записываться в документ.
Коды маркировки сгруппированы по товарам, но можно развернуть
полный список по нажатию на позицию в списке.

←

Подбор заказа

🔍

⋮

Подбор заказа с маркиро...

📷

Сканируйте товар

ЛК-1110011 ИТРАЗОЛ 0,1, N42,
Капсулы
Цена: **1100,00 р.**
с S/N

3 из 5
шт

ЛК-1110033 СОЛГАР L-
КАРНИТИН, ЖИДКИЙ
473МЛ, Флакон
Цена: **2384,00 р.**

0 из 5
шт

ЛК-1110022 МААЛОКС 250МЛ,
Суспензия
Цена: **578,00 р.**
с S/N

OK
шт

←

Подбор заказа

Подбор заказа с маркированным № дем...

ЛК-1110022 МААЛОКС 250МЛ, Суспензия

(01)04444282732239(21)demo139955230

(01)04444282732239(21)demo085103869

(01)04444282732239(21)demo168851039

(01)04444282732239(21)demo764137468

(01)04444282732239(21)demo430109074

Сумма: **6190 р.**[Распечатать ценник](#)

Все коды маркировки сохраняются в документ «Подбор заказа» в полном виде, в форматах HRI и Base64. Это сделано для того, чтобы те, кто работает с собственной интеграцией 1С и «Магазина 15», могли передавать КМ в чек ККМ для ФФД 1.2.

К выполнению	Поля	Выполненные	Таблицы
🔍	Продукт	Упаковка	Количество по пл... Количество факт. Δ Откуда Куда SSCC
+	Табак для кальяна Dark Side Core	бокс	2 1 (00)170...
+	Табак для кальяна Adalya	пач	24 1 (00)170...
+	Сигареты с фильтром LD Autograph Club...	упак	3 1 (00)170...
🔍	Поле	Значение	
	ИдХарактеристики		
	Маркировка	Табак	
	Цена	1100	
	ШК	04600439931119	
	Марка	(01)04600439931119(21)7777000(8005)097000	
	Марка/ИСМП	(01)04600439931119(21)7777000(8005)097000	
	СН	7777000	
	Осканировано	True	
	ПолнаяМаркаBase64	MDEwNDYwMDQzOTkzMTEwOTIwNzc3NzAwMDA1MDkzMdAwHTkzYmxjMQ==	
	ПолнаяМаркаHRI	(01)04600439931119(21)7777000(8005)097000(93)blc1	
	GS1Марка	(01)04600439931119(21)7777000(8005)097000	
	ИдКоробки	(00)044447565537522001(21)321box1	
	Ссылка?		

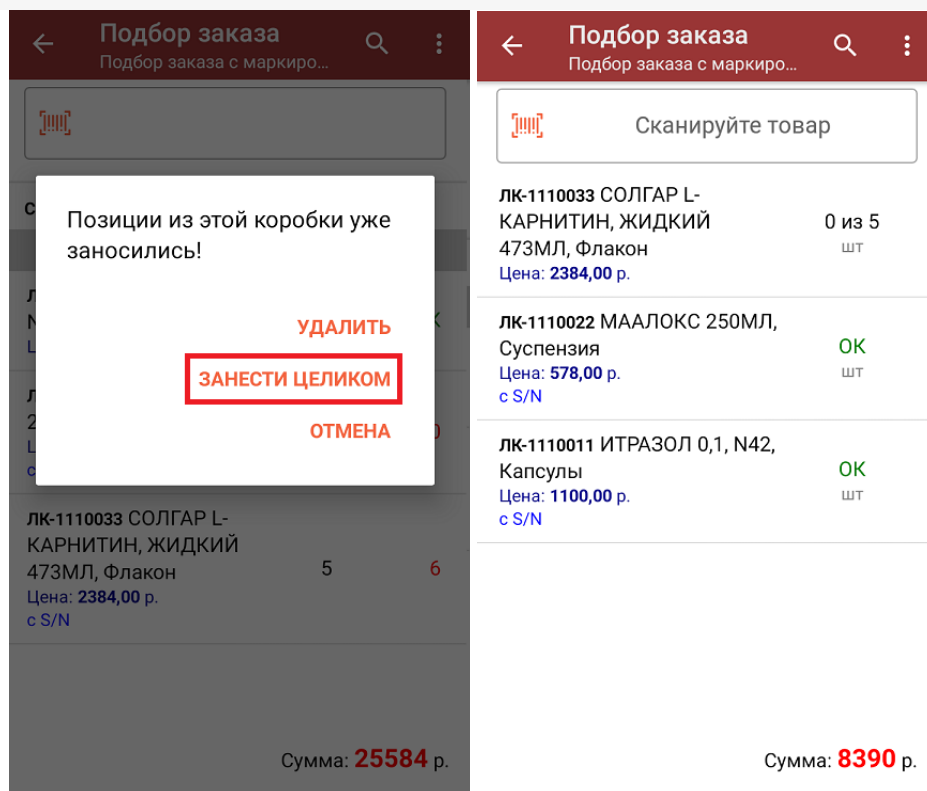
- Отсканировать несколько КМ, а затем ШК коробки, в которой они находятся.

Пример ШК коробки:



(00)011133355577799911(21)000box1

В таком случае вам будет предложено занести коробку в документ как полностью проверенную, имея только некоторую часть реально отсканированных КМ (при условии, что была включена настройка «Заносить содержимое коробок»).



- Сканировать только ШК коробки. В таком случае коробка будет сразу заноситься в документ как полностью проверенная (при условии, что была включена настройка «Заносить содержимое коробок»).

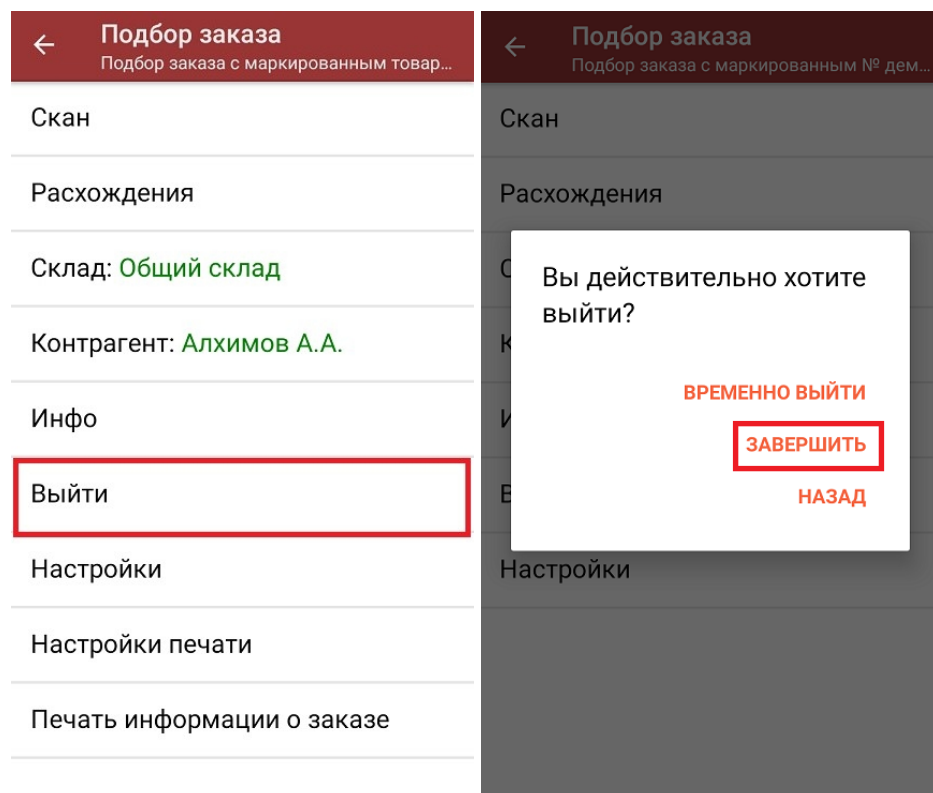
В правом нижнем углу экрана можно увидеть суммарную стоимость отобранного товара.

4. В главном меню операции «Подбор заказа» можно указать склад, контрагента, проверить расхождение фактического и планового количества товара, а также [распечатать чек заказа](#).

← Подбор заказа Подбор заказа №00001 (Коробки)	← Подбор заказа Подбор заказа с маркированным товар...
Скан	Скан
Расхождения	Расхождения
Склад: не выбран	Склад: Общий склад
Контрагент: не выбран	Контрагент: Алхимов А.А.
Инфо	Инфо
Выйти	Выйти
Настройки	Настройки
Настройки печати	Настройки печати
Печать информации о заказе	Печать информации о заказе

5. После окончания операции завершите документ. Это необходимо для того, чтобы можно было отправить его на [сервер Mobile SMARTS](#) (либо на ТСД в случае прямого обмена документами). Незавершенный документ

отправить нельзя.



После отправки на сервер документ необходимо загрузить в товароучетную программу для дальнейшей работы. Как это делается в 1С, Вы можете прочитать в статье [«Загрузка документов в 1С»](#), а как в Excel — в статье [«Интеграция «Магазина 15» через CSV и Excel»](#).

 лекарственные препараты, вода, антисептики, БАДы

Не нашли что искали?



Задать вопрос в техническую поддержку