

# Помарочное списание товара по факту в «Складе 15»

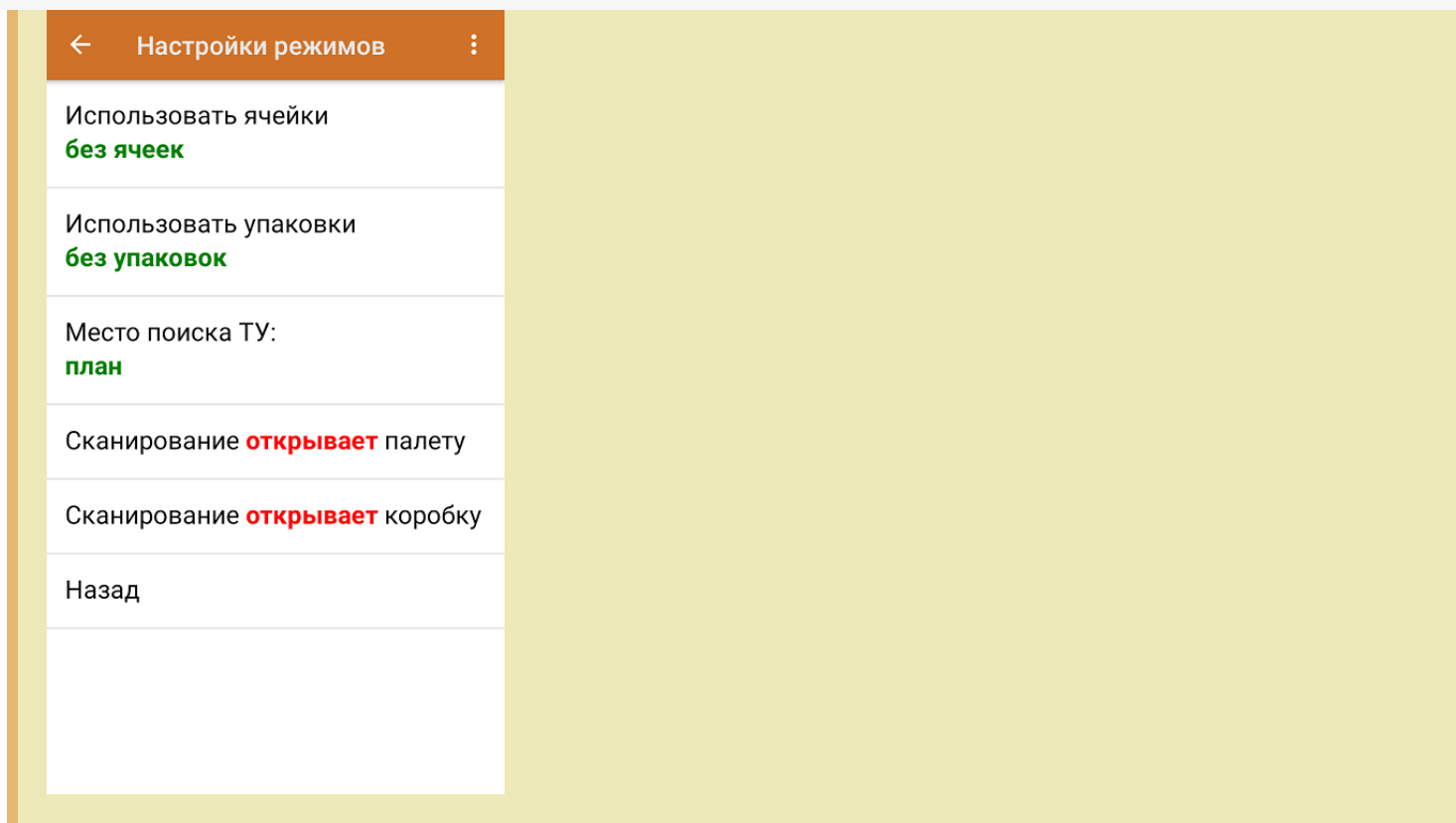
Последние изменения: 2024-03-26

В данной статье списание будет рассмотрено на примере обуви, но для остальных видов товара (табак, одежда, лекарства, молочная продукция, парфюм, фототехника, шины, велосипеды, бутилированная вода, кресла-коляски, антисептики, БАДы, медицинские изделия, меха) все процессы аналогичны.

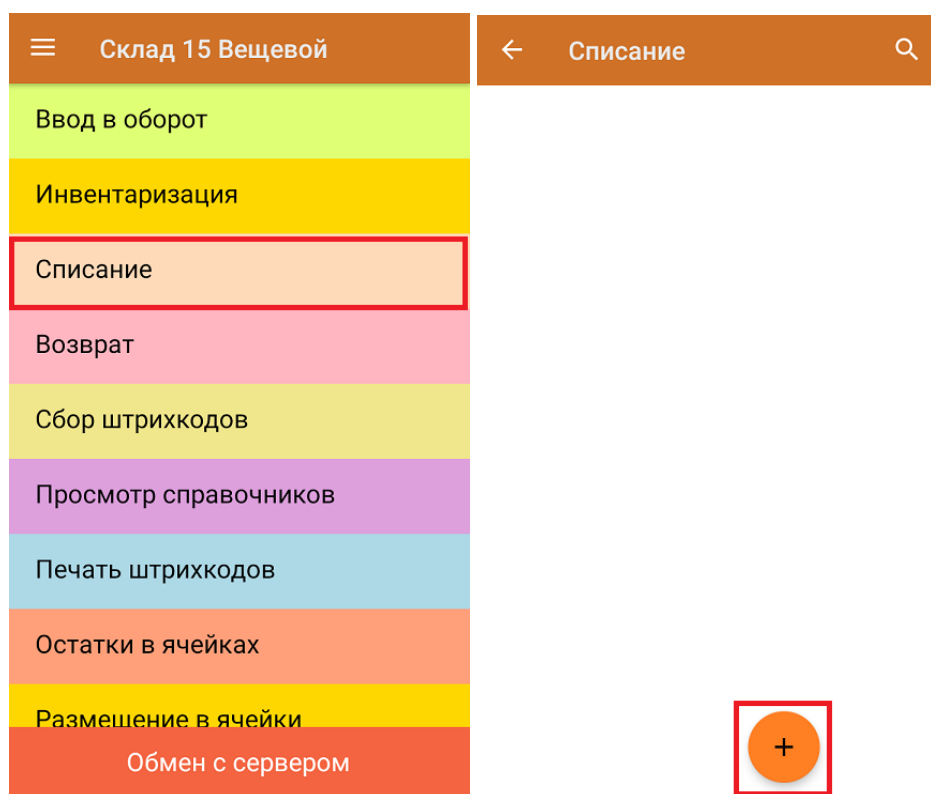
Перед тем как начать списание товара, необходимо убедиться, что в меню операции «Списание» включена настройка для работы с маркировками (по умолчанию вкл).

← Общие настройки	← Настройки
Настройка режимов	Работа с маркировками <b>Вкл</b>
Настройка товаров	Настройка работы КМ с ошибками
Маркировка	Настройка работы КМ с критическими ошибками
Назад	Назад

Также вы можете проверить и изменить параметры в настройках режимов. Ниже указаны параметры по умолчанию.



1. В главном меню приложения выберите операцию «Списание» и создайте новый документ с помощью кнопки «Добавить».



2. В появившемся окне можно выбрать склад, на котором будет приниматься товар, и указать причину списания товара. Также можно произвести основные настройки операции «Списание».

← Списание Списание 11.08.21 05:10:17	← Списание Списание 11.08.21 05:10:17
Скан	Скан
Склад <b>не выбран</b>	Склад <b>Общий склад</b>
Причина списания <b>не заполнена</b>	Причина списания <b>Порча</b>
Инфо	Инфо
Выйти	Выйти
Настройки	Настройки

В графе «Причина списания» можно выбрать один из предложенных вариантов или указать свой.

← Списание  
Списание 11.08.21 05:10:17

Брак

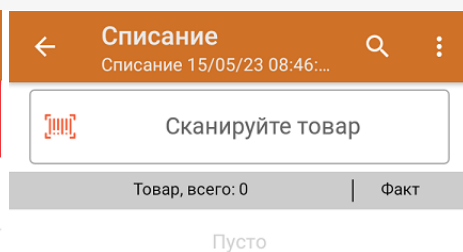
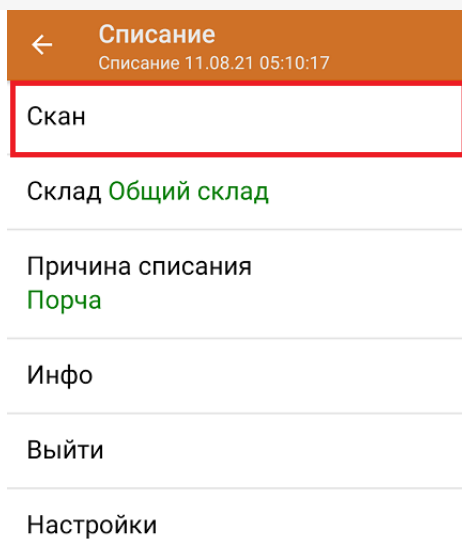
Порча

Проверка качества

Свой вариант

Сбросить значение

3. Для перехода в режим сканирования товара нажмите кнопку «Скан».



4. Начните сканирование кодов маркировки списываемых товаров, которые могут иметь следующий вид:



010465007519500021,8TdrEC71\*&GM91TEST92dGVzdAET  
c6JP4erTXzSwXDMImWF9CQwLLrOM/2qvQhU=  
010465007519500021,8TdrEC71\*&GM

После того, как КМ будет отсканирован, информация о товаре появится на экране. Коды маркировки сгруппированы по названию, полный список можно открыть по нажатию на товарную позицию.

← **Списание**  
Списание 15/05/23 08:46:...

Сканируйте товар

Товар, всего: 2	Факт
ОД-55540401 Кожаная куртка мужская 07 (Черный, 48)	1 шт
ОД-55540411 Льняное платье (Бежевый, 42)	3 шт

← **Списание**  
Списание 15/05/23 08:46:22

(01)04650075194980(21).qG44P)\*7zGaF(91)TEST(92)dGVzdJN0U6PbIQGZA+wksnPy+QDpKbZOAH7ThJ680ec= - ОД-55540411 Льняное платье (Бежевый, 42)  
S/N: .qG44P)\*7zGaF 1 (шт)

(01)04650075194980(21)+wnKgSOQ?1!RA(91)TEST(92)dGVzdJN0U6PbIQGZA+wksnPy+QDpKbZOAH7ThJ68ws3= - ОД-55540411 Льняное платье (Бежевый, 42)  
S/N: +wnKgSOQ?1!RA 1 (шт)

(01)04650075194980(21)Xg!6)i""xJPCQ(91)TEST(92)dGVzdJN0U6PbIQGZA+wksnPy+QDpKbZOAH7ThJ681w0= - ОД-55540411 Льняное платье (Бежевый, 42)  
S/N: Xg!6)i""xJPCQ 1 (шт)

Удалить все строки факта

5. После окончания операции завершите документ. Это необходимо для того, чтобы можно было отправить его на [сервер Mobile SMARTS](#) (либо на ТСД в случае прямого обмена документами). Незавершенный документ отправить нельзя.

← **Списание**  
Списание 11.08.21 05:10:17

Скан

Склад **Общий склад**

Причина списания  
**Порча**

Инфо

**Выйти**

Настройки

← **Списание**  
Списание 15/05/23 08:46:22

Скан

Склад **Общий склад**

Причина списания

Н

И

Е

Настройки

Меню выхода

ВРЕМЕННО ВЫЙТИ

**ЗАВЕРШИТЬ**

После отправки документа на сервер необходимо загрузить его в товароучетную программу для дальнейшей работы. Как это делается в 1С, вы можете прочитать «[Загрузка документов в 1С](#)», а как в Excel — в статье «[Интеграция «Магазина 15» через CSV и Excel](#)».

обувь, табак, одежда, молоко, парфюмерия, фототехника, шины, велосипеды, бутилированная вода, кресла-коляски, пиво, антисептики, БАДы

Не нашли что искали?



Задать вопрос в техническую поддержку

# Помарочное списание товара по выгруженному из товароучетной системы заданию в «Складе 15»

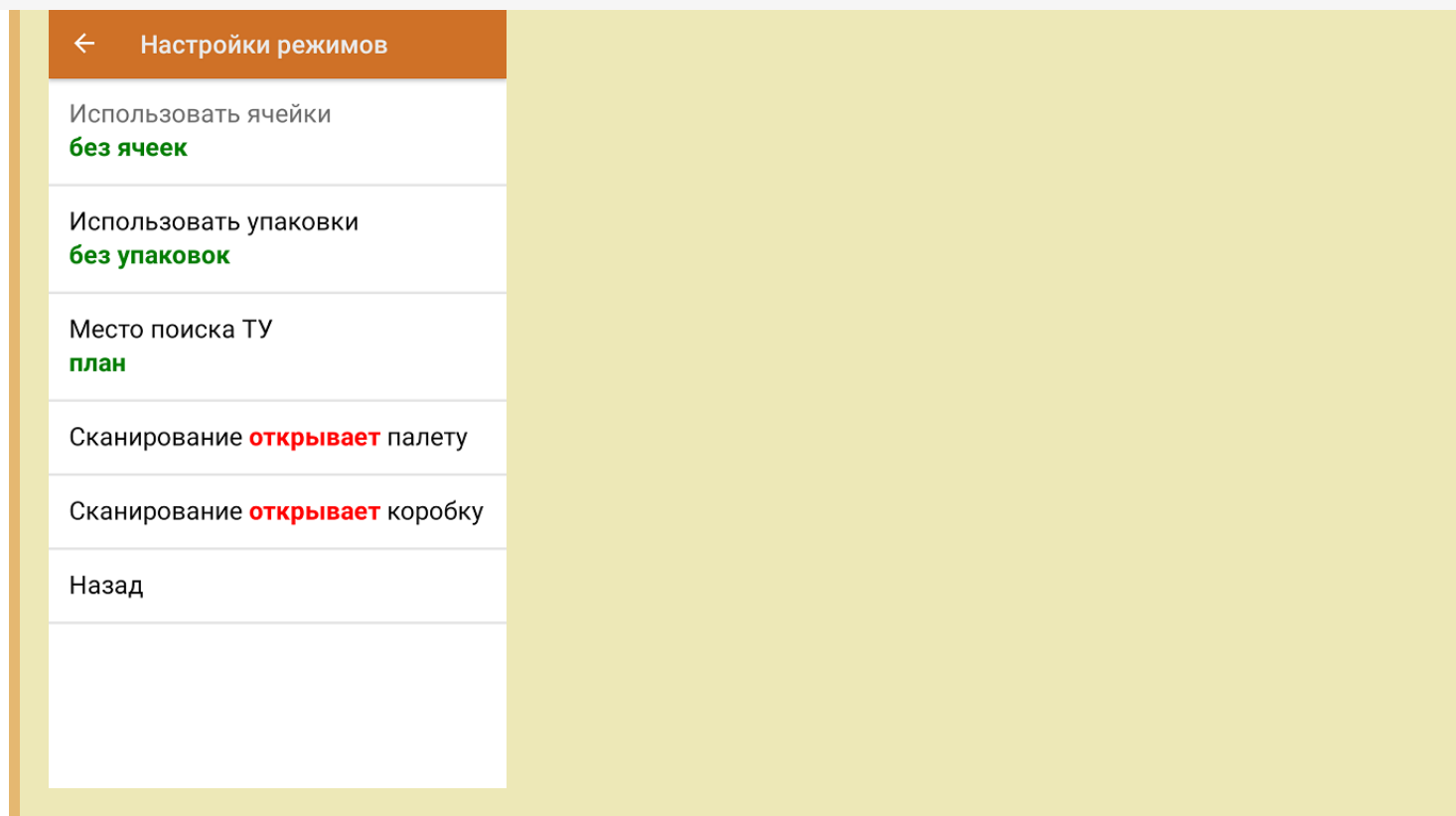
Последние изменения: 2024-03-26

Документ-задание на списание предварительно выгружается из товароучетной программы на ТСД. Как это сделать в случае, если вы используете 1С, читайте в следующей [статье](#), а если Exel — в статье [«Интеграция «Магазина 15» через CSV и Excel»](#).

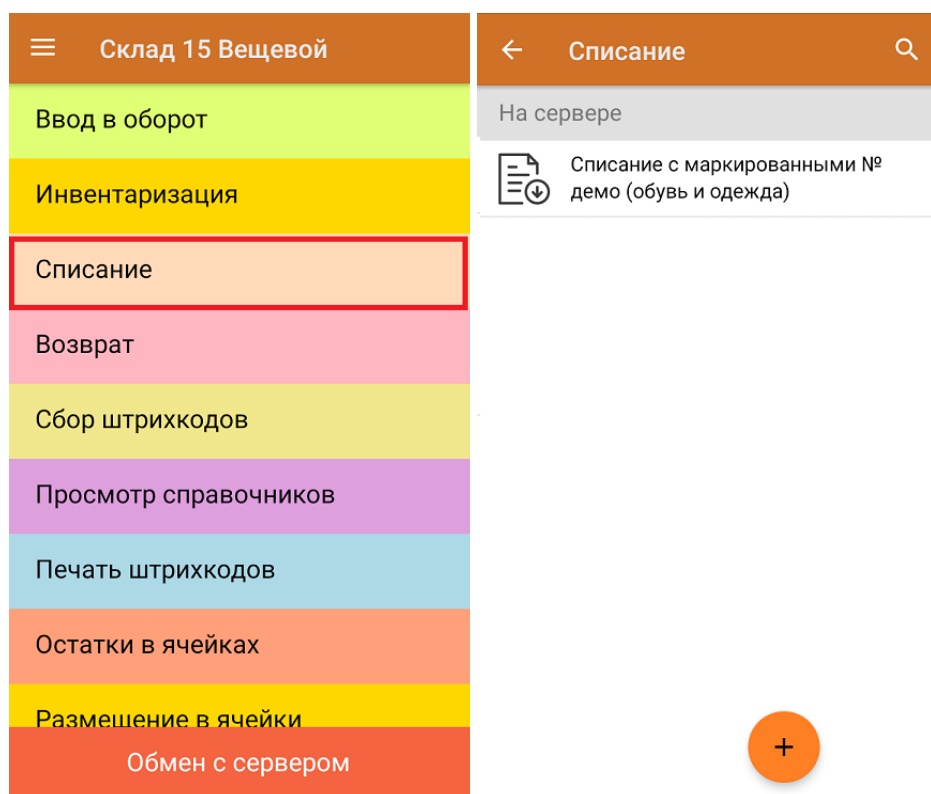
Перед тем как начать списание маркированных товаров, убедитесь, что в меню операции включена настройка для работы с маркировками (по умолчанию включена). Если настройка отключена, можно сканировать только обычный товар.

← Общие настройки	← Настройки
Настройка режимов	Работа с маркировками <b>Вкл</b>
Настройка товаров	Настройка работы КМ с ошибками
Маркировка	Настройка работы КМ с критическими ошибками
Назад	Назад

Также по умолчанию включены настройки работы с упаковками.



1. В главном меню ТСД откройте операцию «Списание» и выберите нужный вам документ.



2. Откроется список товаров, которые нужно списать. Коды маркировки сгруппированы по наименованиям товара, полный список открывается при нажатии на позицию. В колонке «Номенклатура» отображается название товара. В колонку «План» записаны данные по количеству товара от поставщика. Колонка «Факт» отражает количество фактически отсканированного (принятого) товара.



← Списание Списание с маркированн...		
Сканируйте товар		
Товар, сошлось: 0 из 5	План	Факт
ОБ-26483 Кроссовки Клеверенс, 39	6	0 пара
ОБ-26483 Кроссовки Клеверенс, 42	6	0 пара
ОБ-26483 Кроссовки Клеверенс, 36	6	0 пара
ОД-55540401 Кожаная куртка мужская 07 (Черный, 48)	5	0 шт
ОД-55540411 Льняное платье (Бежевый, 42)	5	0 шт

← Списание Списание с маркированными №...	
ОБ-26483 Кроссовки Клеверенс, 39	0 (пара)
ОБ-26483 Кроссовки Клеверенс, 39	0 (пара)
ОБ-26483 Кроссовки Клеверенс, 39	0 (пара)
ОБ-26483 Кроссовки Клеверенс, 39	0 (пара)
ОБ-26483 Кроссовки Клеверенс, 39	0 (пара)
ОБ-26483 Кроссовки Клеверенс, 39	0 (пара)

Удалить все строки факта

3. Начните сканирование кодов маркировки товаров, указанных в данном документе. Коды маркировки обуви находятся на этикетке товара и имеют примерно следующий вид:

**EAC** 8G3ET1212\_19P\_905\_36\_12345 | 43,5 | 08.2019  
 Артикул | кроссовки | Размер | Произведено

Беговые кроссовки ASICS Patriot 10 — надежная модель для регулярных пробежек по шоссе. Верх кроссовок выполнен из дышащей сетчатой ткани, которая обеспечивает вентиляцию и комфорт. Эту модель отличает амортизированная промежуточная подошва из материала AmpliFoam. А съемные стельки EVA адаптируются к индивидуальным особенностям стопы и дарят комфорт во время бега на короткие дистанции

Верх: Текстиль  
 Подкладка: Текстиль  
 Подошва: Резина  
 Цвет: Очень светлый желто-зеленый

Производитель: SHENZHEN BEST AGES FOOTWEAR CO., LTD., Китай, Garden A Junlinghaoting, Yanbu Dall, Nanhai AGES FOOTWEAR CO., LTD., Китай, Garden GD Junlinghaoting, Yanbu Dall, Nanhai

Импортер: ООО "Обувной рай", 102030, Россия, Московская область, Химки, Куркинское шоссе, строение 223, тел. 8 (999) 888-77-66

РЕСПУБЛИКА МАКЕДОНИЯ, БЫВШАЯ ЮГОСЛАВСКАЯ РЕСПУБЛИКА

GIIN: 04650075190142  
 s/n: demo35bf77604

**ЧЕСТНО ЗНАЙ**

По результатам сканирования в колонке «Факт» будут отображаться его результаты. Зеленым цветом обозначается совпадение планового и фактического количества, красным — расхождения. Чтобы развернуть подробный список отсканированных КМ, нажмите на наименование товара.

←

Списание

Списание с маркированн...

🔍

⋮

📄

Сканируйте товар

Товар, сошлось: 1 из 5	План	Факт
ОД-55540411 Льяное платье (Бежевый, 42)	5	1 шт
ОБ-26483 Кроссовки Клеверенс, 39	6	0 пара
ОБ-26483 Кроссовки Клеверенс, 42	6	0 пара
ОБ-26483 Кроссовки Клеверенс, 36	6	0 пара
ОД-55540401 Кожаная куртка мужская 07 (Черный, 48)	5	ОК шт

←

Списание

Списание с маркированными №...

🔍

ОД-55540401 Кожаная куртка мужская 07 (Черный, 48)	1 (шт) ОК
ОД-55540401 Кожаная куртка мужская 07 (Черный, 48)	1 (шт) ОК
ОД-55540401 Кожаная куртка мужская 07 (Черный, 48)	1 (шт) ОК
ОД-55540401 Кожаная куртка мужская 07 (Черный, 48)	1 (шт) ОК

Удалить все строки факта

4. В главном меню операции можно указать склад, причину списания, проверить расхождение фактического и планового количества товара.

←

Списание

Списание с маркированными № демо (о...

Скан: План/Факт

Скан: Расхождения

Склад не выбран

Причина списания не заполнена

Инфо

Выйти

Настройки

←

Списание

Списание с маркированными № демо (о...

Скан: План/Факт

Скан: Расхождения

Склад Общий склад

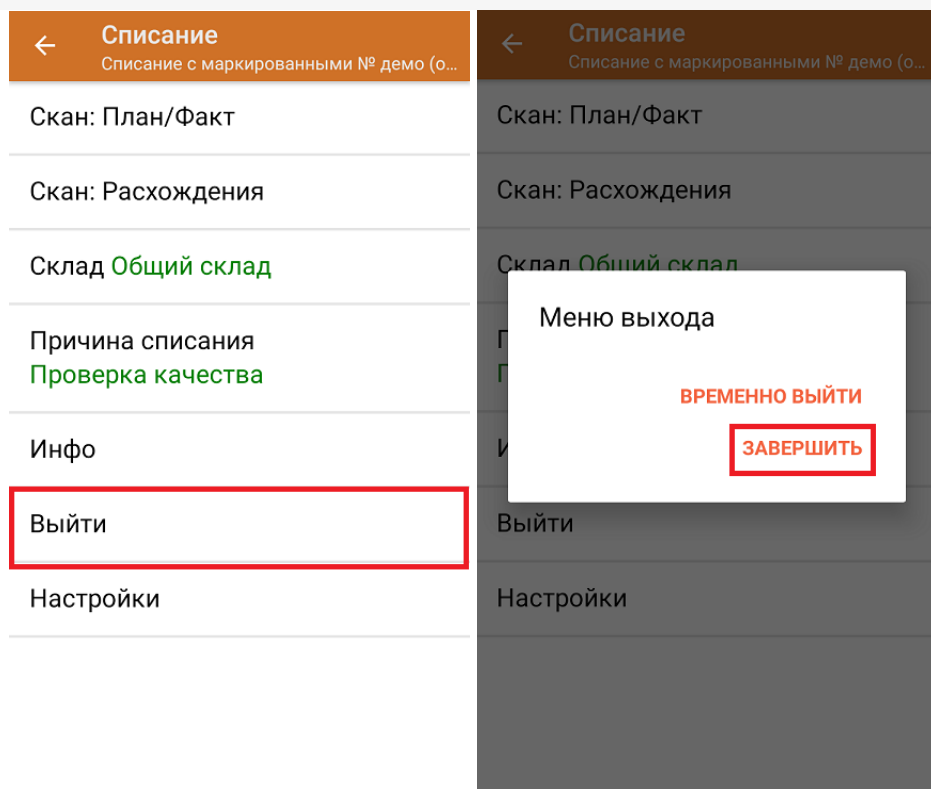
Причина списания Проверка качества

Инфо

Выйти

Настройки

5. После окончания операции завершите документ. Это необходимо для того, чтобы можно было отправить его на сервер Mobile SMARTS (либо на ТСД в случае прямого обмена документами). Незавершенный документ отправить нельзя.



После отправки на сервер документ необходимо загрузить в товароучетную программу для дальнейшей работы. Как это делается в 1С, Вы можете прочитать в статье [«Загрузка документов в 1С»](#), а как в Excel — в статье [«Интеграция «Магазина 15» через CSV и Excel»](#).

Не нашли что искали?



Задать вопрос в техническую поддержку