

# Принять товар в магазин по факту

Последние изменения: 2024-03-26

Операция «Поступление» производится в соответствии со следующими бизнес-процессами:

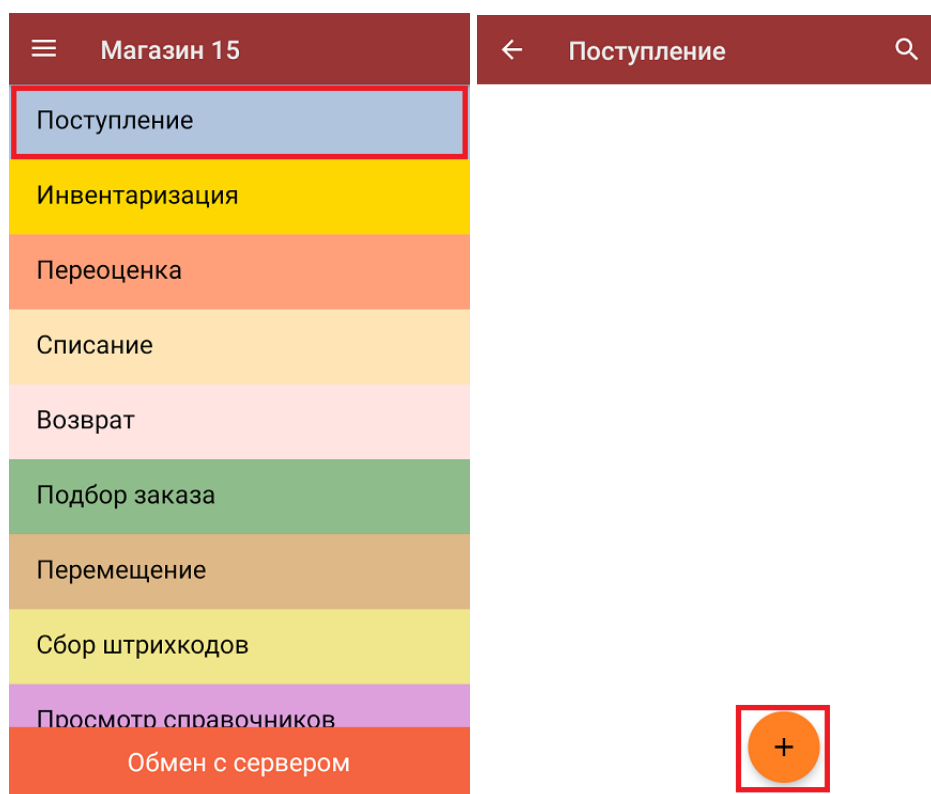
- [Приёмка \(по факту\)](#)
- [Поступление товаров \(по факту СборШК\)](#)
- [Выгрузка из ТСД \(созданное на ТСД «Поступление»\)](#)

Товар может прибыть в магазин без сопроводительной документации. В таком случае осуществляется приемка товара по факту по следующему алгоритму:


1. Сотрудник магазина создает на ТСД новый документ, в который будет записываться информация о товаре.
2. Начинается сканирование ШК. Результатом данной операции становится документ «Приобретение товаров и услуг» («Поступление товаров», «Приходная накладная»).

## Приемка товара по факту


1. В главном меню «Магазина 15» выберите операцию «Поступление» и создайте новый документ (с помощью кнопки «Добавить»), куда будет записываться информация о сканируемом товаре.



2. Откроется главное меню операции, в котором можно выбрать склад приемки и контрагента, а также выполнить все основные настройки операции «Поступление». Чтобы открыть окно сканирования ШК товаров, нажмите кнопку «Скан».

← Поступление Поступление 28/04/23 03:16:08	← Поступление Поступление 28/04/23 03:16:08	← Поступление Поступление 28/04/23 03:16:08
Скан	Скан	 Сканируйте товар
Склад: <b>не выбран</b>	Склад: <b>Общий склад</b>	Пусто
Контрагент: <b>не выбран</b>	Контрагент: <b>Алхимов А.А.</b>	
Инфо	Инфо	
Выйти	Выйти	
Настройки	Настройки	

3. После того, как ШК будет отсканирован, на экране появится наименование и количество товара. Вместо того, чтобы несколько раз сканировать один и тот же товар, можно отсканировать его один раз и ввести актуальное количество этого товара вручную.

← Поступление Поступление 28/04/23 03:16:08 ✓	← Поступление Поступление 28/04/23 03:16:08						
<p>"22000000000095" - К-8889 Кондиционер Sanyo  <b>13 (шт), 22600,00 р.</b></p> <p>Было: 0 шт  <b>Будет: 1 шт</b></p> <p>Количество, шт</p> <p>⊖ 1 ⊕</p> <p>Далее</p>	<p> Сканируйте товар</p> <table> <tr> <td>2000020257963 - Т-123456 Телевизор "SHARP"</td> <td>1 шт</td> </tr> <tr> <td>2000019577966 - Э-999 Пылесос "Энергия-SANYO"</td> <td>1 шт</td> </tr> <tr> <td>22000000000095 - К-8889 Кондиционер Sanyo</td> <td>3 шт</td> </tr> </table>	2000020257963 - Т-123456 Телевизор "SHARP"	1 шт	2000019577966 - Э-999 Пылесос "Энергия-SANYO"	1 шт	22000000000095 - К-8889 Кондиционер Sanyo	3 шт
2000020257963 - Т-123456 Телевизор "SHARP"	1 шт						
2000019577966 - Э-999 Пылесос "Энергия-SANYO"	1 шт						
22000000000095 - К-8889 Кондиционер Sanyo	3 шт						

для ввода ПОШТУЧНО  
МОЖНО СКАНИРОВАТЬ ДАЛЬШЕ

4. При нажатии на товарную позицию в списке, откроется окно, в котором можно изменить введенное количество товара, удалить данную позицию из списка или [распечатать ценник](#) на данный товар.

← **Поступление** ✓  
Поступление 28/04/23 03:16:08

"22000000000095" - К-8889 Кондиционер Sanyo  
**13 (шт), 22600,00 р.**

Корректировка кол-ва

⊖ 3 ⊕

\*Обязательно

Очистить

Распечатать ценник

← **Поступление** ✓  
Поступление 28/04/23 03:16:08

"22000000000095" - К-8889 Кондиционер Sanyo  
**13 (шт), 22600,00 р.**

Корректировка кол-ва

⊖ 3 ⊕

22000000000095 - К-8889  
Кондиционер Sanyo

Удалить позицию?

НЕТ ДА

Очистить

Распечатать ценник

Если в **настройках данной операции на ТСД** был включен ввод цены товара вручную (из бумажной накладной), то цену можно указать сразу сканирования ШК и после ввода количества товара, а также в вышеуказанном окне.

← **Настройки операции**

Неизвестные ШК  
разрешены

Выбор первого товара  
Показывать список

Запрет ввода кол-ва  
Нет

Ввод цены товара  
Да

Ввод номера строки  
Нет

Использовать серии  
Нет

Использовать серийные номера

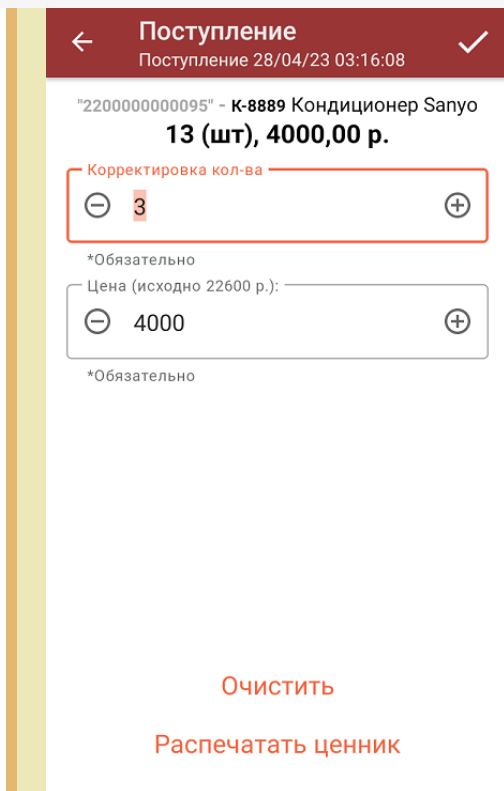
← **Поступление** ✓  
Поступление 28/04/23 03:16:08

"2000019177159" - К-120003 Кроссовки "ADIDAS"  
, 42  
**1 (пара), 2243,00 р.**

Введите цену

⊖ 2243 ⊕

\*Обязательно



← **Поступление** ✓  
Поступление 28/04/23 03:16:08

"22000000000095" - К-8889 Кондиционер Sanyo  
**13 (шт), 4000,00 р.**

Корректировка кол-ва

⊖ 3 ⊕

\*Обязательно

Цена (исходно 22600 р.):

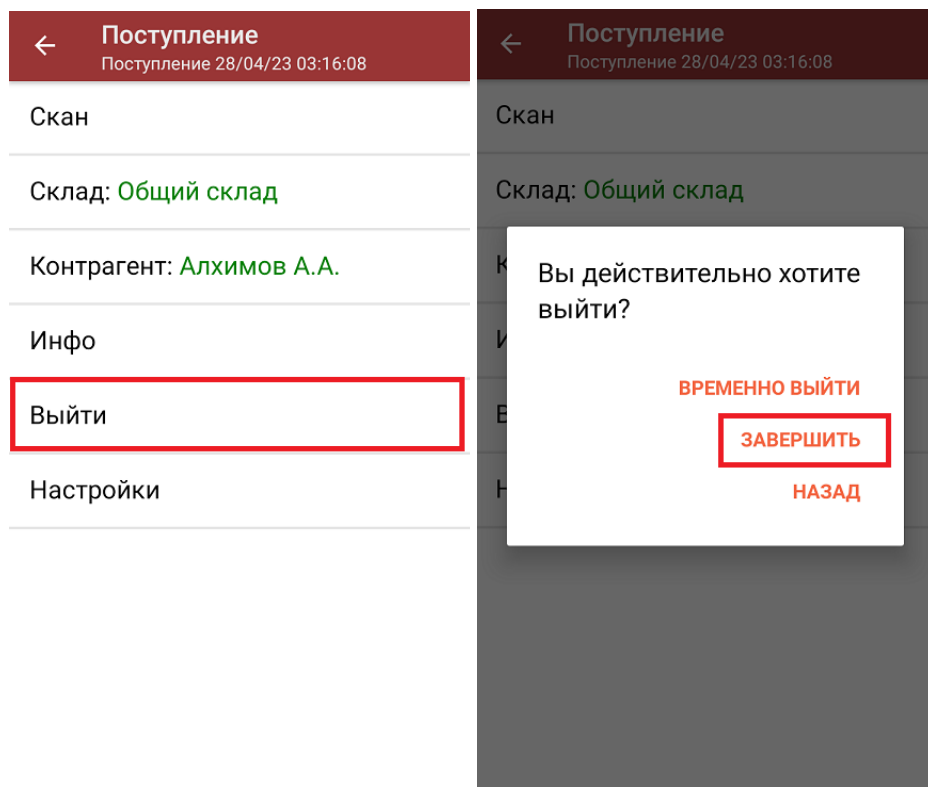
⊖ 4000 ⊕

\*Обязательно

Очистить

Распечатать ценник

5. После того, как сканирование всех товаров окончено, завершите документ (меню операции «Поступление» → «Выйти» → «Завершить»). Это необходимо для того, чтобы можно было отправить его на [сервер Mobile SMARTS](#) (либо оставить на ТСД в случае прямого обмена документами). Незавершенный документ отправить нельзя.



← **Поступление**  
Поступление 28/04/23 03:16:08

Скан

Склад: **Общий склад**

Контрагент: **Алхимов А.А.**

Инфо

**Выйти**

Настройки

← **Поступление**  
Поступление 28/04/23 03:16:08

Скан

Склад: **Общий склад**

Вы действительно хотите выйти?

ВРЕМЕННО ВЫЙТИ

**ЗАВЕРШИТЬ**

НАЗАД

Кнопка «Временно выйти» позволяет вам закрыть документ, чтобы вернуться к работе с ним позже.

6. После отправки документа на сервер необходимо загрузить его в товароучетную программу для дальнейшей работы. Как это делается в 1С, вы можете прочитать [«Загрузка документов в 1С»](#), а как в Excel — в статье [«Интеграция «Mobile SMARTS: Магазин 15» через CSV и Excel»](#).



Не нашли что искали?



Задать вопрос в техническую поддержку

# Принять товар по выгруженному на ТСД документу

Последние изменения: 2024-03-26

Операция «Поступление» производится в соответствии со следующими бизнес-процессами:

- [Приёмка \(на основании «Заказ поставщику»\)](#)
- [Приёмка \(на основании «Поступления товаров»\)](#)
- [Приходный ордер на товары \(на основании «Перемещения»\)](#)
- [Приходный ордер на товары \(на основании «Поступления товаров»\)](#)
- [Приходный ордер на товары \(на основании «Заказа поставщику»\)](#)
- [Приходный ордер на товары\(проверка документа на ТСД\)](#)
- [ЭДО:Сверка поступления \(проверка документа на ТСД\)](#)

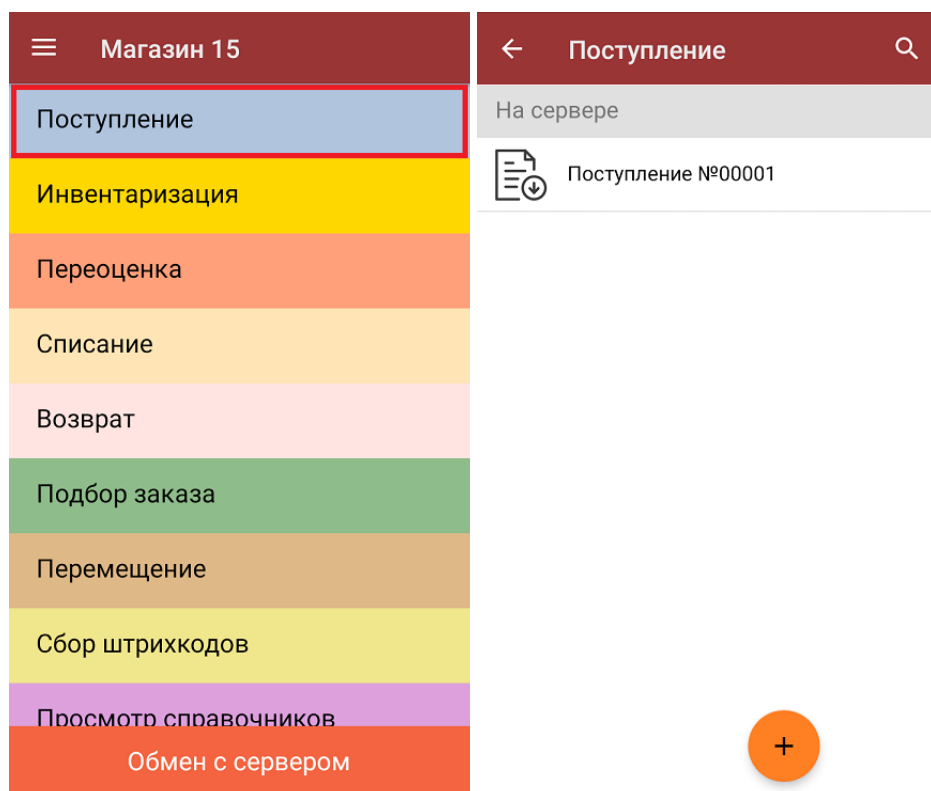
Процесс приемки товара происходит по следующему алгоритму:

1. На склад прибывает товар с сопроводительным документом. В качестве этого документа могут выступать «Заказ поставщику» или «Поступление товаров».
2. Кладовщик сканирует штрихкоды каждого товара, сверяясь с документом. Результатом этой проверки будет документ «Приобретение товаров и услуг», «Приходный ордер на товары» и др.

Перед тем как начать приемку, необходимо выгрузить документ из товароучетной программы на ТСД. Как это сделать в случае, если вы используете 1С, читайте в следующей [статье](#), а если Exel — в статье «[Интеграция «Магазина 15» через CSV и Excel](#)».

## Приемка товара по выгруженному на ТСД документу

1. В главном меню «Магазина 15» откройте операцию «Поступление» и выберите нужный документ.



2. В открывшемся окне появится список товаров, которые необходимо принять. Слева отображаются названия товаров, а справа указано плановое количество товаров и сколько единиц из него фактически набрано.

← Поступление

Поступление №00001

🔍 ⋮

Сканируйте товар

К-8889 Кондиционер Sanyo Цена: 22600,00 р.	0 из 3 шт
Х-1234 BOSCH Цена: 36900,00 р.	0 из 6 шт
М-77 Комбайн MOULINEX A77 4С Цена: 11950,00 р.	0 из 10 упак (10 шт)
Э-999 Пылесос "Энергия-SANYO" Цена: 6850,00 р.	0 из 9 шт
К-120003 Кроссовки "ADIDAS", 42 Цена: 2243,00 р.	0 из 7 пара
К-120004 Кроссовки "REEBOK", 42 Цена: 3500,00 р.	0 из 12 пара
Арт-56789 Крупа "Геркулес" Цена: 32,00 р.	0 из 15 упак (500 гр)

3. Для того чтобы набрать все указанное в документе количество товаров, можно либо сканировать его ШК поштучно, либо отсканировать ШК один раз и ввести нужное количество вручную. Зеленым цветом обозначается совпадение планового и фактического количества, красным — расхождения.

← Поступление

Поступление №00001

✓

"22000000000088" - К-8889 Кондиционер Sanyo  
3 (шт), 22600,00 р.

Было: 0 шт  
Будет: 3 шт

Количество, шт

⊖

3

⊕

Далее

← Поступление

Поступление №00001

🔍 ⋮

Сканируйте товар

М-150003 Ботинки мужские, 39 Цена: 1460,00 р.	1 из 4 упак (1 пара)
К-120004 Кроссовки "REEBOK", 42 Цена: 3500,00 р.	0 из 12 пара
Х-1234 BOSCH Цена: 36900,00 р.	0 из 6 шт
М-77 Комбайн MOULINEX A77 4С Цена: 11950,00 р.	0 из 10 упак (10 шт)
Э-999 Пылесос "Энергия-SANYO" Цена: 6850,00 р.	0 из 9 шт
К-8889 Кондиционер Sanyo Цена: 22600,00 р.	OK шт
Т-123456 Телевизор "SHARP" Цена: 45800,00 р.	OK шт

Нажмите ENTER для подтверждения

Если в настройках данной операции на ТСД был включен ввод цены товара вручную (из бумажной накладной), то после ввода количества товара можно еще указывать и его цену. Вводить количество товара и его цену (а еще распечатать на него ценник) также можно в окне, которое открывается после нажатия на позицию в списке.

← Настройки операции

Неизвестные ШК  
разрешены

Выбор первого товара  
Показывать список

Запрет ввода кол-ва  
Нет

Ввод цены товара  
Да

Ввод номера строки  
Нет

Использовать серии  
Нет

Использовать серийные номера

← Поступление  
Поступление №00001 ✓

"22000000000088" - К-8889 Кондиционер Sanyo  
3 (шт), 22600,00 р.

Корректировка кол-ва  
⊖ 3 ⊕


\*Обязательно  
Цена (исходно 22600 р.):  
⊖ 22600 ⊕

\*Обязательно

Очистить

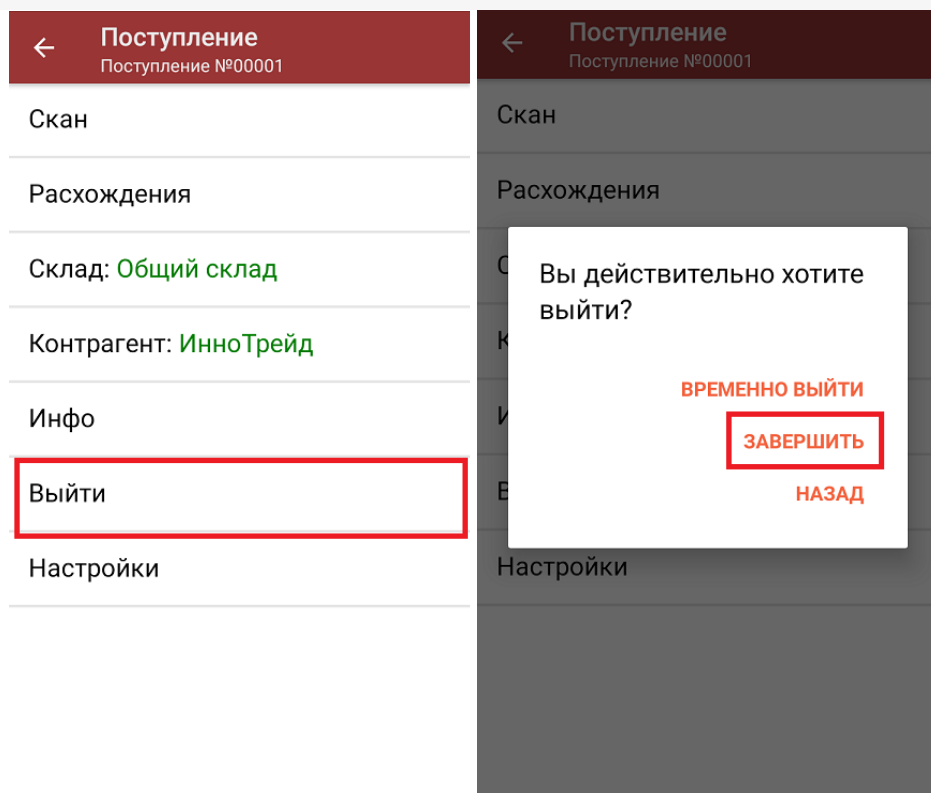
Распечатать ценник

4. В главном меню операции можно выбрать склад приемки и контрагента, просмотреть расхождения планового и фактического количества товаров, а также выполнить все основные настройки операции «Поступление». Чтобы вернуться к сканированию товаров, нажмите кнопку «Скан».

← Поступление Поступление №00001	← Поступление Поступление №00001	← Поступление Поступление №00001 🔍 ⋮
Скан	Скан	 Сканируйте товар
Расхождения	Расхождения	М-150003 Ботинки мужские, 39 -3 Цена: 1460,00 р. упак (1 пара)
Склад: не выбран	Склад: Общий склад	Х-1234 BOSCH -6 Цена: 36900,00 р. шт
Контрагент: не выбран	Контрагент: ИнноТрейд	М-77 Комбайн MOULINEX A77 4С -10 Цена: 11950,00 р. упак (10 шт)
Инфо	Инфо	Э-999 Пылесос "Энергия- SANYO" -9 Цена: 6850,00 р. шт
Выйти	Выйти	К-120003 Кроссовки "ADIDAS", 42 -7 Цена: 2243,00 р. пара
Настройки	Настройки	К-120004 Кроссовки "REEBOK", 42 -12 Цена: 3500,00 р. пара
		Арт-56789 Крупа "Геркулес" -15 Цена: 2200,00 р. мешок (5 кг)

5. После окончания операции завершите документ (меню операции «Поступление» → «Выйти» → «Завершить»). Это необходимо для того, чтобы можно было отправить его на сервер Mobile SMARTS (либо на ТСД в случае прямого обмена документами). Незавершенный документ отправить нельзя.





6. После отправки документа на сервер необходимо загрузить его в товароучетную программу для дальнейшей работы. Как это делается в 1С, вы можете прочитать [«Загрузка документов в 1С»](#), а как в Excel — в статье [«Интеграция «Магазина 15» через CSV и Excel»](#).

Не нашли что искали?



Задать вопрос в техническую поддержку