

Отгрузка табака по монокоробам по выгруженному на ТСД заданию в «Складе 15 с МОТП»

Последние изменения: 2024-03-26

yy2a1b23-1234-test-6b6b-eac22...		Сигареты с фильтром LD Autograph Club Compact Blue		T-3336661	0 пач	T-3
Упаковки		Поля				
ID	Имя	Штрихкод	Артикул	Кол. ед. измерения		
yy2a1b23-0aa2-test-6b6b-eac2...	пач	46198464 04600439931232 46198488 04600439931256		1		
yy2a1b23-0aa2-test-6b6b-eac2...	упак	4600439931119		10		
yy2a1b23-0aa2-test-6b6b-eac2...	короб	4600439926115		500		

Для монокоробов необходимо завести специальный [шаблон контейнера](#) в Mobile SMARTS, по которому будет происходить распознавание монокороба. По шаблону контейнера будет определяться GTIN, по которому далее находится товар в справочнике номенклатуры и его упаковка.

Конфигурация

Номенклатура

Документы

Цены

События сервера

Внешние соединения и расширения

Пользователи и группы

Структура складов

Штрихкоды контейнеров

Штрихкод:

Штрихкод:

(01)0+{КодТовара:@[0-9]{8}|[0-9]{13}}(20){ВидПродукта:2}(11){ДатаПроизводства:6}(10){НомерПартии:}

ЭтоКоробка:Boolean

GTIN:String

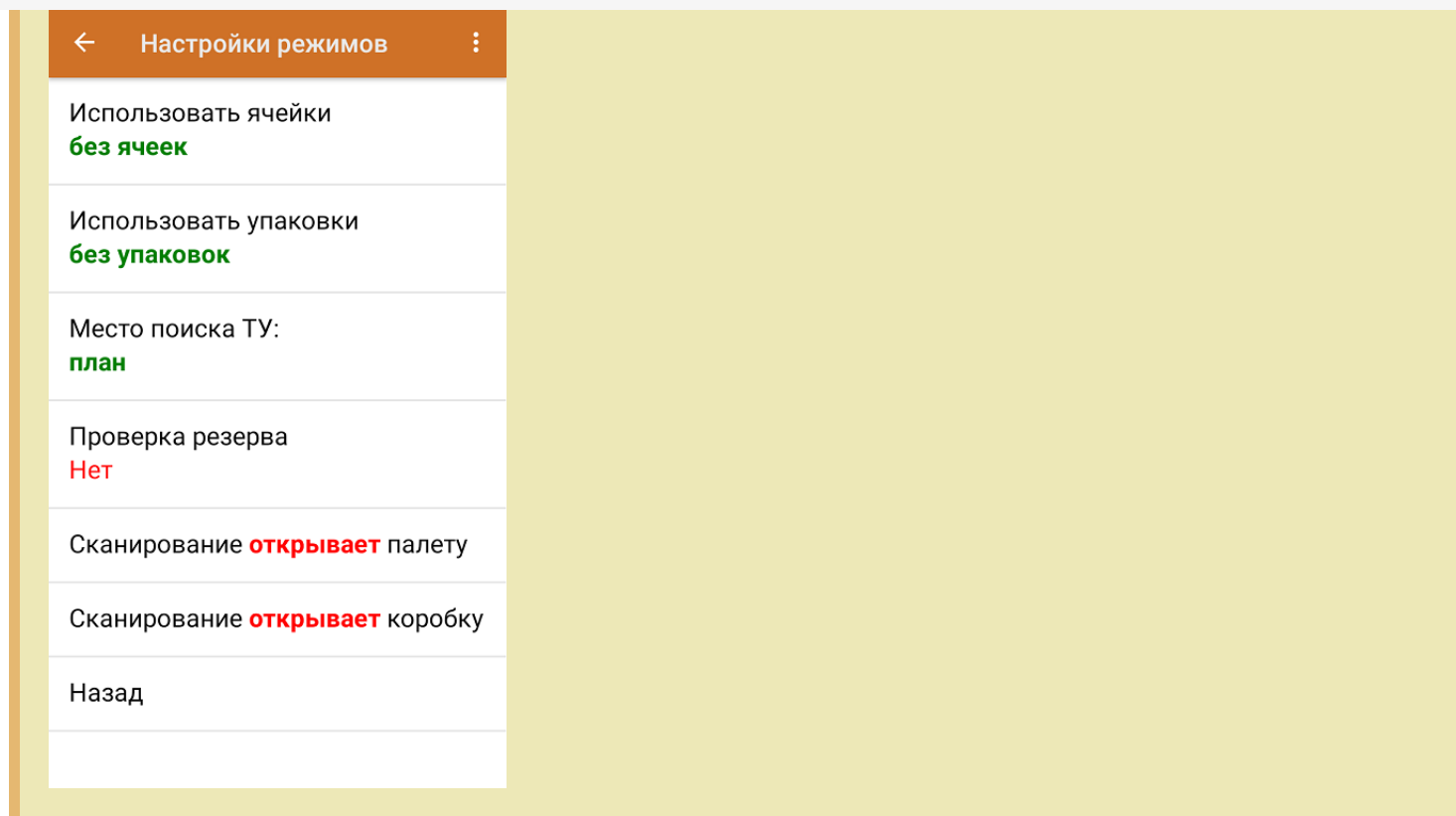
Штрихкод:

(01)0+{КодТовара:@[0-9]{8}|[0-9]{13}}(10){НомерПартии:8}(21){СерийныйНомер:6}(240){ДопИдентификатор:}

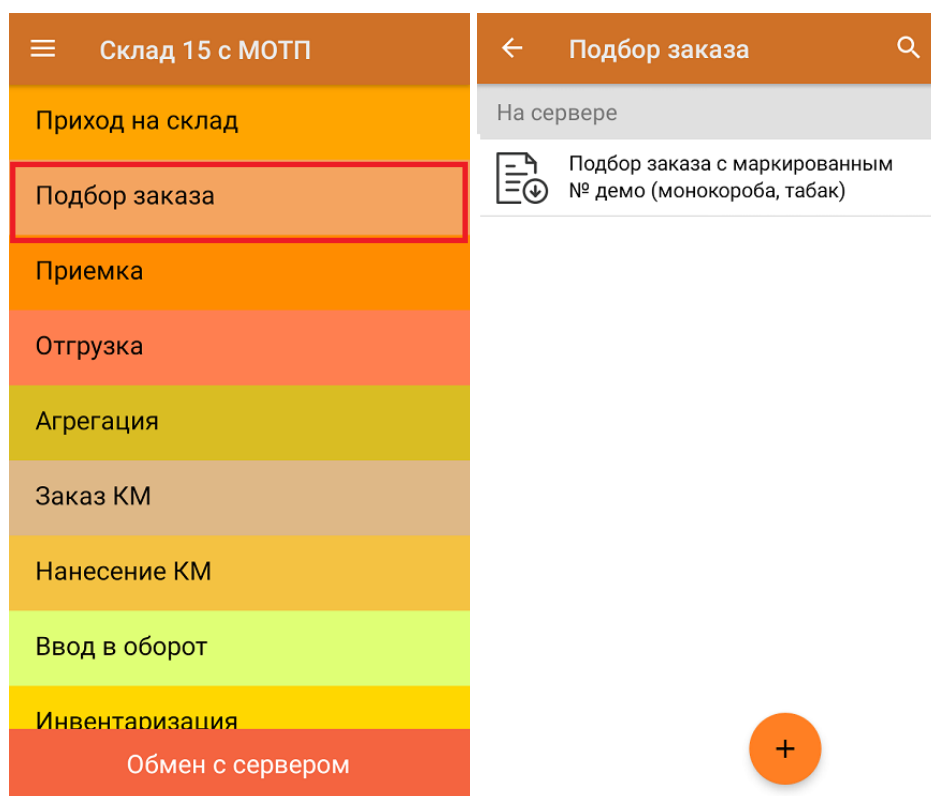
Документ-задание на отгрузку товара предварительно выгружается из товароучетной программы на ТСД. Как это сделать в случае, если вы используете 1С, читайте в следующей [статье](#), а если Excel — в статье [«Интеграция «Магазина 15» через CSV и Excel»](#).

Перед тем как начинать отгрузку табака, необходимо убедиться, что в меню операции «Подбор заказа» включена соответствующая [настройка](#).

Настройки режимов для данной операции по умолчанию имеют следующие параметры:



1. В главном меню «Склада 15 с МОТП» выберите операцию «Подбор заказа» и выберите нужный вам документ.



2. Откроется окно сканирования со списком товара к отгрузке. В колонке «Номенклатура» отображается название товара. В колонку «План» записаны данные по количеству единиц товара в монокоробах.

←


Подбор заказа

🔍

⋮

Подбор заказа с маркиро...

Сканируйте товар



Товар, сошлось: 0 из 4	План	Факт
T-3331 Сигареты с фильтром LD Autograph Club Compact Blue	2000	0 пач
T-3332 Сигареты с фильтром Winston XS Silver	1500	0 пач
T-5656 Табак для кальяна Dark Side Core	1000	0 пач
T-7539 Табак для кальяна Adalya	500	0 пач

3. Начните сканирование ШК монокоробов (пример указан ниже).



После сканирования монокороба, в колонку «Факт» будет записано количество единиц товара (поштучно или по коробкам), которые находятся в данном коробе. Зеленым цветом обозначается совпадение планового и фактического количества, красным — расхождения. Коды маркировки сгруппированы по наименованию товара, полный список открывается после нажатия на товарную позицию.

←

Подбор заказа

Подбор заказа с маркиро...

🔍

⋮

📄

Сканируйте товар

Товар, сошлось: 0 из 4	План	Факт
Т-3331 Сигареты с фильтром LD Autograph Club Compact Blue	2000	30 пач
Т-3332 Сигареты с фильтром Winston XS Silver	1500	0 пач
Т-5656 Табак для кальяна Dark Side Core	1000	0 пач
Т-7539 Табак для кальяна Adalya	500	ОК

←

Подбор заказа

Подбор заказа с маркированным...

🔍

(01)04600439931119(21)7777000(8005)097000(93)blc1 - Т-3331 Сигареты с фильтром LD Autograph Club Compact Blue S/N: 7777000

1 (упак)

Т-3331 Сигареты с фильтром LD Autograph Club Compact Blue

1 (пач)

Т-3331 Сигареты с фильтром LD Autograph Club Compact Blue

1 (пач)

Т-3331 Сигареты с фильтром LD Autograph Club Compact Blue

1 (пач)

Т-3331 Сигареты с фильтром LD Autograph Club Compact Blue

1 (пач)

Т-3331 Сигареты с фильтром LD Autograph Club Compact

1 (пач)

Удалить все строки факта

Повторное сканирование монокороба позволяет удалить его из списка.

4. В главном меню операции «Подбор заказа» можно указать склад и контрагента, проверить расхождение фактического и планового количества товара. Если была указана зона отгрузки, можно очистить её с помощью одноименной кнопки.

←

Подбор заказа

Подбор заказа с маркированным № дем...

Скан: План/Факт

Скан: Расхождения

Зона отгрузки «Т1-1»

Товары в ячейках

Склад Ларек "Розница"

Контрагент Kikinda (Сербия)

Инфо

Выйти

Настройки

←

Подбор заказа

Подбор заказа с маркированным № дем...

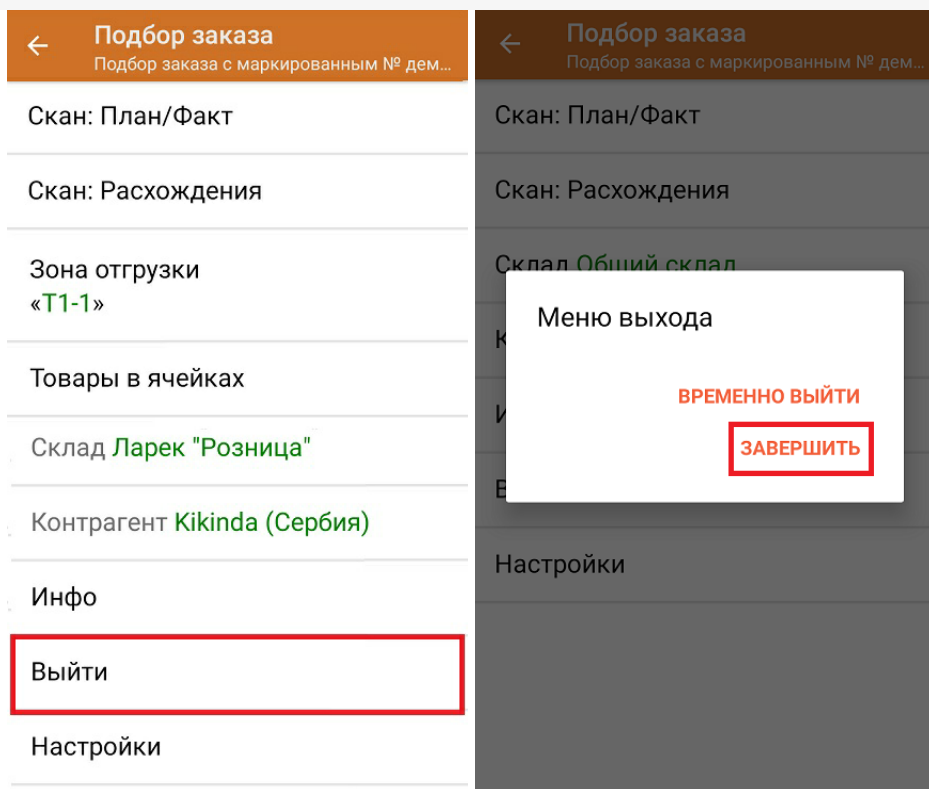
Сканируйте штрихкод зоны отгрузки

📄

Очистить

Назад

5. После окончания операции завершите документ. Это необходимо для того, чтобы можно было отправить его на сервер Mobile SMARTS (либо на ТСД в случае прямого обмена документами). Незавершенный документ отправить нельзя.



После отправки на сервер документ необходимо загрузить в товароучетную программу для дальнейшей работы. Как это делается в 1С, Вы можете прочитать в статье [«Загрузка документов в 1С»](#), а как в Excel — в статье [«Интеграция «Магазина 15» через CSV и Excel»](#).

 Склад 15 с МОТП, табак

Не нашли что искали?



Задать вопрос в техническую поддержку