

Отгрузка товаров из остатков по факту с транспортными упаковками в «Складе 15 Вещевой»

Последние изменения: 2024-03-26

Поиск остатков по ШК коробки происходит следующим образом:

Отсканированный ШК транспортной упаковки распознается как коробка или палета по [шаблонам контейнеров](#). Далее происходит поиск отсканированной упаковки в таблице «ТранспортныеУпаковки», где также определяется, чьим родителем является данная транспортная упаковка.

ШтрихкодТранспортнойУпаковки	ИмяТранспортнойУпаковки	ИдТранспортнойУпаковки	ИдРодителя
(00)100011122233344455(21)000pal1	pal-1	78f9ca5e-pal1-46d2-8cda-47b8b6ff5d08	
(00)100099988877766655(21)000pal2	pal-2	78f9ca5e-pal2-46d2-8cda-47b8b6ff5d08	
(00)011133355577799911(21)000box1	box-1	05afab91-box1-4cb5-9f07-257a7a3b30a1	78f9ca5e-pal1-46d2-8cda-47b8b6ff5d08
(00)033355577799911133(21)000box2	box-2	05afab91-box2-4cb5-9f07-257a7a3b30a1	78f9ca5e-pal2-46d2-8cda-47b8b6ff5d08
(00)055577799911133355(21)000box3	box-3	05afab91-box3-4cb5-9f07-257a7a3b30a1	78f9ca5e-pal1-46d2-8cda-47b8b6ff5d08
(00)077799911133355577(21)000box4	box-4	05afab91-box4-4cb5-9f07-257a7a3b30a1	78f9ca5e-pal2-46d2-8cda-47b8b6ff5d08

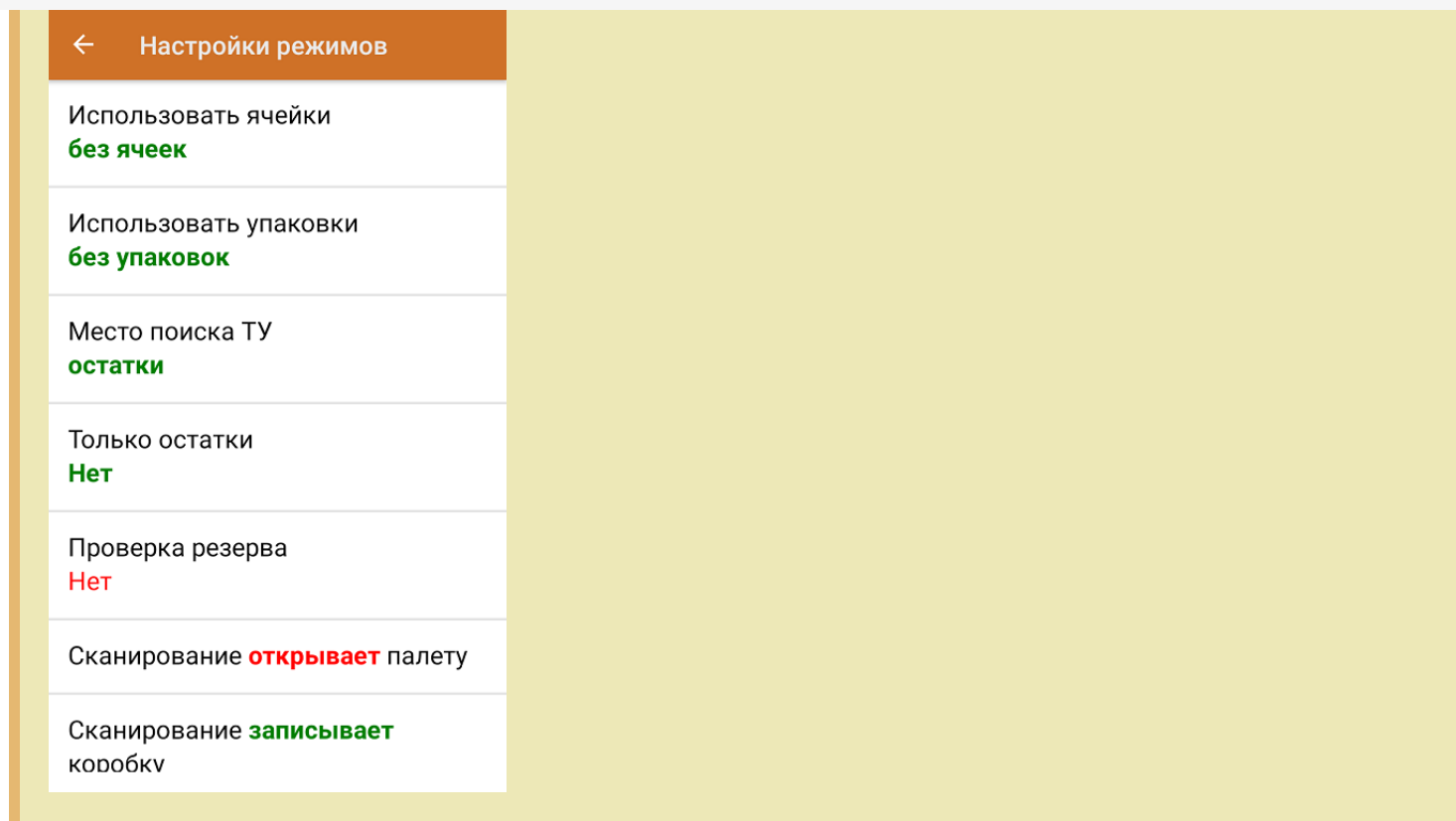
Если ШК упаковки в вышеуказанной таблице не найден, поиск продолжается в таблице «Остатки», и по тому, в каких строках указан полученный ИдТранспортнойУпаковки, определяются остатки в данной коробке.

ИдСклада	ИдЯчейки	ИдТрансп...	ИдТовара	ИдЕдиниц...	ИдХаракте...	ИдСерии	Серийный...	Марка
36c1d2e6-f983-4ea6-...		26e621f6-...	yy2a1b23-1...	yy2a1b23-0...				000000461...
36c1d2e6-f983-4ea6-...		26e621f6-...	yy2a1b23-1...	yy2a1b23-0...				000000461...
36c1d2e6-f983-4ea6-...		26e621f6-...	yy2a1b23-1...	yy2a1b23-0...				000000461...
36c1d2e6-f983-4ea6-...		26e621f6-...	yy2a1b23-1...	yy2a1b23-0...				000000461...
36c1d2e6-f983-4ea6-...		26e621f6-...	yy2a1b23-1...	yy2a1b23-0...				000000461...
36c1d2e6-f983-4ea6-...		26e621f6-...	yy2a1b23-1...	yy2a1b23-0...				000000461...

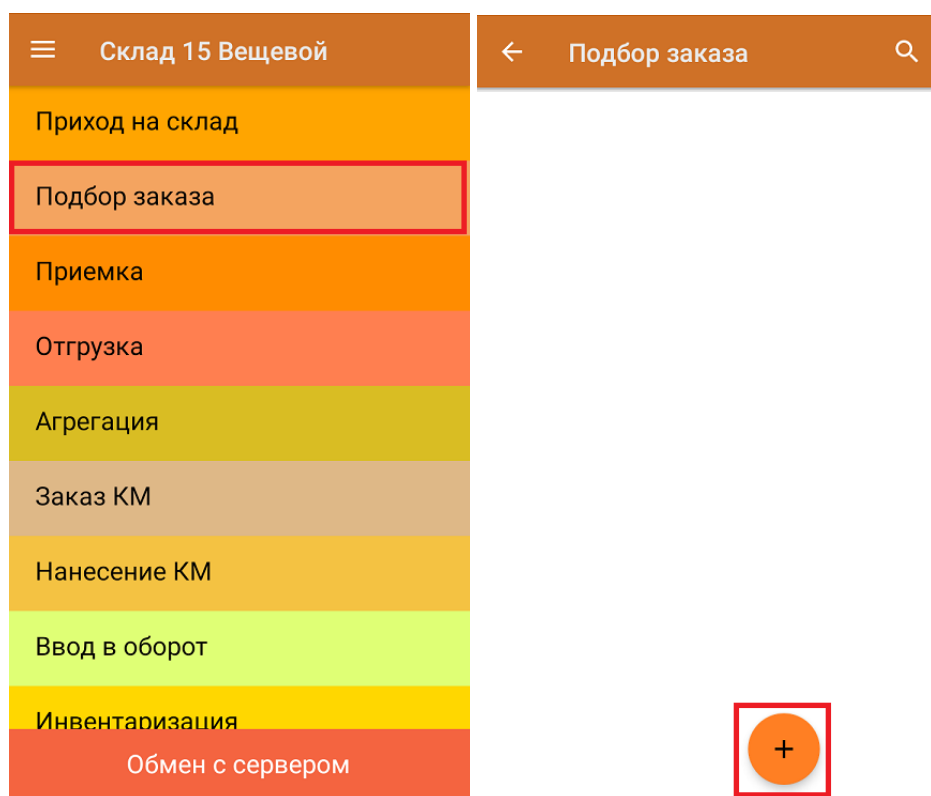
Переменная [КонтрольКоличества](#) выгружается в шапку документа и контролирует, чтобы при не было отгружено обувных остатков больше чем заявлено и доступно для набора.

Перед тем как начать отгрузку товаров, необходимо убедиться, что в меню операции «Подбор заказа» включена [соответствующая настройка](#) (по умолчанию включена).

Также необходимо чтобы в документе была включена работа с транспортными упаковками в одном из режимов: «Коробки», «Коробки и палеты» (включается в настройках режимов).



1. В главном меню «Склада 15 Вещевой» выберите операцию «Подбор заказа» и создайте новый документ с помощью кнопки «Добавить».



2. В появившемся окне можно выбрать склад, с которого отгружается товар, и контрагента. Также можно произвести основные настройки операции «Подбор заказа», а также очистить зону отгрузки, если она была выбрана ранее.

Для перехода в режим сканирования товара нажмите кнопку «Скан».

← Подбор заказа
Подбор заказа 01.03.24 03:54:55

Скан

Зона отгрузки
«Т1-1»

Товары в ячейках

Склад не выбран

Контрагент не выбран

Инфо

Выйти

Настройки

← Подбор заказа
Подбор заказа 01.03.24 03:07:01

Скан

Зона отгрузки
«Т1-1»

Товары в ячейках

Склад Магазин кресел-колясок

Контрагент Альфа

Инфо

Выйти

Настройки

← Подбор заказа
Подбор заказа 01.03.24 03:07:01

Сканируйте штрихкод зоны отгрузки

Очистить

Назад

3. Отсканируйте ШК коробки, который может иметь следующий вид:



(00)011133355577799911(21)000box1

После этого коробка целиком запишется в документ. Сканировать КМ каждого товара не требуется.

← Подбор заказа
Подбор заказа 15/05/23 0...

Сканируйте товар

Товар, всего: 2 | Факт

ОД-55540401 Кожаная куртка мужская 07 (Черный, 48)

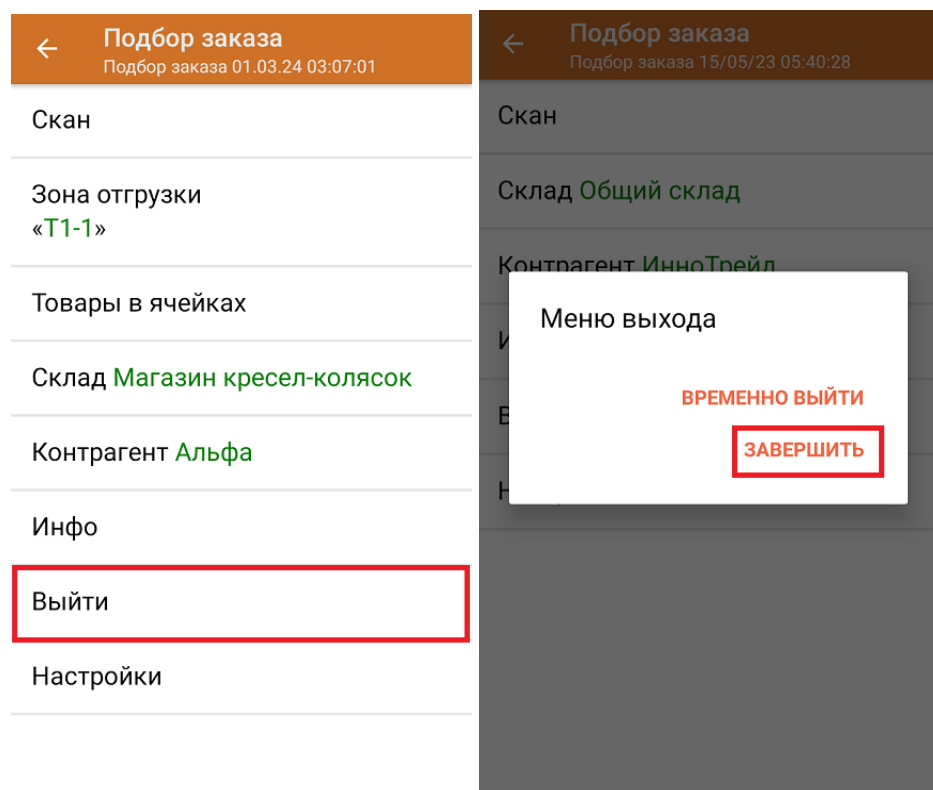
5
шт

ОД-55540411 Льняное платье (Бежевый, 42)

5
шт

4. После окончания операции завершите документ. Это необходимо для того, чтобы можно было отправить его

на [сервер Mobile SMARTS](#) (либо на ТСД в случае прямого обмена документами). Незавершенный документ отправить нельзя.



После отправки документа на сервер необходимо загрузить его в товароучетную программу для дальнейшей работы. Как это делается в 1С, вы можете прочитать [«Загрузка документов в 1С»](#), а как в Excel — в статье [«Интеграция «Магазина 15» через CSV и Excel»](#).

 Склад 15 ШМОТКИ, обувь, одежда, духи, шины, антисептики, БАДы

Не нашли что искали?



Задать вопрос в техническую поддержку