

# Приемка табака по монокоробам по факту в «Складе 15 с МОТП»

Последние изменения: 2024-03-26

yy2a1b23-1234-test-6b6b-eac22...		Сигареты с фильтром LD Autograph Club Compact Blue		T-3336661	0 пач	T-3
Упаковки   Поля						
ID	Имя	Штрихкод	Артикул	Кол. ед. измерения		
yy2a1b23-0aa2-test-6b6b-eac2...	пач	46198464 04600439931232 46198488 04600439931256		1		
yy2a1b23-0aa2-test-6b6b-eac2...	упак	4600439931119		10		
yy2a1b23-0aa2-test-6b6b-eac2...	короб	4600439926115		500		

Для монокоробов необходимо завести специальный [шаблон контейнера](#) в Mobile SMARTS, по которому будет происходить распознавание монокороба. По шаблону контейнера будет определяться GTIN, по которому далее находится товар в справочнике номенклатуры и его упаковка.

Конфигурация
Номенклатура
Документы
Цены

События сервера
Внешние соединения и расширения
Пользователи и группы
Структура складов
Штрихкоды контейнеров
Штрихкод:

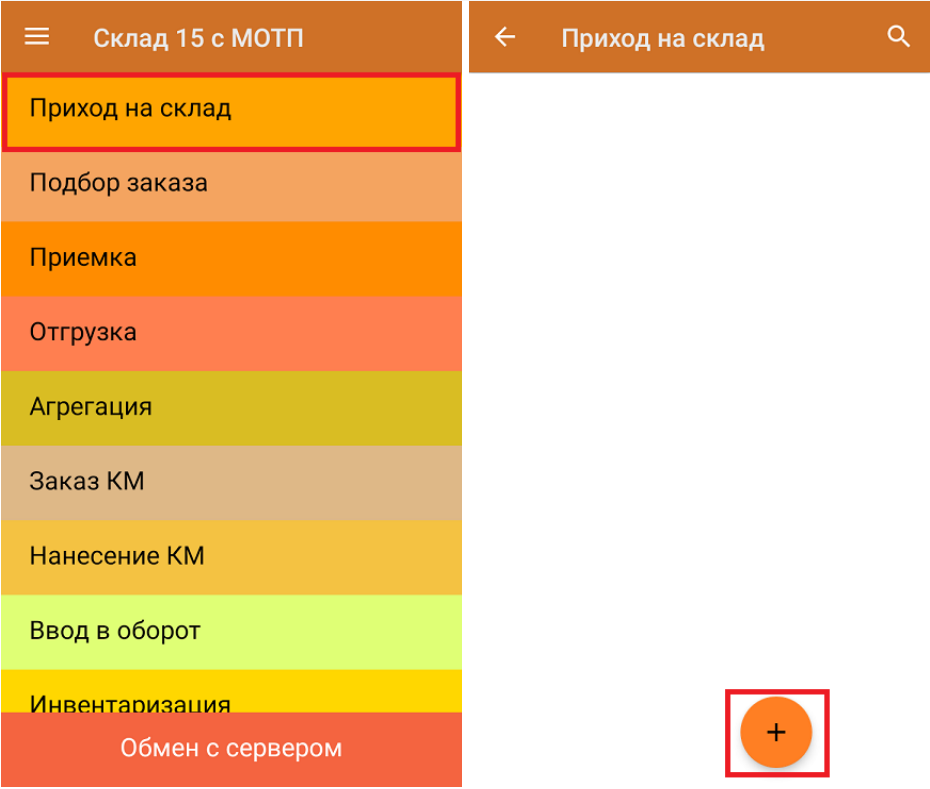
Штрихкод:
(01)0+{КодТовара:@[0-9]{8}|[0-9]{13}}(20){ВидПродукта:2}(11){ДатаПроизводства:6}(10){НомерПартии:}

ЭтаКоробка:Boolean
GTIN:String

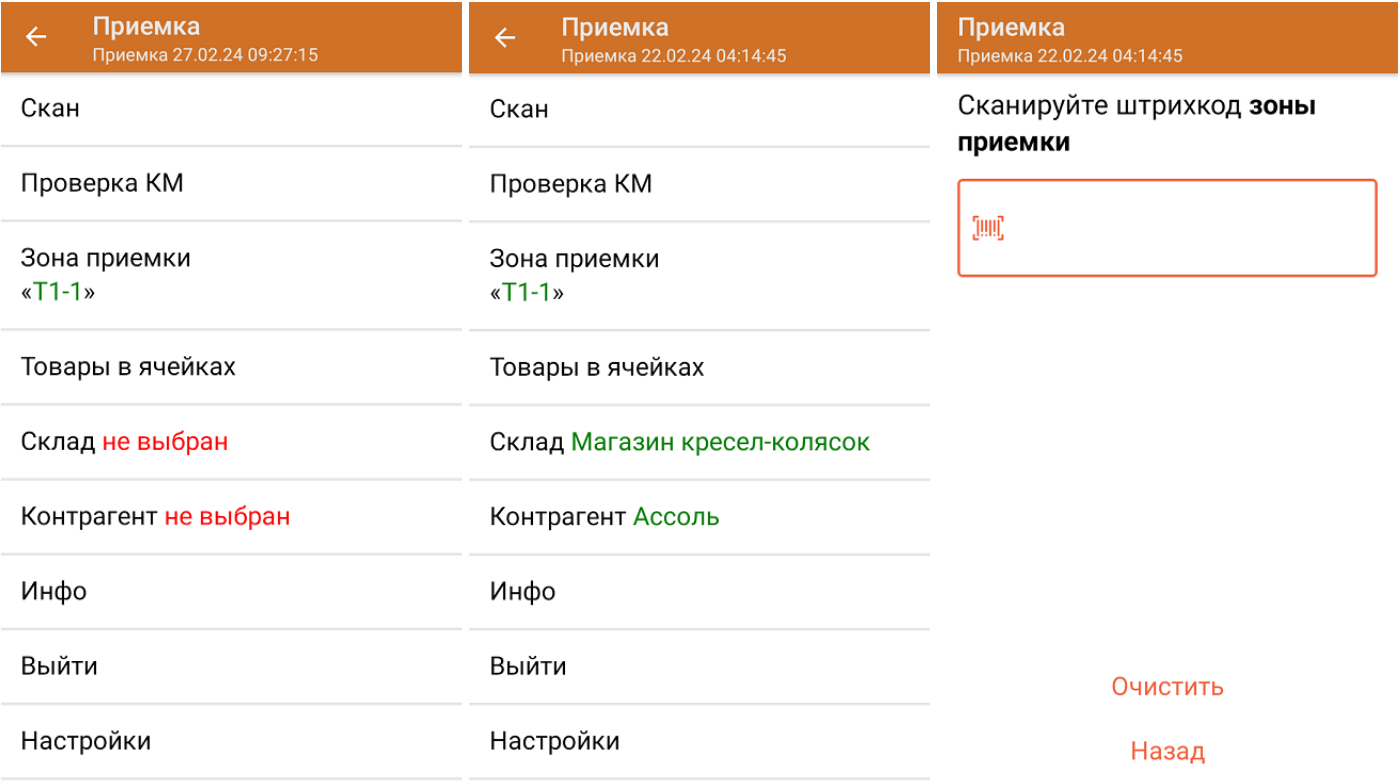
Штрихкод:
(01)0+{КодТовара:@[0-9]{8}|[0-9]{13}}(10){НомерПартии:8}(21){СерийныйНомер:6}(240){ДопИдентификатор:}

Перед тем как начинать приемку табака, необходимо убедиться, что в меню операции «Приход на склад» включена соответствующая [настройка](#).


1. В главном меню «Склада 15 с МОТП» выберите операцию «Приход на склад» и создайте новый документ с помощью кнопки «Добавить».



2. В появившемся окне можно выбрать склад, на котором будет приниматься товар, и контрагента. Также можно произвести основные настройки операции «Приход на склад», и очистить зону приемки. Для перехода в режим сканирования товара нажмите кнопку «Скан».



3. Начните сканирование монокоробов (пример ШК монокороба указан ниже).



(01)04600439926115(20)00(11)170727(10)7E22051840

0104600439926115200011170727107E22051840

После того, как ШК монокороба будет отсканирован, информация о нем появится на экране. Коды маркировки сгруппированы по наименованию товара, полный список можно открыть при нажатии на товарную позицию.

←

Приход на склад

🔍

⋮

Приход на склад 16/05/23...

📄

Сканируйте товар

Товар, всего: 2	Факт
Т-3331 Сигареты с фильтром LD Autograph Club Compact Blue	23 пач
Т-3332 Сигареты с фильтром Winston XS Silver	11 пач

←

Приход на склад

🔍

Приход на склад 16/05/23 04:54:52

00000046198464dd00-dNAB0oUCtm - Т-3331 Сигареты с фильтром LD Autograph Club Compact Blue  
S/N: dd00-dN

1 (пач)

00000046198464dd01-dNAB0oalTm - Т-3331 Сигареты с фильтром LD Autograph Club Compact Blue  
S/N: dd01-dN

1 (пач)

00000046198464dd02-dNAB0oJxmz - Т-3331 Сигареты с фильтром LD Autograph Club Compact Blue  
S/N: dd02-dN

1 (пач)

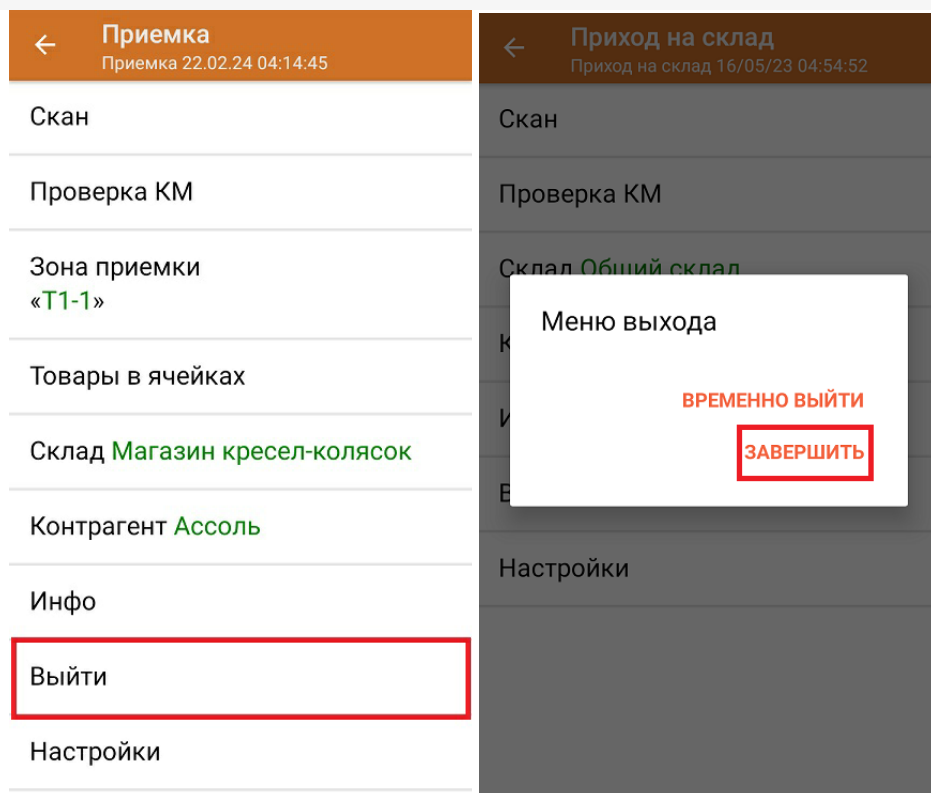
(01)04600439931119(21)7777000(8005)097000(93)blc1 - Т-3331 Сигареты с фильтром LD Autograph Club Compact Blue  
S/N: 7777000

1 (упак)

Удалить все строки факта

Повторное сканирование товарной позиции предоставляет возможность удалить ее из списка.

- После окончания операции завершите документ. Это необходимо для того, чтобы можно было отправить его на [сервер Mobile SMARTS](#) (либо на ТСД в случае прямого обмена документами). Незавершенный документ отправить нельзя.



После отправки документа на сервер необходимо загрузить его в товароучетную программу для дальнейшей работы. Как это делается в 1С, вы можете прочитать [«Загрузка документов в 1С»](#), а как в Excel — в статье [«Интеграция «Магазина 15» через CSV и Excel»](#).



Склад 15 с МОТП, табак

Не нашли что искали?



Задать вопрос в техническую поддержку