

Приемка табака по монокоробам по выгруженному на ТСД заданию в «Складе 15 с МОТП»

Последние изменения: 2024-03-26

yy2a1b23-1234-test-6b6b-eac22...		Сигареты с фильтром LD Autograph Club Compact Blue		T-3336661	0 пач
Упаковки Поля					
q ID	Имя	Штрихкод		Артикул	Кол. ед. измерения
+ yy2a1b23-0aa2-test-6b6b-eac2...	пач	46198464 04600439931232 46198488 04600439931256			
+ yy2a1b23-0aa2-test-6b6b-eac2...	упак	4600439931119			
+ yy2a1b23-0aa2-test-6b6b-eac2...	короб	4600439926115			

Для монокоробов необходимо завести специальный [шаблон контейнера](#) в Mobile SMARTS, по которому будет происходить распознавание монокороба. По шаблону контейнера будет определяться GTIN, по которому далее находится товар в справочнике номенклатуры и его упаковка.

Конфигурация
Номенклатура
Документы
Цены

События сервера
Внешние соединения и расширения
Пользователи и группы
Структура складов
Штрихкоды контейнеров
Штрихкод:

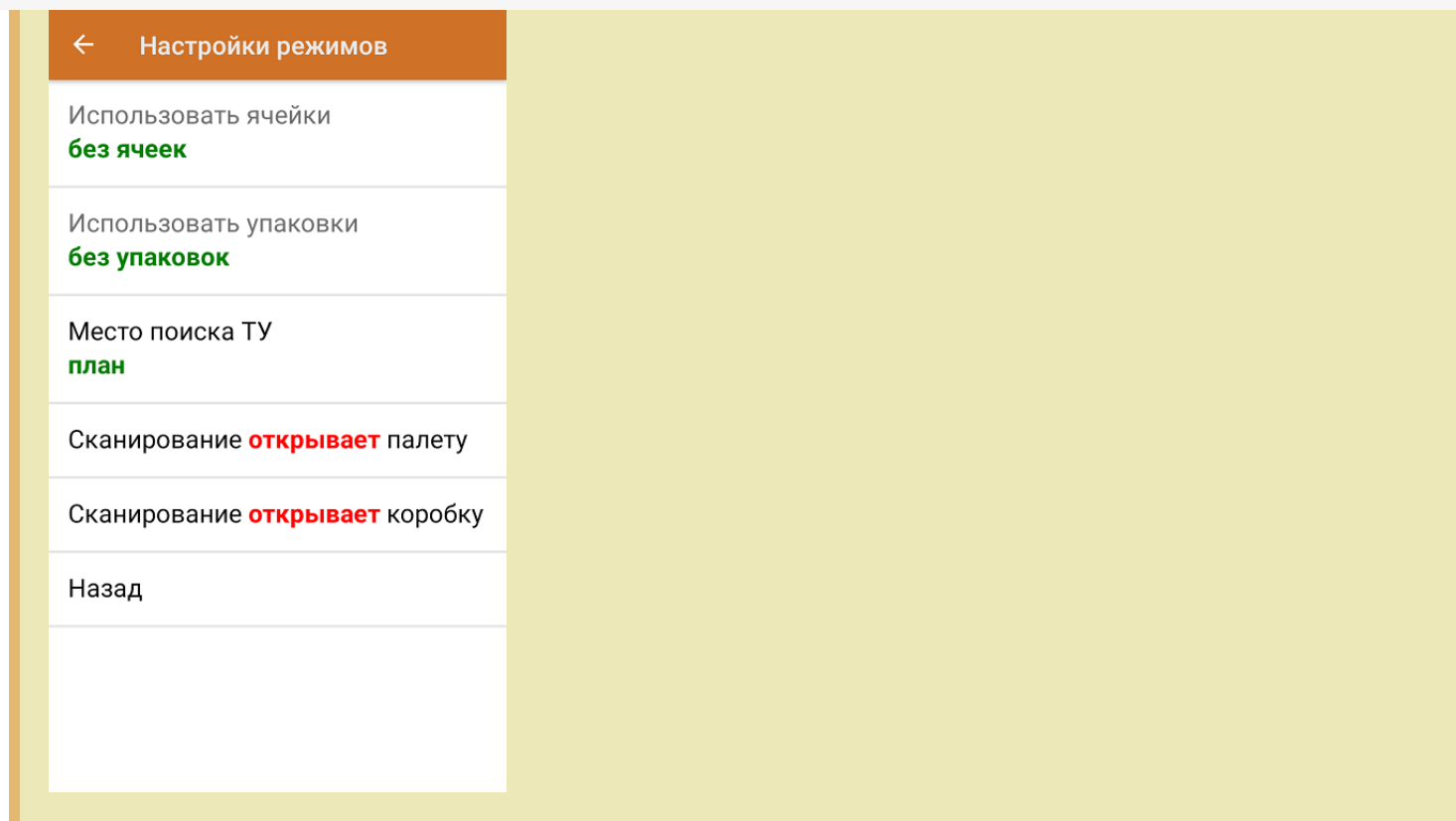
Штрихкод:
(01)0+{КодТовара:@[0-9]{8}|[0-9]{13}}(20){ВидПродукта:2}{11}{ДатаПроизводства:6}{10}{НомерПартии:}

ЭтаКоробка:Boolean
GTIN:String

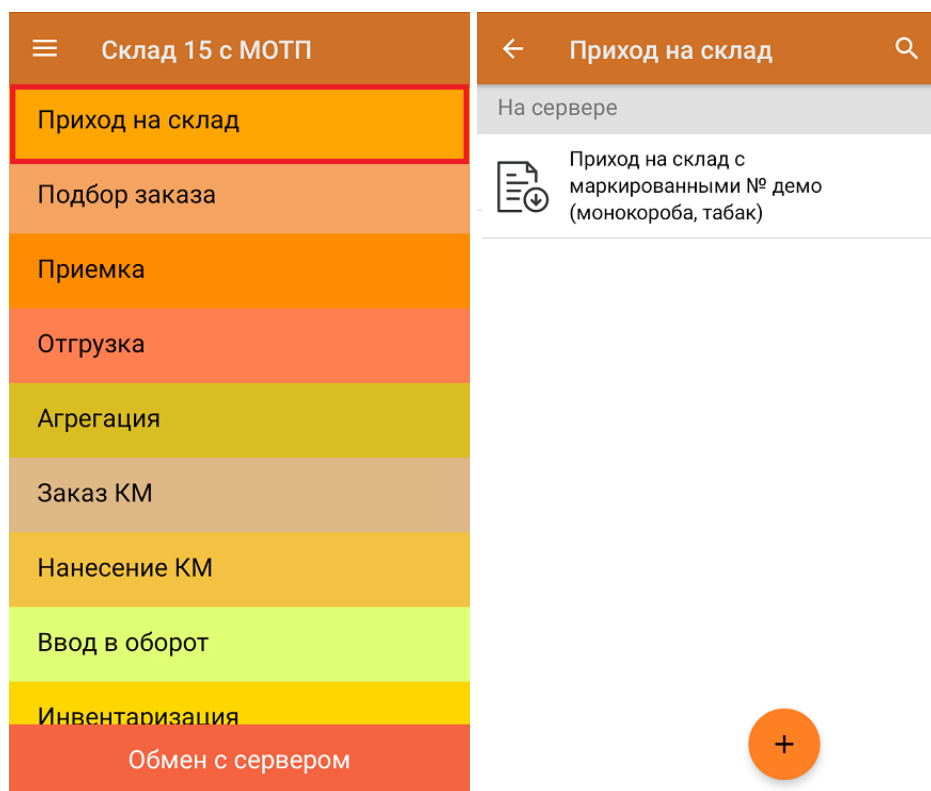
Штрихкод:
(01)0+{КодТовара:@[0-9]{8}|[0-9]{13}}(10){НомерПартии:8}{21}{СерийныйНомер:6}{240}{ДопИдентификатор:}

Документ-задание на приемку предварительно выгружается из товароучетной программы на ТСД. Как это сделать в случае, если вы используете 1С, читайте в следующей [статье](#), а если Excel — в статье «[Интеграция «Магазина 15» через CSV и Excel](#)».

Перед тем как начинать приемку табака, необходимо убедиться, что в меню операции «Приемка» включена соответствующая [настройка](#). Также по умолчанию включены настройки открытия короба (подробнее читайте в настройках режимов работы с транспортными упаковками).



1. В главном меню ТСД откройте операцию «Приемка» и выберите нужный вам документ.



2. Откроется окно сканирования со списком принимаемого товара. В колонке «Номенклатура» отображается название товара. В колонку «План» записаны данные по количеству единиц товара в коробах.

← Приход на склад
Приход на склад с маркир...

Сканируйте товар

Товар, сошлось: 0 из 4	План	Факт
T-3331 Сигареты с фильтром LD Autograph Club Compact Blue	2000	0 пач
T-3332 Сигареты с фильтром Winston XS Silver	1500	0 пач
T-5656 Табак для кальяна Dark Side Core	1000	0 пач
T-7539 Табак для кальяна Adalya	500	0 пач

3. После сканирования ШК монокороба (пример см. ниже), в колонку «Факт» будет записано количество единиц товара (поштучно или по коробкам), которые находятся в данном коробе.



Зеленым цветом обозначается совпадение планового и фактического количества, красным — расхождения.


← Приход на склад
Приход на склад с маркир...

Сканируйте товар

Товар, сошлось: 0 из 4	План	Факт
T-3331 Сигареты с фильтром LD Autograph Club Compact Blue	2000	1500 пач
T-3332 Сигареты с фильтром Winston XS Silver	1500	0 пач
T-5656 Табак для кальяна Dark Side Core	1000	0 пач
T-7539 Табак для кальяна Adalya	500	OK

Повторное сканирование монокороба предоставляет возможность удалить ее из списка.

4. В главном меню операции «Приход на склад» можно указать склад, зону приемки и контрагента, проверить расхождение фактического и планового количества товара, а также [проверить корректность распечатанного кода маркировки](#). Если указана зона приемки, ее можно очистить с помощью одноименной кнопки.

← Приемка Приобретение товаров и услуг ТД00-000...	Приемка Приобретение товаров и услуг ТД00-000...
Скан: План/Факт	Сканируйте штрихкод зоны приемки
Скан: Расхождения	
Зона приемки «Т1-1»	
Проверка КМ	
Склад Тестовый (без ордеров и ячеек)	
Контрагент Global Trade Company GmbH	
Инфо	
Выйти	Очистить Назад

5. После окончания операции завершите документ. Это необходимо для того, чтобы можно было отправить его на [сервер Mobile SMARTS](#) (либо на ТСД в случае прямого обмена документами). Незавершенный документ отправить нельзя.

← Приемка Приобретение товаров и услуг ТД00-000...	← Приход на склад Приход на склад с маркированными №...
Скан: План/Факт	Скан: План/Факт
Скан: Расхождения	Скан: Расхождения
Зона приемки «Т1-1»	Проверка КМ
Проверка КМ	Меню выхода
Склад Тестовый (без ордеров и ячеек)	ВРЕМЕННО ВЫЙТИ
Контрагент Global Trade Company GmbH	ЗАВЕРШИТЬ
Инфо	Выйти
Выйти	Настройки

После отправки на сервер документ необходимо загрузить в товароучетную программу для дальнейшей работы. Как это делается в 1С, Вы можете прочитать в статье [«Загрузка документов в 1С»](#), а как в Excel — в статье

«Интеграция «Магазина 15» через CSV и Excel».



Склад 15 с МОТП, табак

Не нашли что искали?



Задать вопрос в техническую поддержку