

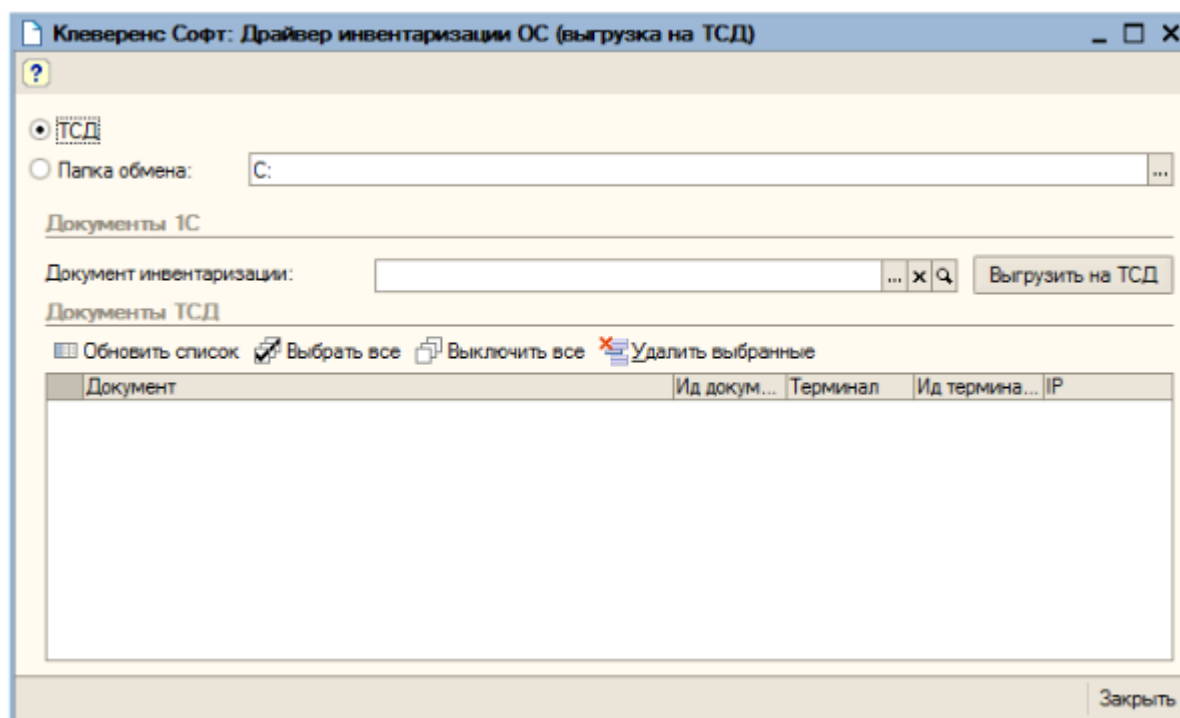
Инвентаризация с предварительной выгрузкой документов на ТСД

Последние изменения: 2024-03-26

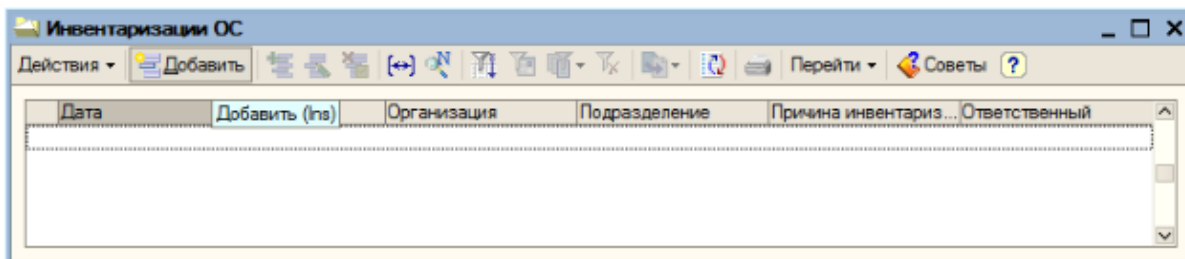
Инвентаризация с предварительной выгрузкой требует следующих действий:

1. На ТСД **выгружаются** данные карточек основных средств и, при необходимости, номенклатуры.
2. На ТСД выгружаются документы «**Инвентаризация ОС**» и/ или «Инвентаризация товаров», содержащие данные об ожидаемом наличии основных средств и номенклатуры (материалов);
3. Штрихкоды основных средств **собираются при помощи ТСД**.
4. Данные ТСД загружаются обратно в документы «Инвентаризация ОС» и/ или «Инвентаризация товаров».

Для выгрузки документов инвентаризации на ТСД следует открыть обработку «Выгрузка документов инвентаризации.erf».



Если нужный документ «Инвентаризация ОС» еще не создан, его можно создать:



И заполнить его по данным остатков:

Инвентаризация ОС: Новый *

Действия

Номер: от: 13.08.2009 0:00:00

Организация: Конфетпром Подразделение: Производственный цех 1

Основные средства **Дополнительно**

Заполнить Подбор

По остаткам
Данные учета
Фактические данные

№	Основное средство	МО	Фактическая стоимо...	Излишек, сумма
Инв. №			Фактическое наличие	Излишек, количество

Комментарий:

ИНВ-1 (инвентаризационная опись) Печать **OK** Записать Закреть

Инвентаризация ОС: Новый *

Действия

Номер: от: 13.08.2009 0:00:00

Организация: Конфетпром Подразделение: Производственный цех 1

Основные средства **Дополнительно**

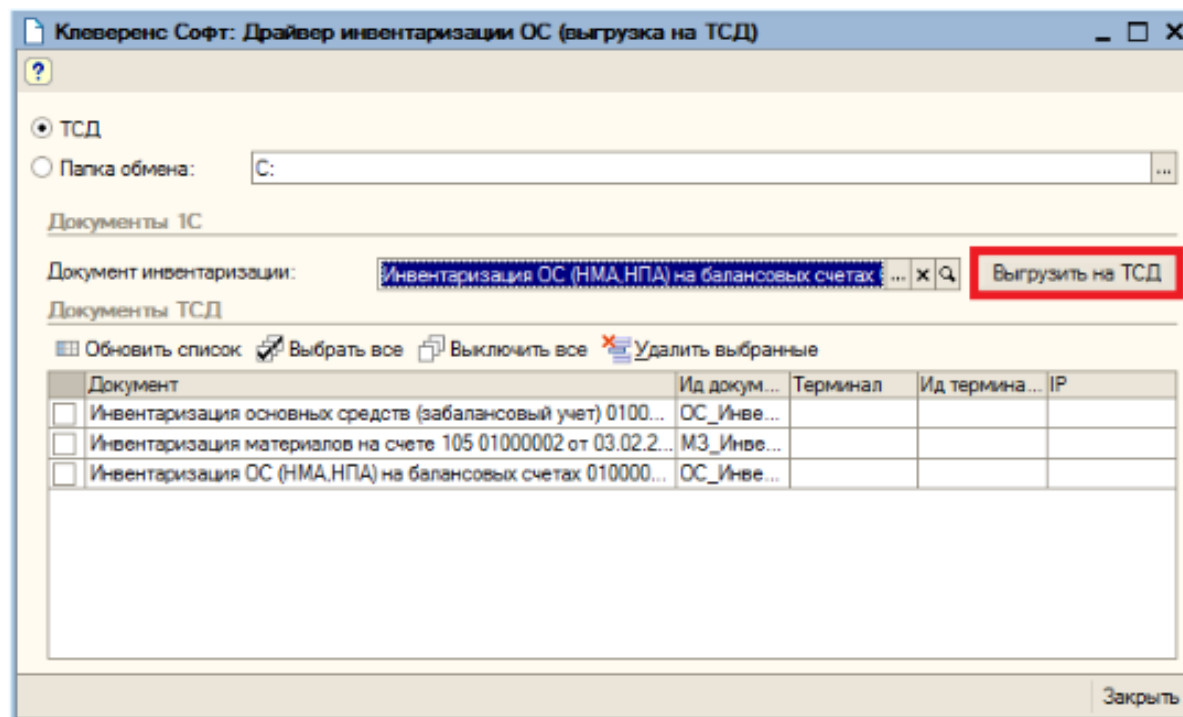
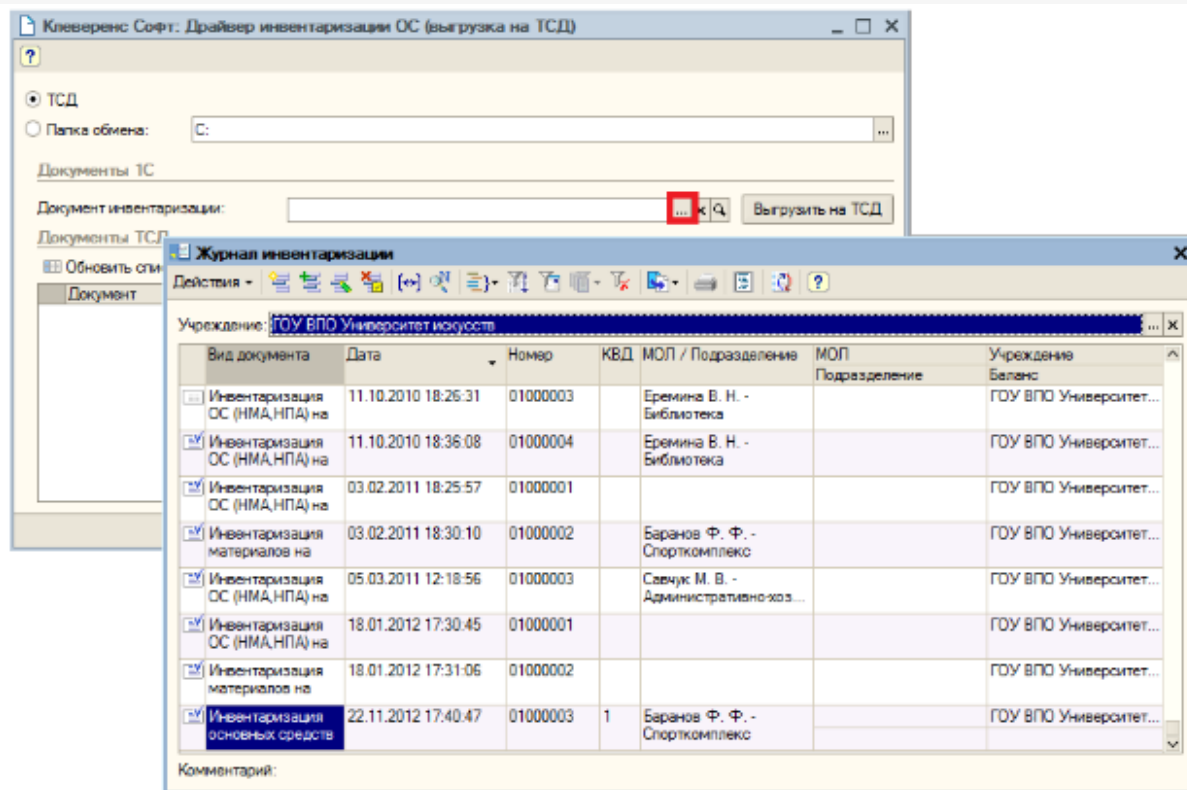
Заполнить Подбор

№	Основное средство	МОП	Стоимость по данны...	Фактическая стоимо...	Излишек, сумма
Инв. №			Наличие по данным у...	Фактическое наличие	Излишек, количество
1	Смеситель СКП500 000000001		127 118,64 ✓	<input type="checkbox"/>	
2	Линия кондитерская 000000002		2 750 000,00 ✓	<input type="checkbox"/>	

Комментарий:

ИНВ-1 (инвентаризационная опись) Печать **OK** Записать Закреть

Сохранить и выбрать документ из списка, а затем нажать «Выгрузить на ТСД».



Если документ был выгружен по ошибке, его можно выбрать и удалить с ТСД.

После того, как нужные документы выгружены, можно проводить инвентаризацию с помощью ТСД. Загрузка результата инвентаризации обратно в базу 1С выполняется по алгоритму, описанному в статье [«Загрузка документа в 1С»](#).



Задать вопрос в техническую поддержку