

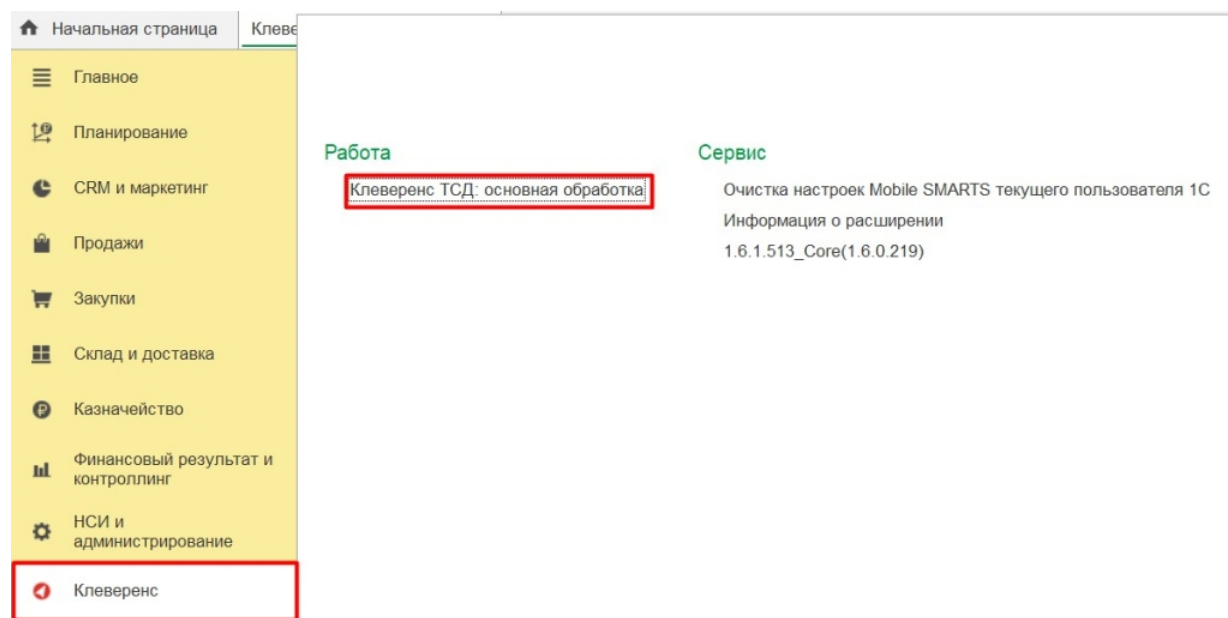
# Запуск основной обработки «1С: Предприятия»

Последние изменения: 2024-03-26


Начиная с версии 1.2.5.x «Склада 15» запуск основной обработки возможен только от имени пользователя с правами добавления и удаления обработок в справочник дополнительных отчетов и обработок (дать необходимые права пользователю можно в конфигураторе 1С: «Администрирование» --> «Пользователи» --> выбор нужного пользователя --> вкладка «Прочие» --> поставить флаг в пункте «Добавление и изменение дополнительных отчетов и обработок»).

Основная обработка «Клеверенс» находится в папке по пути «C:\ProgramData\Cleverence\Databases\Имя вашей базы\Обработки 1С» (путь указан по умолчанию), и открыть ее можно одним из указанных способов:

- использовать кнопку запуска, которая находится в главном окне «1С: Предприятия».



- использовать ярлык продукта, созданный на рабочем столе во время его установки.



- использовать менеджер баз, где необходимо выбрать в списке нужную базу и нажать кнопку «Открыть».

## Базы данных Mobile SMARTS

Локальный сервер

- Склад 15, Омни
- Магазин 15, Расширенный

Открыть

Добавить

Обратиться в техническую поддержку

## Код базы:

a6ef7236-3e7e-4126-8207-e31ac110b752

## Строка подключения:

<https://vm-win10-usr-3:13502/a6ef7236-3e7e-4126-8207-e31ac110b752>

## Рабочий каталог:

C:\ProgramData\Cleverence\Базы Mobile SMARTS\Склад 15,...



О системе...

Настройки локального сервера...

Выход

По кнопке «Открыть базу 1С» откроется подключенная база 1С.

Начало работы

Запустить мастер настройки...

- Начало
- Мониторинг
- Лицензии
- Настройки
  - Мастер настройки
  - Подключение 1С
  - Редактор параметров
  - Сброс настроек
- Помощь
  - О Программе
  - Страница продукта
  - Техническая поддержка

База данных

Конфигурация: TotalLog v0.8.5.0  
 Версия 1С: 8.3.11.2899  
 Папка/Адрес базы: File="C:\1CBase\WMS TotalLog";

Онлайн:

Открыть базу 1С... Настройки подключения...

Папка с обработками 1С:  
<C:\ProgramData\Cleverence\Базы Mobile SMARTS\Склад 15. Пол>

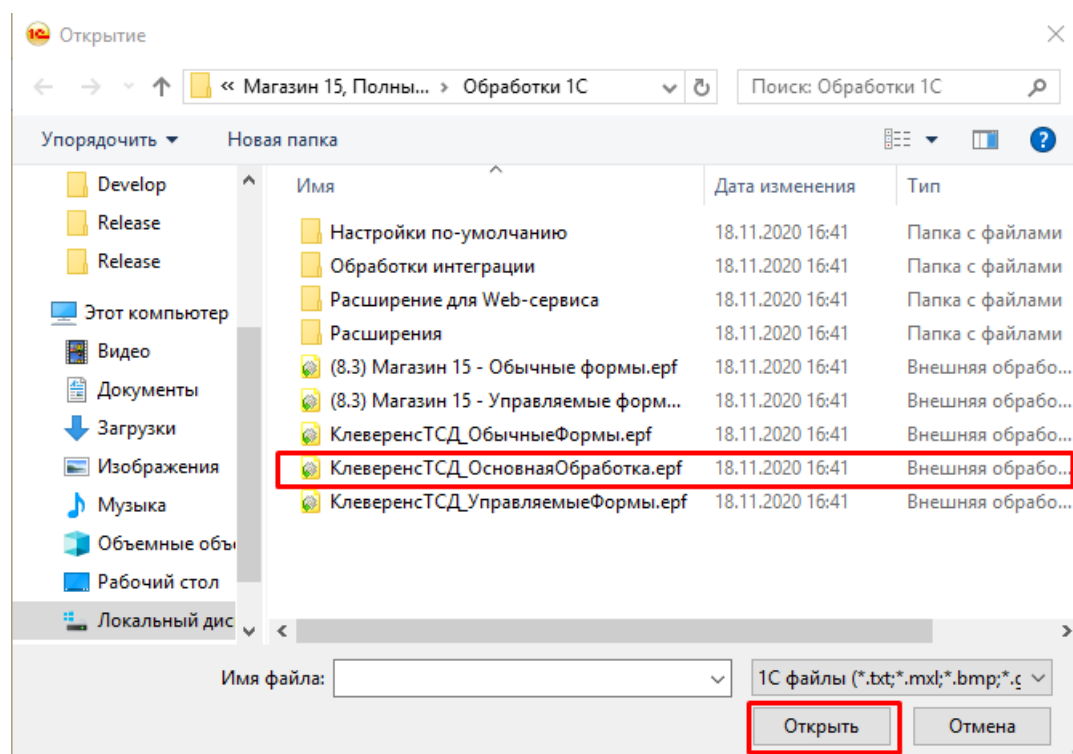
- запустить из программы «1С: Предприятие»

Для этого необходимо запустить программу, выбрать «Файл → Открыть».

Демонстрационная база / Магазин "Продукты" / Борисов Федор Михайлович / (1С:Предпри

- Файл
  - Новый...
  - Открыть...
  - Сохранить
  - Сохранить как...
  - Сравнить файлы...
  - Печать...
  - Печать с текущими настройками
- Правка
- Вид
- Сервис
- Окна
- Справка
- Все функции...

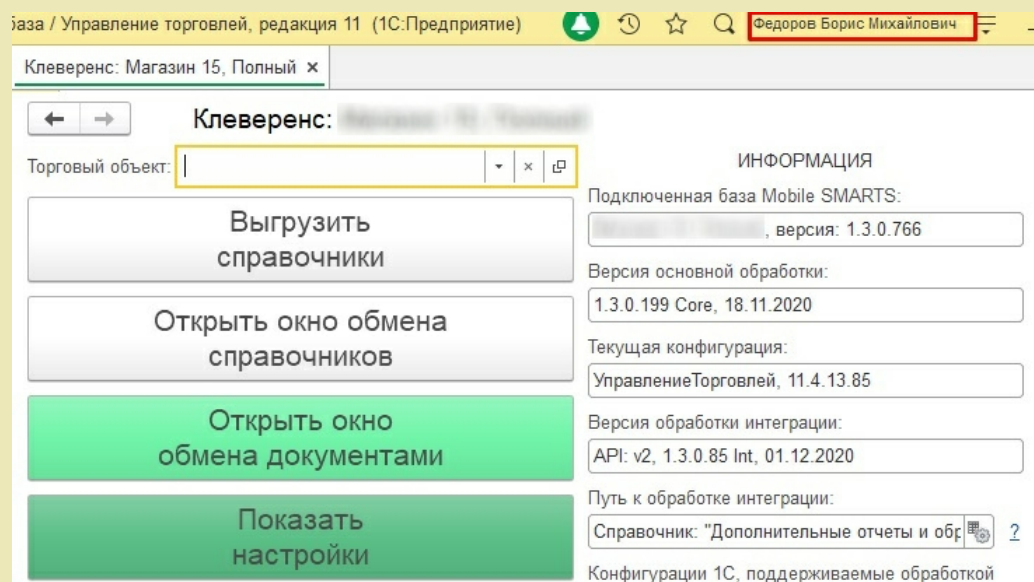
Затем в открывшемся окне нужно выбрать обработку, соответствующую вашей конфигурации. Для работы используется «КлеверенсТСД\_Основная обработка.erf», все остальные обработки из списка предназначены для совместимости со старыми версиями продуктов.

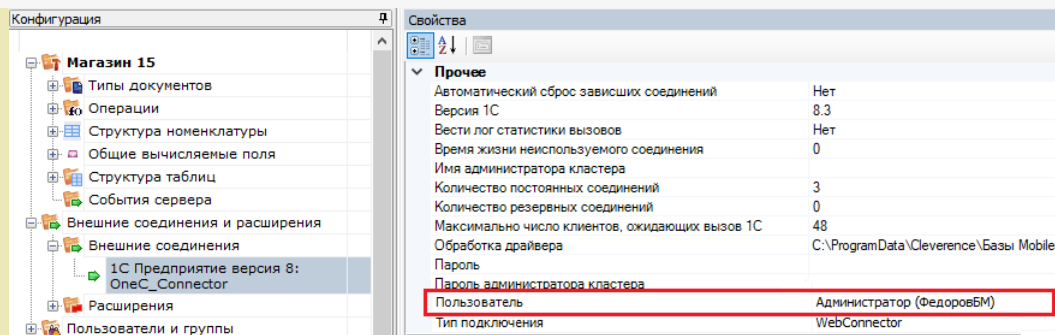


Список конфигураций, работающих на обычных формах, смотрите в статье «[Обработка обычных форм](#)», а список конфигураций на управляемых формах — в статье «[Обработка управляемых форм](#)».

Для корректной работы в онлайн-режиме необходимо:

- запускать обработку 1С от имени того же пользователя, который указан в настройках коннектора к «1С: Предприятию». Также для данного пользователя должна быть выбрана база Mobile SMARTS и подключена интеграционная обработка.





- база Mobile SMARTS должна быть доступна с сервера 1С, так как выполнение кода всегда происходит на сервере 1С (подробнее в статье «Подключение к базе Mobile SMARTS с сервера 1С»).



Склад 15, Магазин 15

Не нашли что искали?



Задать вопрос в техническую поддержку