

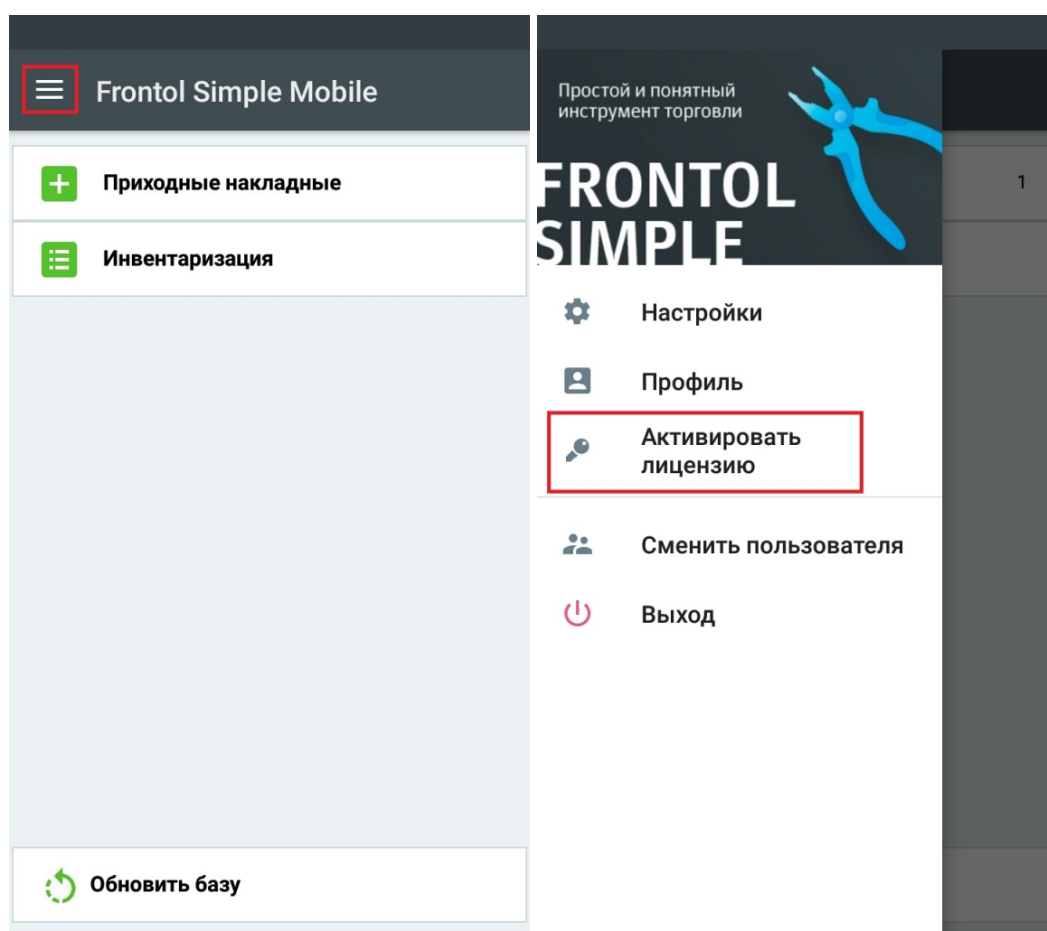
Как получить лицензию на «Магазин 15» для Frontol Simple и Frontol Trade (Frontol Simple Mobile)


Последние изменения: 2024-03-26

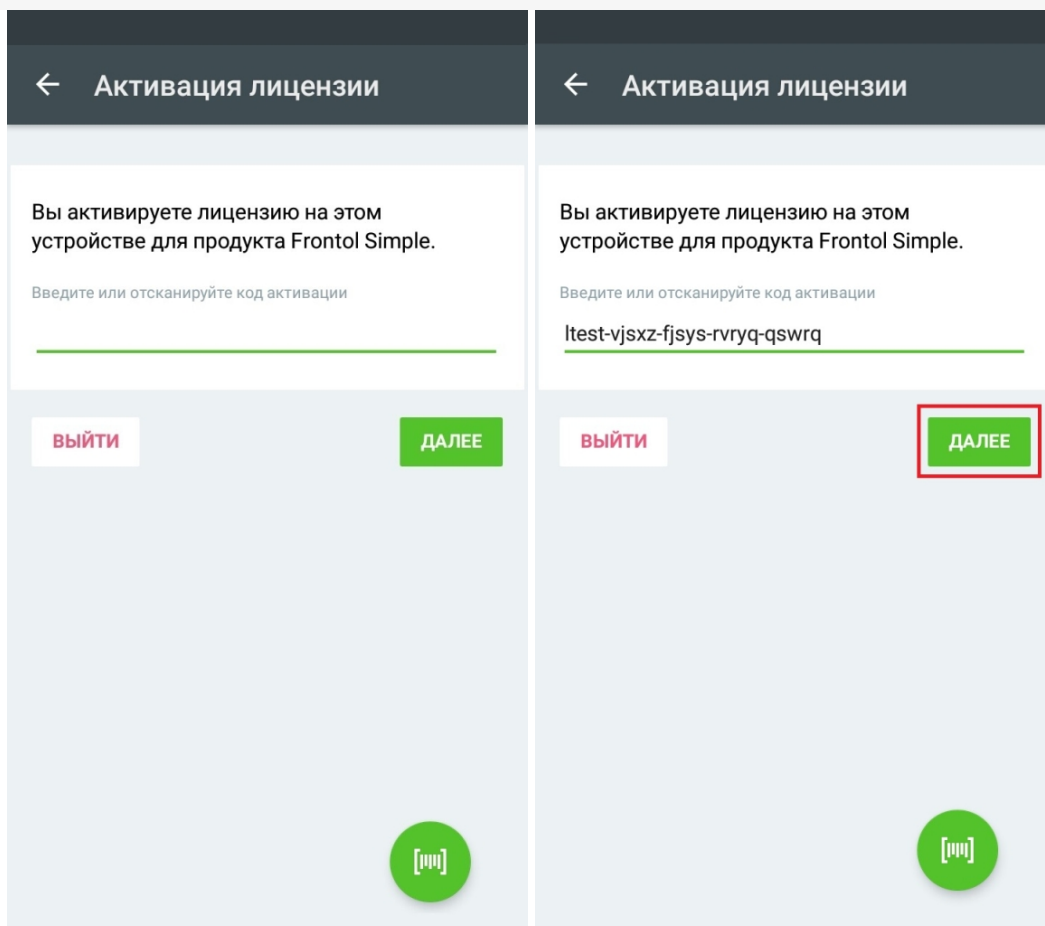
В случае, если у Вас отсутствует лицензия на программный продукт Frontol Simple Mobile, приложение будет работать в демо-режиме. При работе с документом в демо-режиме в него можно добавлять не более 3-х товаров.

Для того, чтобы получить лицензию для работы с Frontol Simple Mobile, необходимо:

1. Открыть приложение Frontol Simple Mobile и выбрать пункт «Активировать лицензию».

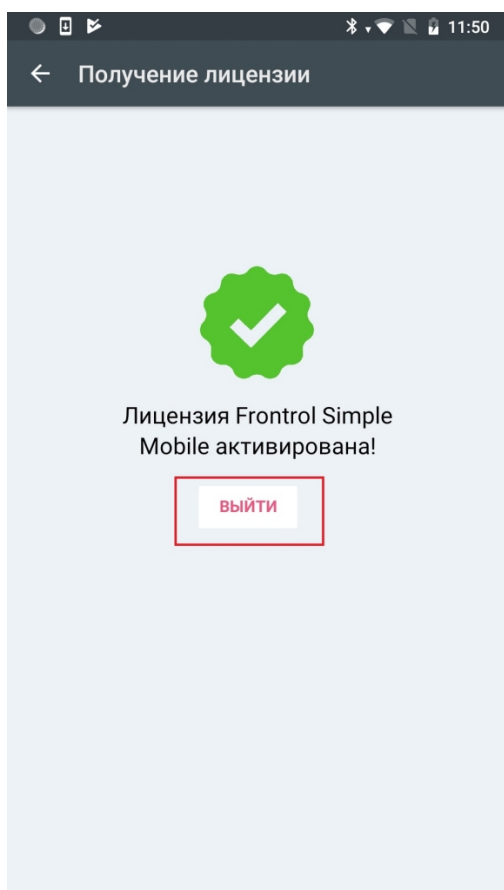


2. В открывшемся окне введите или отсканируйте (с помощью кнопки ) код активации. Этот код Вы можете получить от «Клеверенса» или его партнеров. Нажмите на кнопку «Далее».



3. После нажатия на кнопку «Далее» на экране Вашего мобильного устройства появиться сообщение о том, что лицензия Frontol Simple Mobile активирована.

4. Вернуться в главное меню приложения можно, нажав на кнопку «Выйти».



Не нашли что искали?



Задать вопрос в техническую поддержку