

# Отбор товара со склада в «Складе 15»

Последние изменения: 2024-03-26

Операция «Отбор» — это отгрузка, которая происходит на адресном складе. В отличие от **отгрузки товара с обычного склада**, на адресном необходимо отбирать товар из ячейки, в которой он хранится.







В рамках «Склада 15» отбор товара может проводиться по следующим бизнес-процессам:

- **Отбор товара из ячеек на усмотрение кладовщика по факту (созданный на ТСД «Отбор»)**, результирующий документ — «Отгрузка».
- Отбор товара из ячеек (операция «Отбор» на ТСД) на усмотрение кладовщика на основании документа «Отгрузка» (если в документе «Отгрузка» не указаны ячейки).
- **Отбор товара из ячеек на основании документа «Заказ клиента»**, результирующий документ — «Отгрузка» (с заполненными ячейками).
- **Отбор товара из ячеек по заданию на основании документа «Отгрузка»** (данные для отбора из ячеек берутся из сформированного «МоимСкладом» документа «Отгрузка» с заполненными ячейками).

## Отбор товара со склада по документу-заданию

Для данной операции используются документы типа «Отбор» из системы «МойСклад». Их полный список отображается на экране ТСД в операции «Отбор Отгрузка» (при условии, что ТСД подключен к сети Интернет), поэтому любой из них можно открыть на терминале и начать работу с ним.

Документы в списке на устройстве сортируются по дате создания: те, что были созданы позже, находятся вверху списка. Найти нужный документ можно вручную, или введя его номер в строке поиска, после чего он откроется автоматически.

Склад 15	← Отбор	← 0001
Отгрузка	На сервере	На сервере
Приемка	 Отбор Отгрузка 16.01.24 18:03 от 01/16/2024 18:18:43, <b>Розничный покупатель, Основной склад</b>	 Отбор Отгрузка 16.01.24 18:03 от 01/16/2024 18:18:43, <b>Розничный покупатель, Основной склад</b>
<b>Отбор</b>	 Отбор Отгрузка 16.01.24 16:40 от 01/16/2024 16:40:55, <b>Розничный покупатель, Основной склад</b>	 Отбор Отгрузка 16.01.24 16:40 от 01/16/2024 16:40:55, <b>Розничный покупатель, Основной склад</b>
Размещение	 Отбор Отгрузка 23.01.24 11:03 от 01/24/2024 10:17:20, <b>ООО "Покупатель", Основной склад</b>	 Отбор Отгрузка 23.01.24 11:03 от 01/24/2024 10:17:20, <b>ООО "Покупатель", Основной склад</b>
Перемещение по складам		
Инвентаризация		
Печать штрихкодов		
Просмотр справочников		
Настройки		
Обмен с сервером		

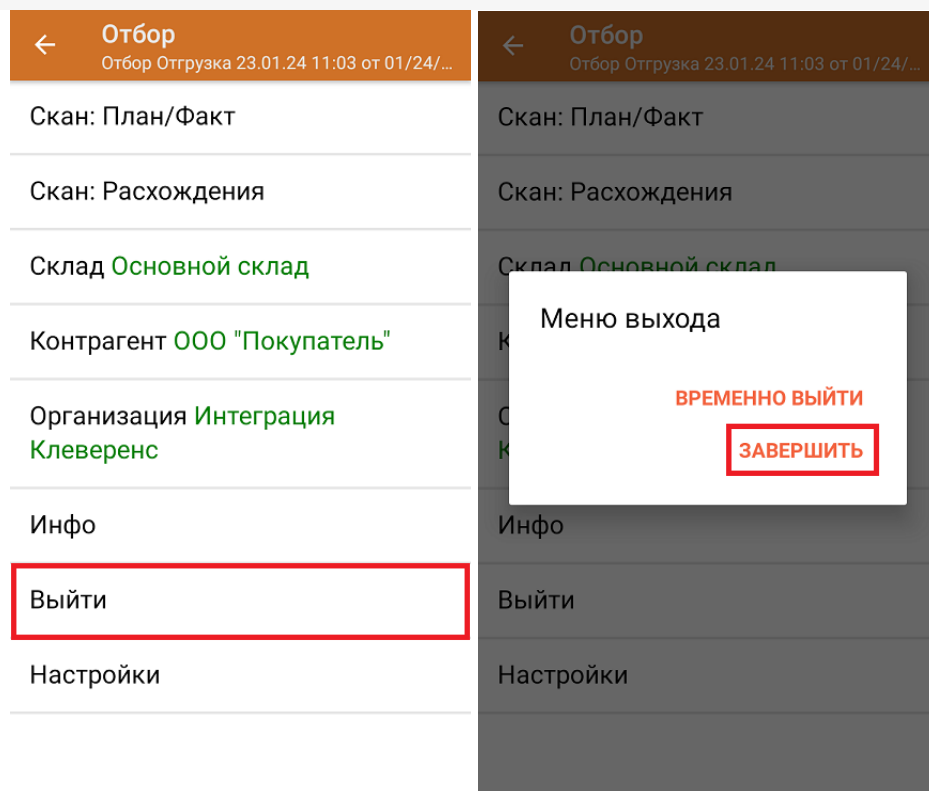
Операция «Отбор» происходит по тому же алгоритму, что и «Отгрузка», за исключением того, что при отборе товара потребуется сначала отсканировать штрихкод ячейки, в которой находится нужный товар, и только потом — товара.

← Отбор Отгрузка Отбор 07.12.23 2...	← Отбор Отгрузка Отбор 07.12.23 2...	← Отбор Отгрузка Отбор 07.12.23 2...
Сканируйте ячейку	(Я) - А-1-1-1 Сканируйте товар	Сканируйте ячейку
Товар, сошлось: 0 из 3   План   Факт	Товар, сошлось: 0 из 3   План   Факт	Товар, сошлось: 0 из 3   План   Факт
<div>(Я) - А-1-1-1 3 0</div> <div>Х-1234 BOSCH шт</div>	<div>Х-1234 BOSCH 3 2</div> <div>шт</div>	<div>(Я) - А-1-1-1 3 1</div> <div>ФТ-32165400 Canon EOS 80D шт</div> <div>Kit 18-135 IS USM</div>
<div>(Я) - А-1-1-1 3 0</div> <div>ФТ-32165400 Canon EOS 80D шт</div> <div>Kit 18-135 IS USM</div>		<div>(Я) - А-1-1-1 6 0</div> <div>ФТ-32165410 Nikon D850 Body шт</div>
<div>(Я) - А-1-1-1 6 0</div> <div>ФТ-32165410 Nikon D850 Body шт</div>		<div>(Я) - А-1-1-1 3 ОК</div> <div>Х-1234 BOSCH шт</div>

Если вы отсканировали неизвестный товарный штрихкод, его также можно добавить в документ. Для этого нужно привязать отсканированный штрихкод к номенклатуре из справочника товаров («Все товары») или к товару из списка в документе («Товары документа»).

← Отбор Заказ покупателя 00008 от 10/19/2023 1...	← Отбор Заказ покупателя 00008 от 10/19...	← Отбор Заказ покупателя 00008 от 10/19...
По штрихкоду '4810431024904' не найден товар	Товары документа:	Товары документа:
Отмена	Сигареты с фильтром LD Autograph Club Compact Blue, (пач)	Сигареты с фильтром LD Autograph Club Compact Blue, (пач)
Привязать ШК к товару	МАОЛОКС 250МЛ, Суспензия, (шт)	МАОЛОКС 250МЛ, Суспензия, (шт)
	Бренди "Гилбиз 1857 XO", (шт)	Бренди "Гилбиз 1857 XO", (шт)
	Муфта из кролика, (шт)	Муфта из кролика, (шт)
	Все товары	<div>Продукт: <b>Муфта из кролика (шт)</b></div> <div>Привязываемый штрихкод: <b>4810431024904</b></div> <div>Вы уверены?</div> <div> <div>НЕТ</div> <div>ДА</div> </div> <div>Все товары</div>

В главном меню документа указаны данные склада, контрагента и организации (их можно изменить), для которых проводится отбор товара. После того как весь необходимый товар отсканирован, нужно завершить документ на ТСД, и те данные, которые были в нем изменены, автоматически отобразятся в системе «МойСклад».



Как выглядит документ в «МоемСкладе» после проверки его на ТСД:

Отгрузка № Отбор 07.12.23 23:13 от 07.12.2023 23:15 Не оплачено Статус Проведено

\* Организация: Интеграция Клеверенс \* Склад: Основной склад Адрес доставки:

\* Контрагент: ООО "Поставщик" Договор:  +  
Баланс (мы должны): 784 660,00 руб

Проект:  + Канал продаж:  + Комментарий:

Другие поля

Главная Связанные документы

	Наименование	Маркировка	Кол-во	Ячейка	Остаток	Цена	НДС	Скидка	Сумма
1	ОБ-9999999 Женские кроссовки Кулие, розовые		3 пара	A-1-2-2	5	0	без НДС	0%	0
2	T-3336665 Сигареты с фильтром Русский Стиль Красные		3 пач	B-1-1-2	293	0	без НДС	0%	0
3	00120 Пряники с клюквенной начинкой		6 шт	B-1-2-1	4	0	без НДС	0%	0

Добавить позицию — введите наименование, код, штрихкод или артикул

Добавить из справочника Проверить комплектацию Импорт

Документ обработан на ТСД с Клеверенс

**Промежуточный итог:** 0,00  
☒ НДС: 0,00  
☒ Цена включает НДС

**Итого:** 0,00  
 Прибыль: 0,00

## Отбор товара на склад по новому документу

Такой вид отбора позволяет не использовать документ-задание из учетной системы, а сканировать произвольный товар в документ, созданный на ТСД. Новый документ на устройстве создается с помощи кнопки «Добавить».

Чтобы созданные на ТСД документы корректно записывались в систему «МойСклад», обязательно указывать в новом документе склад, контрагента и организацию.

Склад 15

Отгрузка

Приемка

Отбор

Размещение

Перемещение по складам

Инвентаризация

Печать штрихкодов

Просмотр справочников

Настройки

Обмен с сервером

Отбор

На сервере

Отгрузка Отбор 07.12.23 23:13 от 12/07/2023 23:15:52, 000 "Поставщик", Основной склад

Отгрузка 00013 от 11/23/2023 15:26:43, Розничный покупатель, Основной склад

Отгрузка 00012 от 11/23/2023 15:26:40, Розничный покупатель, Основной склад

Отгрузка 00011 от 11/23/2023 15:26:37, Розничный покупатель, Основной склад

Отгрузка 00010 от 11/23/2023 15:26:34, Розничный покупатель, Основной склад

Отгрузка 00008 от 11/23/2023 15:26:31, Розничный покупатель, Основной склад

Отгрузка 00007 от 11/23/2023

Отбор

Отбор 24.01.24 06:41:55

Скан

Скан: Расхождения

Склад Основной склад

Контрагент Розничный покупатель

Организация Интеграция Клеверенс

Инфо

Выйти

Настройки

Для отбора товара потребуется сначала отсканировать штрихкод ячейки, а затем — штрихкод товара, который находится в этой ячейке. После того, как набран товар из одной ячейки, можно сканировать штрихкод следующей.

Отбор

Отбор 11.12.23 09:31:26

Сканируйте ячейку

Товар, всего: 0 | Факт

Пусто

Отбор

Отбор 11.12.23 18:13:15

(Я) - А-1-2-1

Сканируйте товар

Товар, всего: 0 | Факт

Пусто

Отбор

Отбор 11.12.23 18:13:15

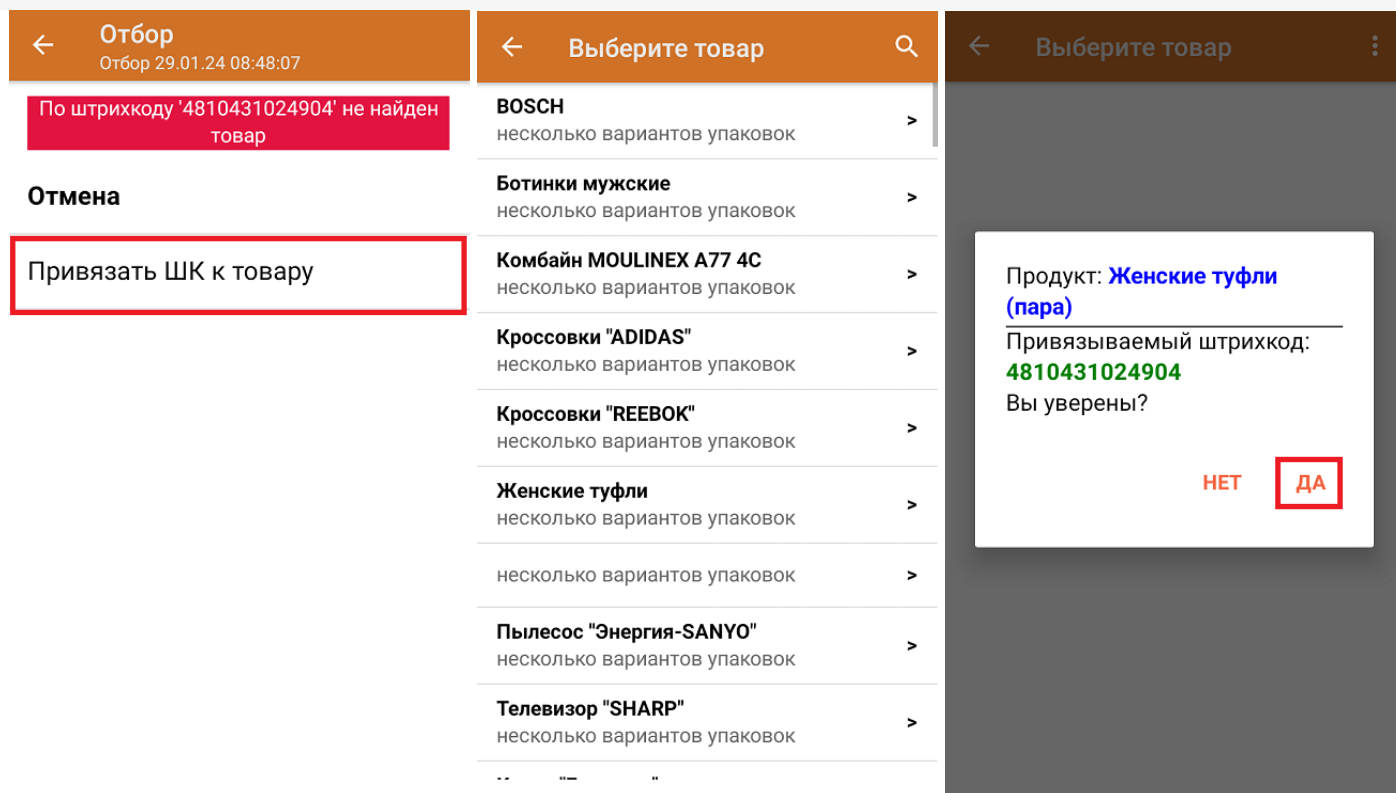
(Я) - А-1-2-1

Сканируйте товар

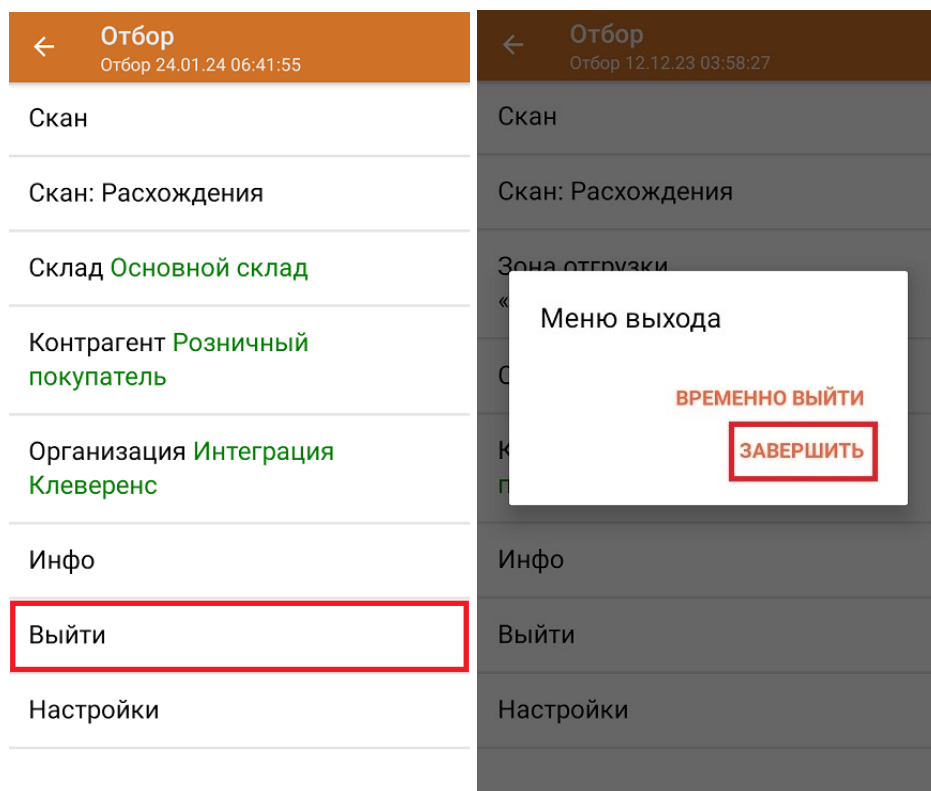
Товар, всего: 0 | Факт

А-352996 Печенье Юбилейное "Утреннее" медовое с орехами 250г	3 шт
Арт-56789 Крупа "Геркулес"	8 упак (500 гр)
Арт-89000 Крупа гречневая (весовая)	3,545 кг

Если вы отсканировали неизвестный товарный штрихкод, можно добавить его в документ, привязав к номенклатуре товара из справочника.



После того как все нужные товары отсканированы, завершите документ на устройстве, и он автоматически загрузится в «МойСклад».



Не нашли что искали?



Задать вопрос в техническую поддержку