

# Автоматический файловый обмен (Excel/CSV) на сервере с помощью коннектора Excel/CSV

Последние изменения: 2024-03-26

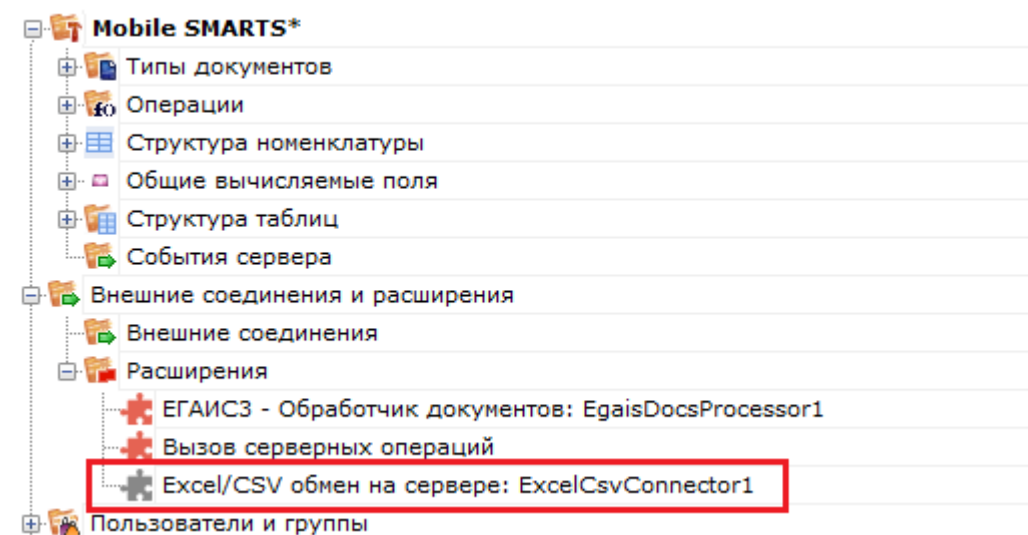
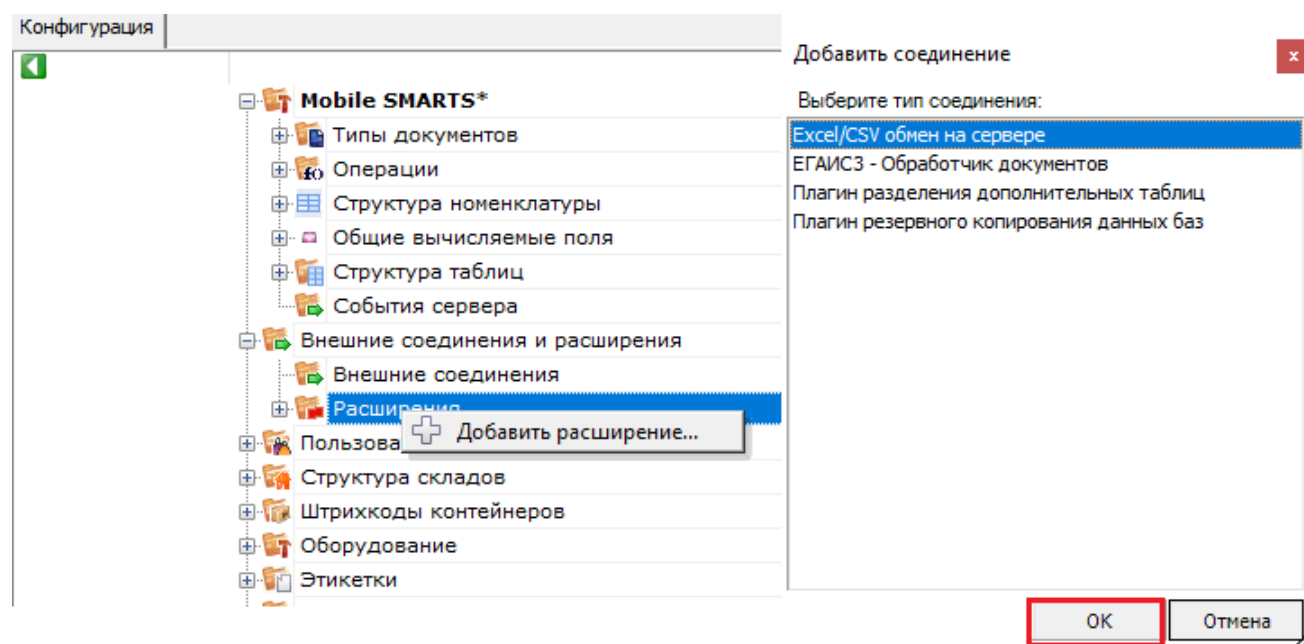
Кроме использования ручного обмена с помощью [утилиты](#) для конвертации текстовых файлов в данные Mobile SMARTS, платформа позволяет также настроить автоматический файловый обмен на сервере.

При таком варианте сервер будет следить за указанной папкой с файлами, и как только там будут происходить изменения (добавляться новые файлы или изменяться старые) их конвертация будет происходить автоматически. Точно также, как только документ будет завершаться пользователем, он будет сразу преобразован в итоговый файл Excel или CSV.

Работа такого автоматического файлового обмена осуществляется через Excel/CSV коннектор сервера.

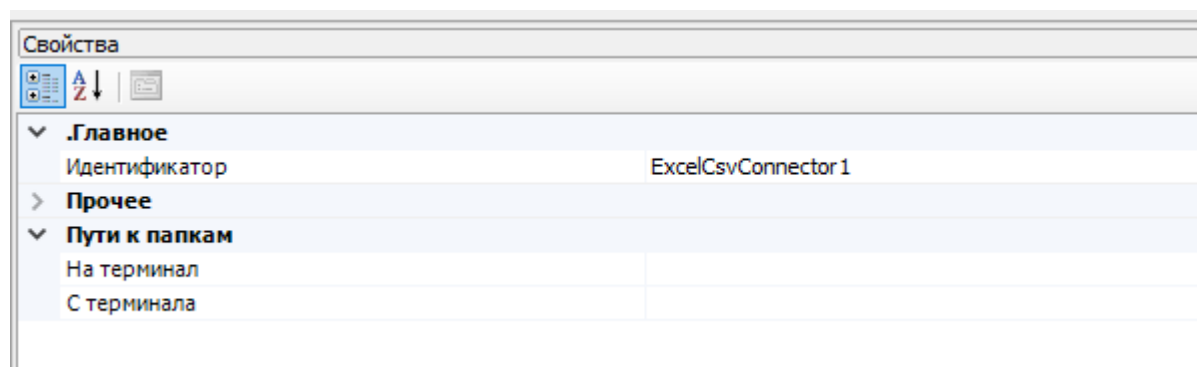
Как настроить и включить:

В расширениях создаем новое расширение «ExcelCsvConnector»:

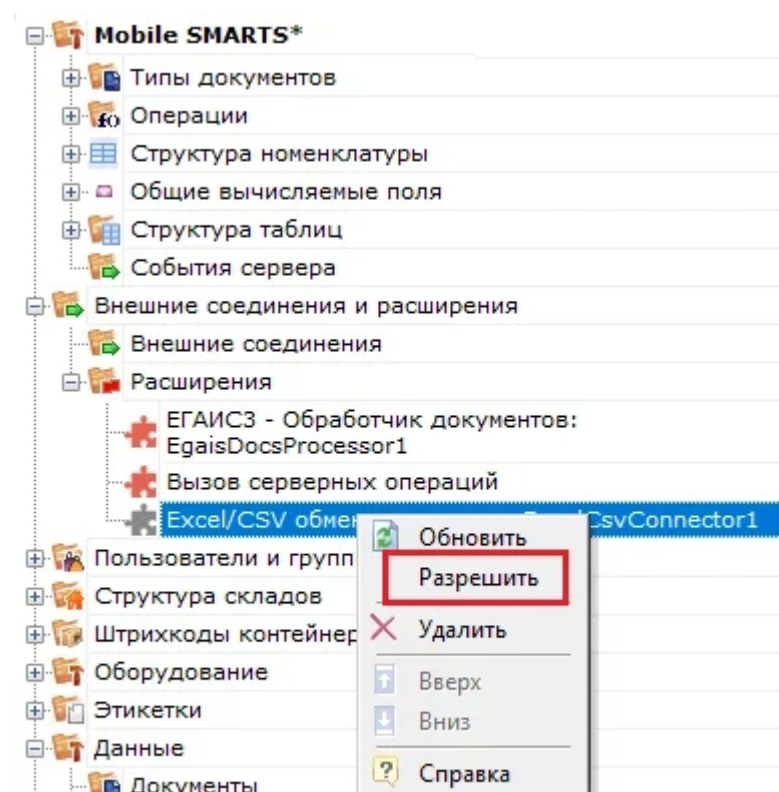


В качестве параметров коннектора используются [общие настройки файлового обмена \(Excel/CSV\)](#) в файле XlsCsvUtil.exe.config.

В настройках самого коннектора мы можем только поменять пути к папкам входящих и исходящих документов.



После создания и сохранения коннектора — необходимо нажать правой клавишей мыши на названии коннектора и в появившемся контекстном меню нажать «Разрешить». В дальнейшем, после перезапуска сервера, он будет включаться автоматически.



Сразу после запуска коннектор начинает слежение за папками и завершенными документами.

 интеграция, Excel, CSV

Не нашли что искали?



Задать вопрос в техническую поддержку