

# Списать товар со склада по выгруженному на ТСД документу

Последние изменения: 2024-03-26

В рамках «Склада 15» операция «Списание» по заданию производится в соответствии со следующим бизнес-процессом:

- [Списание недостат товаров \(проверка документа на ТСД\)](#)

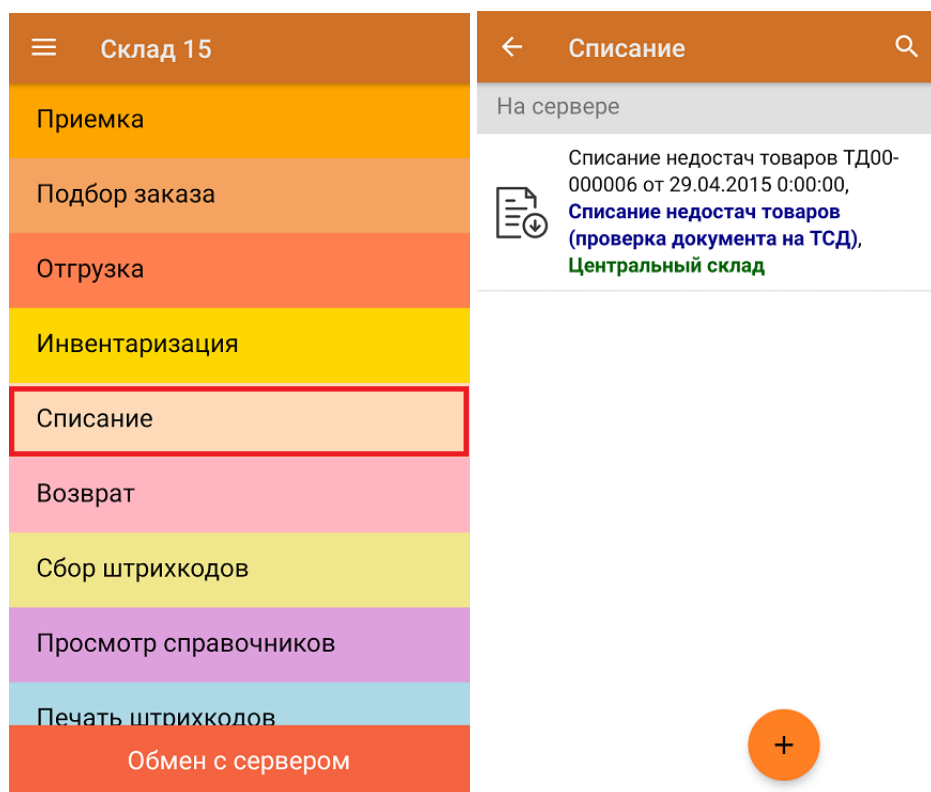
Процесс списания товара происходит по следующему алгоритму:

1. Со склада необходимо списать некоторый товар по документу-заданию (по причине его порчи или отсутствия). В качестве этого документа могут использоваться «Списание товаров», «Списание недостат товаров».
2. Кладовщик сканирует штрихкоды каждого товара, сверяясь с документом. Результатом этой проверки становится документ «Списание товаров» («Списание недостат товаров»).

Перед тем как начать подбор товара, необходимо выгрузить документ из товароучетной программы на ТСД. Как это сделать в случае, если вы используете 1С, читайте в следующей [статье](#), а если Exel — в статье «[Интеграция «Магазина 15» через CSV и Excel](#)».

## Списание товара со склада по заданию

1. В главном меню ТСД откройте операцию «Списание» и выберите нужный вам документ.



2. В открывшемся окне появится список товаров, которые необходимо списать. В колонке «Номенклатура» отображается название товара. В колонку «План» записаны данные по количеству списываемого товара. Колонка «Факт» отражает количество фактически отсканированного (списанного) товара.

←

Списание

Списание недостач товар...

🔍

⋮

Сканируйте товар

Товар, сошлось: 0 из 6

План

Факт

М-3 Мясорубка ЭКМ-3	2	0
шт		
СО-77777 Соковыжималка BINATONE JE 102	2	0
шт		
СО-980 Соковыжималка "МАПО"	6	0
шт		
Ч-980 Чайник BINATONE АЕJ-1001, 2,2л	1	0
шт		
Ч-890 Чайник BINATONE EWK-3000, 2л	6	0
шт		
Ч-8889 Чайник MOULINEX L 1,3	6	0
шт		

3. После того как начата процедура сканирования, в колонке «Факт» будут отображаться его результаты. Зеленым цветом обозначается совпадение планового и фактического количества, красным — расхождения. Количество отсканированного товара можно вводить вручную.

←

Списание

Списание недостач товар...

🔍

⋮

"2000001914014" - Холодильник "Bosch"  
6 (упак (1 шт))  
Было: 0 упак (1 шт)  
Будет: 1 упак (1 шт)

Количество, упак (1 шт)

⊖ 1 ⊕

Далее

←

Списание

Списание недостач товар...

🔍

⋮

Сканируйте товар

Товар, сошлось: 1 из 6

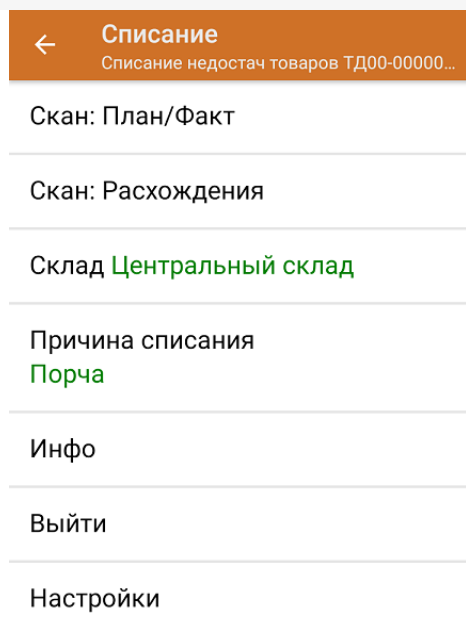
План

Факт

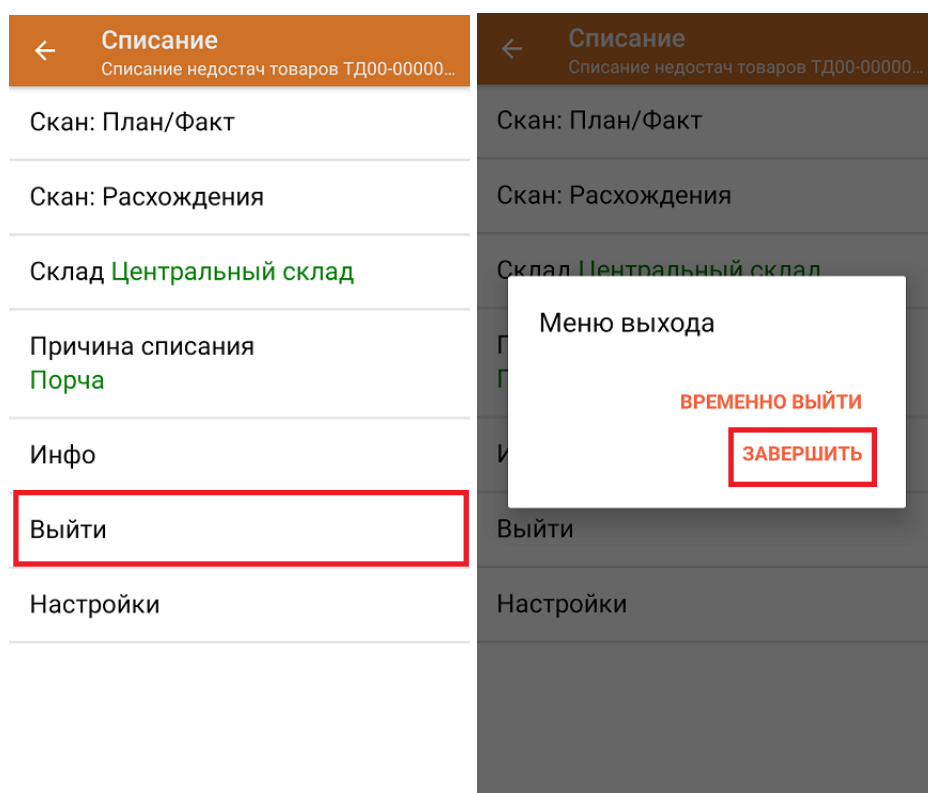
М-3 Мясорубка ЭКМ-3	2	2
шт		
СО-77777 Соковыжималка BINATONE JE 102	2	0
шт		
СО-980 Соковыжималка "МАПО"	6	0
шт		
Ч-980 Чайник BINATONE АЕJ-1001, 2,2л	1	0
шт		
Ч-890 Чайник BINATONE EWK-3000, 2л	6	0
шт		
Ч-8889 Чайник MOULINEX L 1,3	6	OK
шт		

для ввода поштучно  
можно сканировать дальше

4. В главном меню операции можно выбрать/ изменить склад, просмотреть расхождения товара, указать причину списания и произвести основные настройки операции.



5. После окончания операции завершите документ. Это необходимо для того, чтобы можно было отправить его на сервер Mobile SMARTS (либо на ТСД в случае прямого обмена документами). Незавершенный документ отправить нельзя.



После отправки документа на сервер необходимо загрузить его в товароучетную программу для дальнейшей работы. Как это делается в 1С, вы можете прочитать «[Загрузка документов в 1С](#)», а как в Excel — в статье «[Интеграция «Магазина 15» через CSV и Excel](#)».

Не нашли что искали?



Задать вопрос в техническую поддержку