

# Подобрать товар на склад по выгруженному на ТСД документу

Последние изменения: 2024-03-26

В рамках «Склада 15» операция «Подбор заказа» по заданию производится в соответствии со следующими бизнес-процессами:

- [Расходный ордер на товары \(на основании «Заказа клиента»\)](#)
- [Расходный ордер на товары \(на основании «Реализации товаров и услуг»\)](#)
- [Расходный ордер на товары \(проверка документа на ТСД\)](#)
- [Чек ККМ \(на основании «Заказа клиента»\)](#)

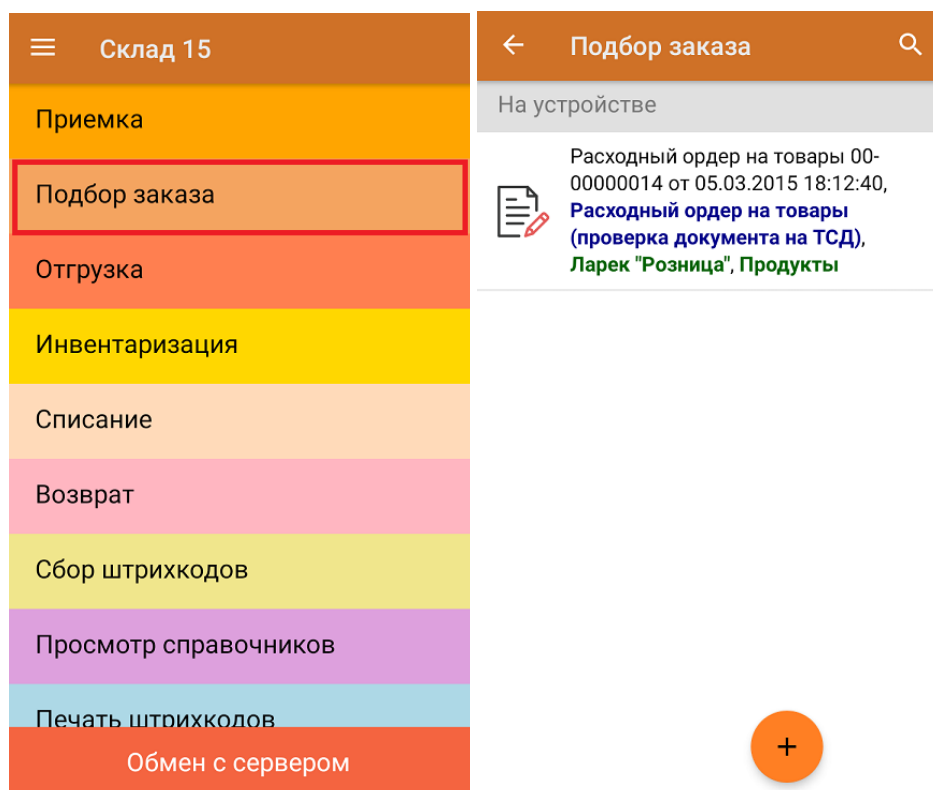
Процесс подбора товара происходит по следующему алгоритму:

1. Со склада необходимо подобрать и отгрузить некоторый товар по документу-заданию. В качестве этого документа могут выступать «Заказ клиента», «Реализация товаров и услуг» или «Расходный ордер на товары».
2. Кладовщик сканирует штрихкоды каждого товара, сверяясь с документом. Результатом этой проверки может быть документ «Расходный ордер на товары», «Чек ККМ».
3. После того, как подбор товара завершен, товар необходимо [отгрузить со склада](#). Результатом этой операции становится документ «Реализация товаров и услуг».

Перед тем как начать подбор товара, необходимо выгрузить документ из товароучетной программы на ТСД. Как это сделать в случае, если вы используете 1С, читайте в следующей [статье](#), а если Exel — в статье «[Интеграция «Магазина 15» через CSV и Excel](#)».

## Отгрузка товара на складе

1. В главном меню ТСД откройте операцию «Подбор заказа» и выберите нужный вам документ.



2. В открывшемся окне появится список товаров, которые необходимо отобрать со склада. В колонке

«Номенклатура» отображается название товара. В колонку «План» записаны данные по количеству товара от поставщика. Колонка «Факт» отражает количество фактически отсканированного (принятого) товара.

← Подбор заказа  
Расходный ордер на това...

Сканируйте товар

Товар, сошлось: 0 из 24	План	Факт
Арт-7777 Барбарис (конфеты)	10	0 кг
Арт-88888 Принц (печенье)	10	0 упак
Арт-33344555 Ассорти (конфеты)	10	0 упак
Арт-888888 Сердечко (печенье)	3	0 шт
Арт-777888 Фруктовые (вафли)	5	0 шт
Арт-6666888 Белочка (конфеты)	10	0 кг
Арт-999999 Грильяж (конфеты)	10	0 кг
Арт-6666 Мишка (конфеты)	10	0 кг

3. После того как начата процедура сканирования, в колонке «Факт» будут отображаться его результаты. Зеленым цветом обозначается совпадение планового и фактического количества, красным — расхождения. Количество отсканированного товара можно вводить вручную.

← Подбор заказа  
Расходный ордер на товары 00-... ✓

"2200000000101" - Арт-56789 Крупа "Геркулес"  
10 (кг), 61,95 р.  
Было: 1 кг  
Будет: 2 кг  
Количество, кг  
⊖ 1 ⊕  
Далее

ДЛЯ ВВОДА СЛЕД. ЕД.  
МОЖНО СКАНИРОВАТЬ ДАЛЬШЕ

← Подбор заказа  
Расходный ордер на това...

Сканируйте товар

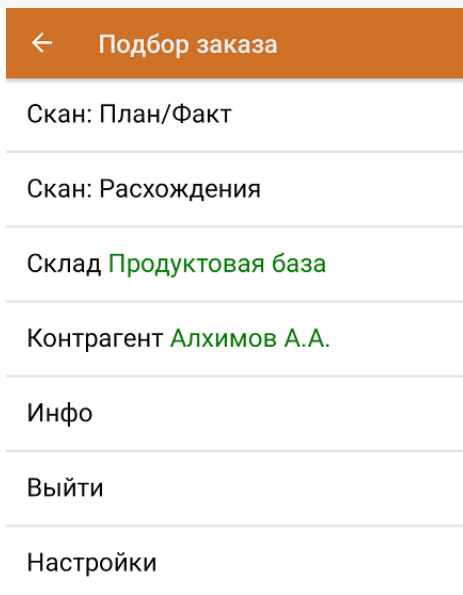
Товар, сошлось: 1 из 24	План	Факт
Арт-56789 Крупа "Геркулес"	10	2 кг, 2 мест
Арт-7777 Барбарис (конфеты)	10	0 кг
Арт-88888 Принц (печенье)	10	0 упак
Арт-888888 Сердечко (печенье)	3	0 шт
Арт-777888 Фруктовые (вафли)	5	0 шт
Арт-6666888 Белочка (конфеты)	10	0 кг
Арт-999999 Грильяж (конфеты)	10	0 кг
Арт-6666 Мишка (конфеты)	10	0 кг

← Подбор заказа  
Расходный ордер на това...

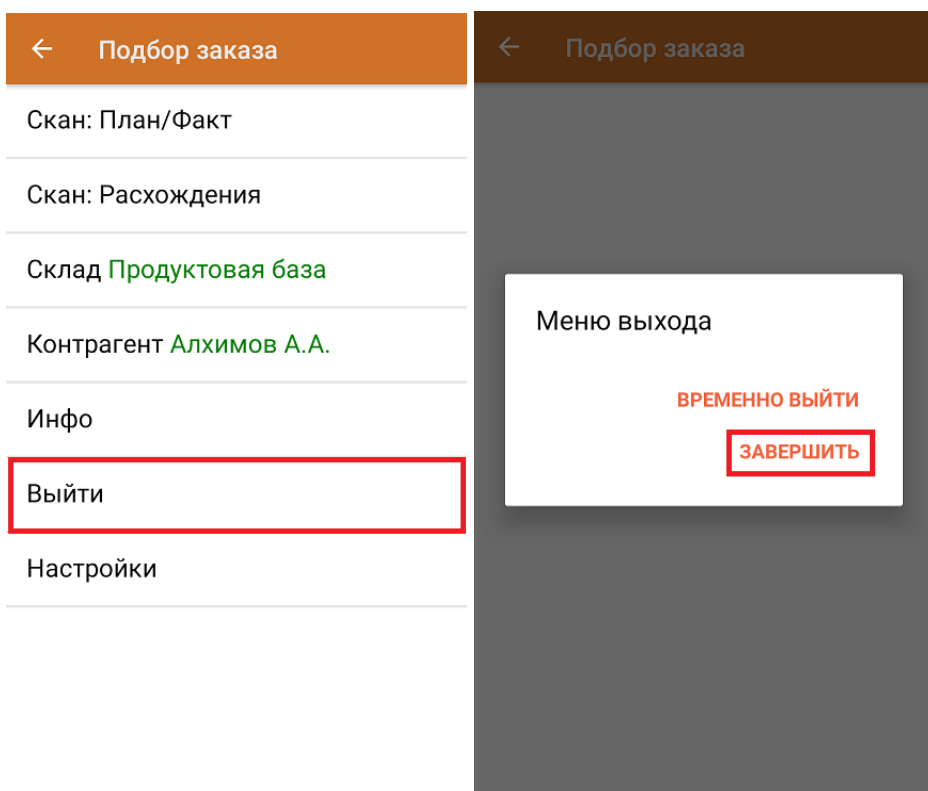
Сканируйте товар

Товар, сошлось: 1 из 24	План	Факт
Арт-679000 Молоко "Останкинское" 3.2%	10	0 шт
Арт-789000 Масло деревенское	10	0 пач
Арт-7890000 Масло "Кремлевское"	10	0 шт
Арт-800000 Масло вологодское	10	0 шт
Арт-890000 Крупа гречневая (весовая)	15	0 кг
Сахарный песок (весовой)	10	0 кг
Сахарный песок (в упаковках)	10	0 упак
Арт-33344555 Ассорти (конфеты)	10	OK упак

4. В главном меню операции можно выбрать/ изменить склад и контрагента, просмотреть расхождения товара и произвести основные настройки операции.



5. После окончания операции завершите документ. Это необходимо для того, чтобы можно было отправить его на сервер Mobile SMARTS (либо на ТСД в случае прямого обмена документами). Незавершенный документ отправить нельзя.



После отправки на сервер документ необходимо загрузить в товароучетную программу для дальнейшей работы. Как это делается в 1С, Вы можете прочитать в статье «Загрузка документов в 1С», а как в Excel — в статье «Интеграция «Магазина 15» через CSV и Excel».

Не нашли что искали?



Задать вопрос в техническую поддержку