

# Работа с ОСУ на мобильном устройстве в «Складе 15»

Последние изменения: 2024-03-26

Для работы с ОСУ необходима версия «Склада 15» не ниже 1.3.4.907. «Склад 15» должен быть подключен к «1С: Предприятию», должны быть настроены **бизнес-процессы между «Складом 15» и ТСД**, а также выгружены **справочники**.

Схема работы рассмотрена на примере «Склада 15 + МОЛОКО», для «Магазина 15 ПРОДУКТОВЫЙ» все процессы аналогичны.

Откройте **главное окно обработки обмена** и **выгрузите созданный в 1С документ на ТСД**.

← →

Клеверенс: Склад 15, Расширенный + МОЛОКО

Торговый объект:


Выгрузить справочники

Открыть окно обмена справочников и печати

Открыть окно обмена документами

Показать настройки

[Информация по работе с обработкой](#)



Для подключения мобильного устройства к базе Mobile SMARTS сканируйте штрихкод


ИНФОРМАЦИЯ

Подключенная база Mobile SMARTS:  
Склад 15, Расширенный + МОЛОКО 2, версия: 1.3.4.907

Версия основной обработки:  
1.3.19.64 Core, 30.09.2022

Текущая конфигурация:  
Управление Торговлей, 11.5.8.267

Версия обработки интеграции:  
API: v4, 1.3.3.186 Int, 05.10.2022


Путь к обработке интеграции:  
Справочник: "Дополнительные отчеты и обработки", Обработка: "ИнтеграционнаяОбрабо" 

Конфигурации 1С, поддерживаемые обработкой интеграции:  
KA2, ERP2, УТБЕЛЗ, УТКЗЗ, УТ11

Версии конфигураций 1С, поддерживаемые обработкой интеграции:  
11.5.5.82-11.5.9.119

Подключенные расширения:  
CleverenceWebExtension,1.3.19.335\_Core(1.3.19.64);  
CleverenceButtonsExtension,1.3.19.335\_Core(1.3.19.64);  
ДополнительныеРеквизиты,

Состояние:  
Можно работать! Всё загружено без ошибок!

 Сохранить файлы с информацией из 1С для тех.поддержки

← →

Клеверенс: Обмен документами

⋮ ×

Документы 1С

Обновить

📄

📄

📄

📄

📄

Отбор документов

Еще ▾

#1CEDHT001. Если в списке нет нужного документа 1С, проверьте настройки [отбора документов](#).

	Ссылка	Склад	Помещ...	Контраг...	ВидОпе...	Количество ...	СуммаДоку...
<input type="checkbox"/>	Реализац...	Скл...		Анфя		3 0	
<input type="checkbox"/>	Реализац...	Скл...		Верный		10 0	
<input type="checkbox"/>	Реализац...	Скл...		Верный		1 0	
<input type="checkbox"/>	Реализац...	Скл...		Верный		2 0	
<input type="checkbox"/>	Реализац...	Скл...		Верный		1 0	
<input type="checkbox"/>	Реализац...	Тов...		Бристоль		5 0	
<input type="checkbox"/>	Реализац...	Скл...		Верный		2 0	
<input type="checkbox"/>	Реализац...	Скл...		Немчен...		3 0	
<input type="checkbox"/>	Реализац...	Скл...		Немчен...		1 0	
<input type="checkbox"/>	Реализац...	Скл...		Азимут		3 0	

➕

➕

Документы Mobile SMARTS

Обновить

📄

📄

📄

📄

Загрузить в 1С

Еще ▾

#1CEDHT005. Если нужного документа нет в списке, [обновите список](#) или проверьте, что документ был завершен на мобильном устройстве.

	Дата создания	Наимен...	Грузополуч...	Строк...	Строк...	Состояние
<input type="checkbox"/>	05.10.2022 15:54:00	Реализа...		2	0	Выгружен

После выгрузки документа можно приступать к работе на ТСД.

### Схема работы на ТСД:

1. В главном меню ТСД выбираем операцию «Подбор заказа» и выберем наш выгруженный документ.
2. Для поэкземплярного учета по кодам маркировки сканируем сразу код маркировки.
3. Для работы с ОСУ необходимо отсканировать линейный штрихкод, если в штрихкоде имеется серия, то она автоматически подберется в документ, если в штрихкоде серии нет, то необходимо нужную серию выбрать из списка.

При работе с ОСУ можно выключить распознавание и требование маркировки в настройках документа на ТСД, и сканировать марку товара, в которой содержится GTIN. В таком случае сразу отработает запрос ввода количества или веса.

4. Далее ТСД запросит отсканировать код маркировки, если хотим работать с ОСУ, то нажимаем «Без марки».
5. Далее на ТСД необходимо указать количество штук (упаковок).
6. После сбора заказа необходимо завершить документ и загрузить его в учетную систему.
7. Далее можно зайти в форму проверки и подбора выгруженного документа и убедиться, что все позиции подобрались верно и проверить количество по ОСУ.

На рисунках ниже будет продемонстрирован описанный выше алгоритм.

☰ Склад 15 + МОЛОКО

1 Приход на склад

2 Подбор заказа

3 Заказ КМ

4 Нанесение КМ

5 Ввод в оборот

6 Списание

7 Возврат

8 Агрегация

Обмен с сервером

← Подбор заказа 🔍

На сервере

📄

Реализация товаров и услуг 0000-000001 от 05.10.2022 13:02:39,  
**Реализация товаров и услуг (проверка документа на ТСД), ООО Ашан, Товары в пути НФ**

← Подбор заказа 🔍 ⋮

Реализация товаров и ус...

📄

Сканируйте товар

Товар, сошлось: 0 из 2 | План | Факт

Молоко для ОСУ, 123456789 от 05.10.22 до 04.10.24	5	0 шт
Молоко для ОСУ, 987654321 от 01.10.22 до 01.10.23	10	0 упак (10 шт)

+

←

Выбор серии

🔍

"14607167572062" - Молоко для ОСУ  
1 (упак (10 шт))

📷

123456789 от 05.10.22 до 04.10.24

987654321 от 01.10.22 до 01.10.23

←

Подбор заказа

Реализация товаров и услуг 0000-0000...

"14607167572062" - Молоко для ОСУ,  
987654321 от 01.10.22 до 01.10.23  
1 (упак (10 шт))Сканируйте **марку**

Молочная продукция

GTIN: 94607940693277

ЗНАК

←

Подбор заказа

Реализация товаров и услуг 000...

✓

"14607167572062" - Молоко для ОСУ,  
987654321 от 01.10.22 до 01.10.23  
10 (упак (10 шт)), 1500,00 р.Было: 0 упак (10 шт)  
Будет: 1 упак (10 шт)

Количество, упак (10 шт)

⊖ 1 ⊕

Далее

Ввод новой

Без марки

Другой товар

ДЛЯ ВВОДА ПОШТУЧНО  
МОЖНО СКАНИРОВАТЬ ДАЛЬШЕ

←

Подбор заказа

Реализация товаров и ус...

🔍

⋮

📷

Сканируйте товар

Товар, сошлось: 2 из 2	План	Факт
Молоко для ОСУ, 123456789 от 05.10.22 до 04.10.24	5	ОК шт
Молоко для ОСУ, 987654321 от 01.10.22 до 01.10.23	10	ОК упак (10 шт)

Далее необходимо загрузить документ в «1С: Предприятие».

1С

Управление торговлей, редакция 11 1С:Предприятие

Поиск Ctrl+Shift+F

Администратор

Начальная страница | Документы продаж (все) | Реализация товаров и услуг 0000-000001 от 05.10.2022 13:02:39

Главное | CRM и маркетинг | Продажи | Закупки | Склад и доставка | Казначейство | Финансовый результат и контроль | НСИ и администрирование

Реализация товаров и услуг 0000-000001 от 05.10.2022 13:02:39

Провести и закрыть | ЗДО | Печать | Отчеты | Загрузить из Mobile SMARTS | Выгрузить в Mobile SMARTS | Файлы | Еще

Основное | Товары (2) | Дополнительно

Продолжить подбор и проверку молока и молочной продукции (ВетИС)

Выполняется проверка маркируемой продукции. При окончании работы в форме проверки табличная часть может быть изменена.

Добавить | Указать серии | Заполнить | Цены и скидки | Поиск (Ctrl+F) | Еще

N	Т	Номенклатура	Серия	Количество	Ед. изм.	В.	Цена	Сумма	Став...	НДС
1		Молоко для ОСУ	123456789 от 05.10.22 до 04.10.24	5,000	шт	...	150,00	750,00	20%	125,0
2		Молоко для ОСУ	987654321 от 01.10.22 до 01.10.23	10,000	упак (10 шт)	...	1 500,00	15 000,00	20%	2 500,0

Подбор и проверка молока и молочной продукции (ВетИС)

Завершить подбор

В документ Реализация товаров и услуг 0000-000001 от 05.10.2022 13:02:39

Структура упаковок: Молоко и молочная продукция (2)

Объемно-сортовой учет

Поиск (Ctrl+F) | Еще

N	GTIN	Номенклатура	Серия	В документе	Подобрано
1	04607167572065	Молоко для ОСУ	123456789 от 05.10.22 до 0...	5	5
2	04607167572065	Молоко для ОСУ	987654321 от 01.10.22 до 0...	100	100

Не нашли что искали?

Задать вопрос в техническую поддержку