













# Структура папок и файлов в папке установки Mobile SMARTS


Последние изменения: 2024-03-26

Сервер Mobile SMARTS по умолчанию устанавливается в папку «C:\Program Files (x86)\Cleverence Soft\Mobile SMARTS» и содержит следующие основные папки:

 AppsManager
Папка <a href="#">менеджера баз Mobile SMARTS</a> .
 Client Installer
Содержит приложение для установки клиента на мобильные устройства и все необходимые сопутствующие файлы.
 Common
Файлы общего назначения.
 Connectivity
Папка с COM библиотеками для интеграции с Mobile SMARTS. Там же есть файл «Зарегистрировать COM.bat» для <a href="#">ручной перерегистрации COM библиотек</a> в системе.
 Control Panel
Файлы, обеспечивающие работу <a href="#">панели управления Mobile SMARTS</a> .
 Desktop
Папка основного приложения Mobile SMARTS на ПК.
 DOSTUP
Папка с файлами для работы утилиты <a href="#">DOSTUP</a> .
 FirewallUtil
Внутренняя утилита Mobile SMARTS, используемая для настройки правил встроенного файрвола Windows.
 LabelTemplates
Папка с настроечными <a href="#">шаблонами этикеток</a> для мобильных принтеров. Не содержит конечных товарных этикеток (такие этикетки находятся в каждой базе свои), а только общие настроечные этикетки для настройки параметров принтера, загрузки в него шрифтов и т. д.
 LicenseManager
Папка, в которой находится <a href="#">мастер получения лицензий</a> . Файлы лицензий в эту папку НЕ СОХРАНЯЮТСЯ. Где располагаются сами файлы лицензий <a href="#">читайте подробнее</a> .
 Server
Папка с файлами <a href="#">сервера Mobile SMARTS</a> .

 SyncUtilПапка с файлами [RDP утилиты обмена](#). WinClient

Папка с файлами для тестового клиента Mobile SMARTS на ПК.

 XlsCsvUtilПапка с файлами [утилиты обмена Excel/ CSV](#)

установка сервера Mobile SMARTS

Не нашли что искали?

[Задать вопрос в техническую поддержку](#)