

Списать товар по факту

Последние изменения: 2024-03-26

Операция «Списание» по факту производится в соответствии со следующими бизнес-процессами:

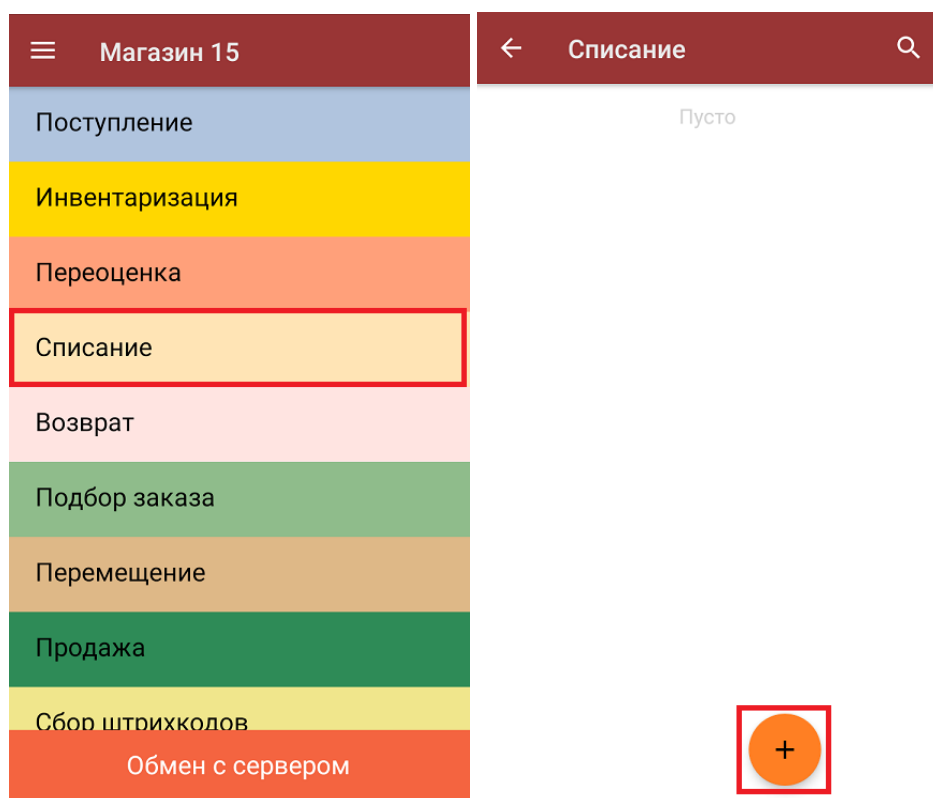
- [Списание \(по факту\) в документ «Списание»](#)
- [Выгрузка из ТСД \(созданное на ТСД «Списание»\)](#)

Процесс списания товара происходит по следующему алгоритму:

1. На ТСД создается новый документ, в который будет записываться вся информация об отсканированном товаре.
2. Сотрудник магазина сканирует штрихкоды каждого товара, подлежащего списанию. Итоговым документом является «Списание товара», данные в который просто записываются, сравнения план/ факт не происходит.

Списание товара

1. В главном меню «Магазина 15» выберите операцию «Списание», а затем создайте новый документ с помощью кнопки «Добавить».




2. В главном меню операции можно изменить основные настройки операции, а также указать склад, с которого будет списываться товар, и причину списания товара.

← Списание Списание 06.12.21 04:13:00	← Списание Списание 06.12.21 04:13:00
Скан	Брак
Склад: не выбран	Порча
Инфо	Проверка качества
Выйти	Свой вариант
Настройки	
Причина списания: не заполнена	

Сбросить значение

3. Для того чтобы перейти к сканированию товара, нажмите кнопку «Скан». После этого можно начинать сканирование ШК.

← Списание Списание 06.12.21 04:13:00	← Списание Списание 28/04/23 05:18:...
Скан	<div style="border: 1px solid #ccc; padding: 5px; text-align: center;">  Сканируйте товар </div>
Склад: Общий склад	Пусто
Инфо	
Выйти	
Настройки	
Причина списания: Брак	

4. После того, как ШК товара был отсканирован, на экране появится его наименование и количество. Вместо того, чтобы несколько раз сканировать один и тот же товар, можно отсканировать его один раз и ввести актуальное количество этого товара вручную.

←

Списание

✓

Списание 28/04/23 05:18:15

"2000019177159" - К-120003 Кроссовки "ADIDAS", 42

5 (пара), 2243,00 р.

Было: 5 пара

Будет: 6 пара

Количество, пара

⊖

1

⊕

Далее

←

Списание

🔍

⋮

Списание 28/04/23 05:18:...

📷

Сканируйте товар

2000019257158 - К-120004 Кроссовки "REEBOK", 42	18 пара
2000019177159 - К-120003 Кроссовки "ADIDAS", 42	5 пара
22000000000071 - М-150003 Ботинки мужские, 39	2 упак (1 пара)

ДЛЯ ВВОДА ПОШТУЧНО
МОЖНО СКАНИРОВАТЬ ДАЛЬШЕ

В один документ можно сканировать и немаркированные, и маркированные товары (при условии что включена соответствующая настройка для маркированного товара).

5. При нажатии на товарную позицию в списке, откроется окно, в котором можно изменить введенное количество товара, удалить данную позицию из списка или [распечатать ценник](#) на данный товар.

←

Списание

✓

Списание 28/04/23 05:18:15

"22000000000071" - М-150003 Ботинки мужские, 39

1 (упак (1 пара)), 1460,00 р.

Корректировка кол-ва

⊖

2

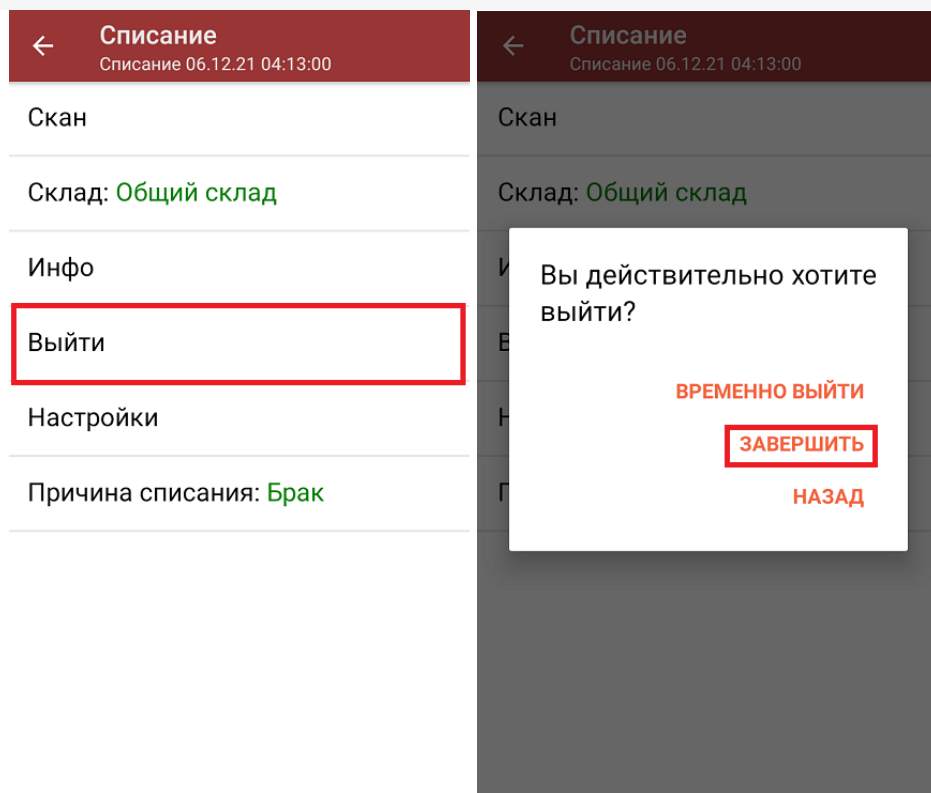
⊕

*Обязательно

Очистить

Распечатать ценник

6. После того, как весь товар отсканирован, необходимо завершить документ. Это делается для того, чтобы можно было отправить его на [сервер Mobile SMARTS](#) (либо на ТСД в случае прямого обмена документами). Незавершенный документ отправить на сервер нельзя.



После отправки документа на сервер необходимо загрузить его в товароучетную программу для дальнейшей работы. Как это делается в 1С, вы можете прочитать [«Загрузка документов в 1С»](#), а как в Excel — в статье [«Интеграция «Магазина 15» через CSV и Excel»](#).

Не нашли что искали?



Задать вопрос в техническую поддержку