

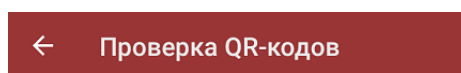
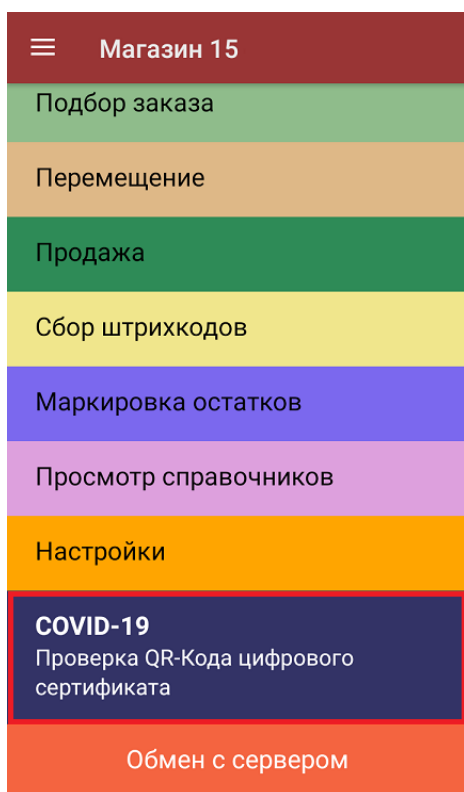
# Проверка QR-кода цифрового сертификата в «Магазине 15»

Последние изменения: 2024-03-26

Начиная с версии 1.4.2.x в «Магазине 15» появилась возможность проверять QR-коды цифровых сертификатов о вакцинации. Функционал доступен во всех подпродуктах и во [всех уровнях лицензий «Магазина 15»](#), а также в [демо-режиме продукта](#).

Для того чтобы осуществить проверку корректности предъявленного QR-кода, необходимо:

1. В главном меню ТСД открыть операцию «COVID-19. Проверка QR-Кода цифрового сертификата» и отсканировать предъявленный QR-код.



Сканируйте **QR-код**



ПРИ ПРОВЕРКЕ QR-КОДА О  
ВАКЦИНАЦИИ УБЕДИТЕСЬ, ЧТО  
ПЕРЕХОД ОСУЩЕСТВЛЯЕТСЯ  
НА НАСТОЯЩИЙ САЙТ  
ГОСУСЛУГ!

2. Если QR-код действительный, произойдет переход на страницу [сайта госуслуг](#), на которой будут указаны личные данные человека, предъявившего сертификат (далее вы сможете сравнить их с указанными в паспорте). Если QR-код не несет в себе информации о вакцинации или ПЦР-тесте, на экране мобильного устройства появится сообщение об ошибке.

Для доступа к сайту госуслуг на мобильном устройстве должен быть постоянное подключение к сети Интернет!




U\*\*\*\*\* N\*\*\*\*\*  
 Date of birth:   
 National passport:   
 International passport:

[Close](#)

← Проверка QR-кодов

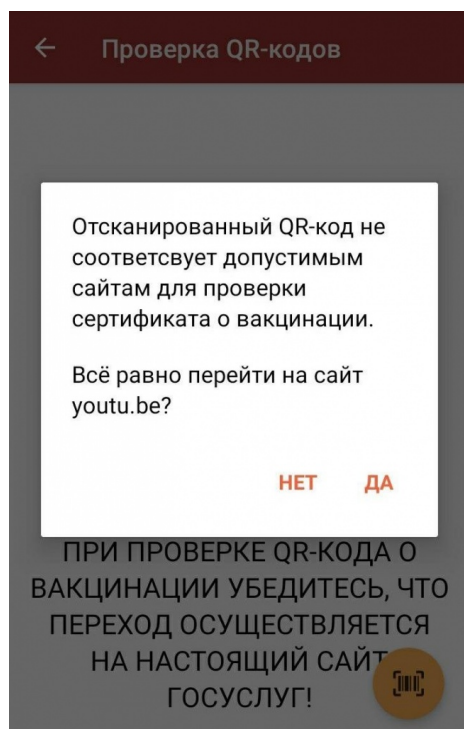
Неправильный QR-код!

Сканируйте **QR-код**



ПРИ ПРОВЕРКЕ QR-КОДА О  
 ВАКЦИНАЦИИ УБЕДИТЕСЬ, ЧТО  
 ПЕРЕХОД ОСУЩЕСТВЛЯЕТСЯ  
 НА НАСТОЯЩИЙ САЙТ  
 ГОСУСЛУГ!

3. Если в отсканированном QR-коде содержится ссылка для перехода на сайт, отличный от сайта госуслуг, на экране мобильного устройства появится соответствующее уведомление.



Не нашли что искали?



Задать вопрос в техническую поддержку