

Проверка QR-кода цифрового сертификата в «Складе 15»

Последние изменения: 2024-03-26

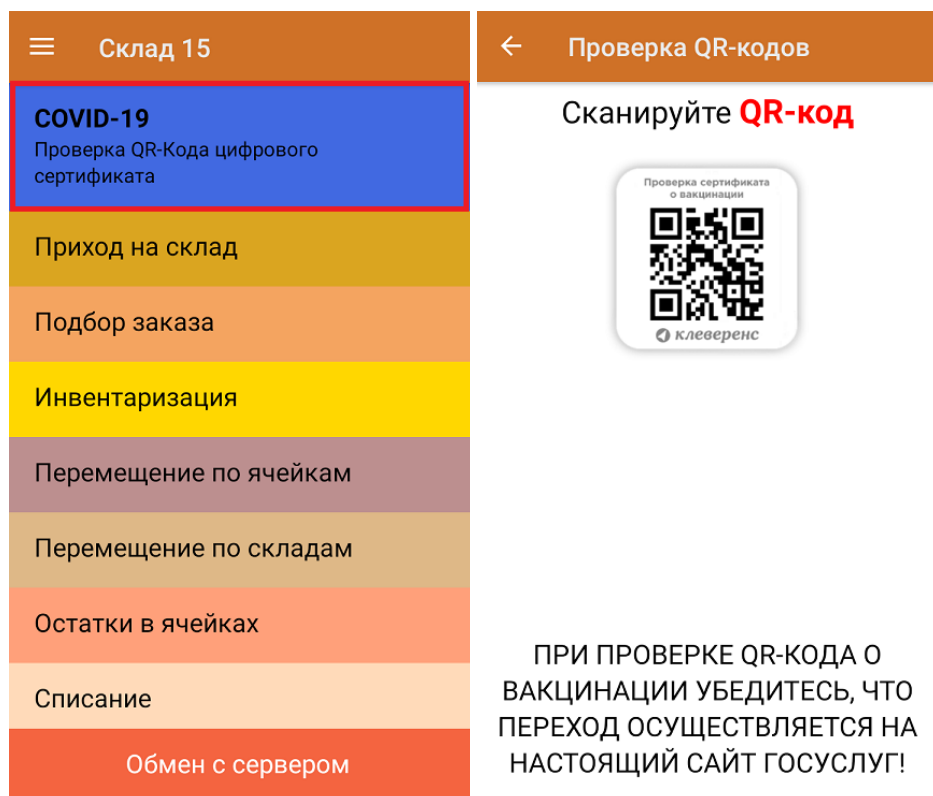
Поддержка данного функционала началась с версии 1.3.2.x и была прекращена в версии 1.6.0.x.

У «Склада 15» появилась возможность проверять QR-коды цифровых сертификатов о вакцинации. Функционал доступен во всех подпродуктах и во [всех уровнях лицензий «Склада 15»](#), а также в [демо-режиме продукта](#).

Для того чтобы осуществить проверку корректности предъявленного QR-кода, необходимо:





1. В главном меню ТСД открыть операцию «COVID-19. Проверка QR-Кода цифрового сертификата» и отсканировать предъявленный QR-код.



В демо-конфигурации «Склада 15» операция находится первой в списке главного меню приложения, при подключении к рабочей базе — операция будет в конце списка.



2. Если QR-код действительный, произойдет переход на страницу [сайта госуслуг](#), на которой будут указаны личные данные человека, предъявившего сертификат (далее вы сможете сравнить их с указанными в паспорте). Если QR-код не несет в себе информации о вакцинации или ПЦР-тесте, на экране мобильного устройства появится сообщение об ошибке.


Для доступа к сайту госуслуг на мобильном устройстве должен быть постоянное подключение к сети Интернет!


 gosuslugi.ru/covid-cert/  

  ENG


COVID-19 vaccination certificate


Valid


N° 

 Valid until: 15.07.2022

U***** N*****

Date of birth: 

National passport: 

International passport: 


Close

← Проверка QR-кодов

Неправильный QR-код!

Сканируйте **QR-код**

Проверка сертификата с вакцинации



Клеверенс

ПРИ ПРОВЕРКЕ QR-КОДА О ВАКЦИНАЦИИ УБЕДИТЕСЬ, ЧТО ПЕРЕХОД ОСУЩЕСТВЛЯЕТСЯ НА НАСТОЯЩИЙ САЙТ ГОСУСЛУГ!

Не нашли что искали?



Задать вопрос в техническую поддержку