

Отгрузка пива с агрегацией в короба по факту в «Склад 15 + ПИВО»

Последние изменения: 2024-03-26

Перед тем как начинать отгрузку фототехники, необходимо убедиться, что в меню операции «Подбор заказа» включена **соответствующая настройка** работы с маркированным товаром.

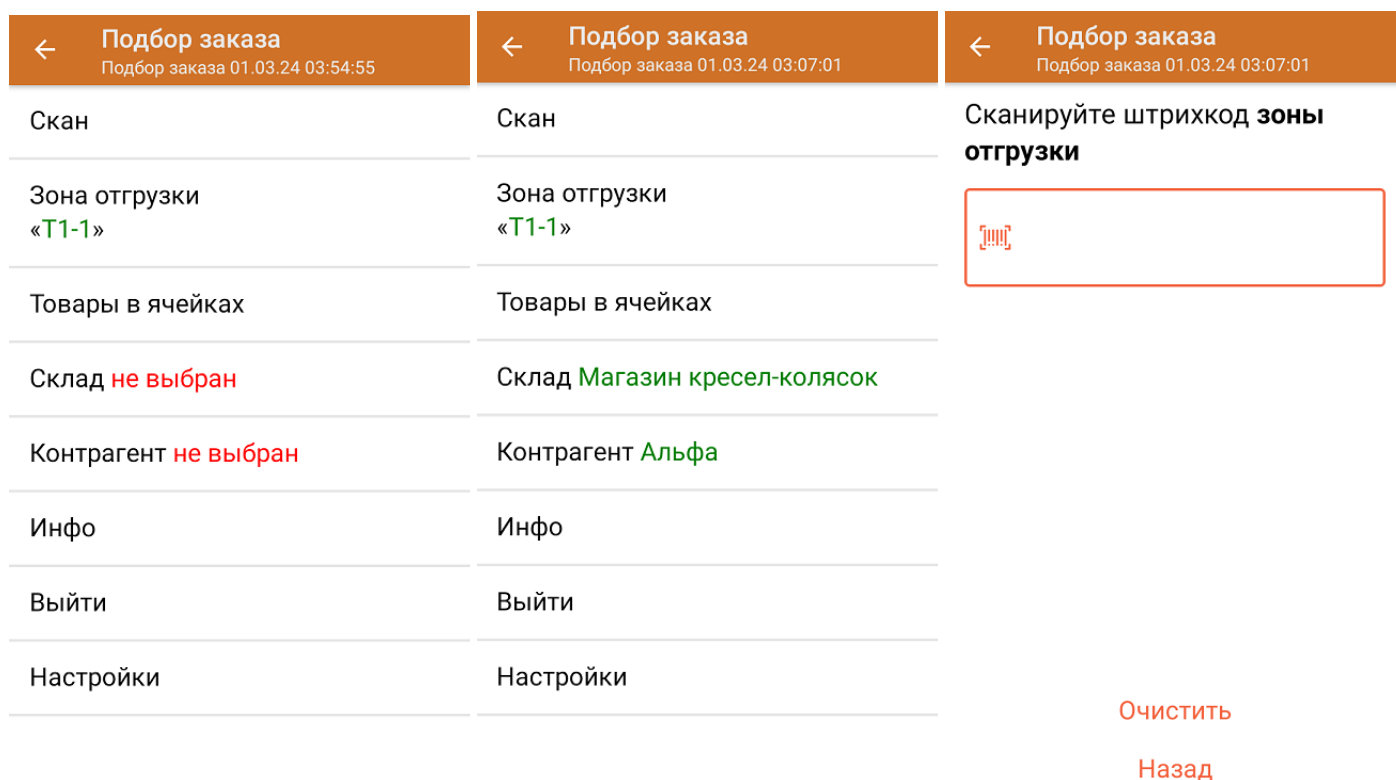
Также необходимо чтобы в документе была включена работа с транспортными упаковками в одном из режимов: «Коробки», «Коробки и палеты» (включается в настройках режимов).

← Настройки режимов
Использовать ячейки без ячеек
Использовать упаковки коробки
Место поиска ТУ остатки
Только остатки Нет
Проверка резерва Нет
Сканирование открывает палету
Сканирование открывает коробку

1. В главном меню приложения выберите операцию «Подбор заказа» и создайте новый документ с помощью кнопки «Добавить».



2. В появившемся окне можно выбрать склад, с которого отгружается товар, и контрагента. Также можно произвести основные настройки операции «Подбор заказа» и очистить зону отгрузки, если ранее она была указана. Для перехода в режим сканирования товара нажмите кнопку «Скан».

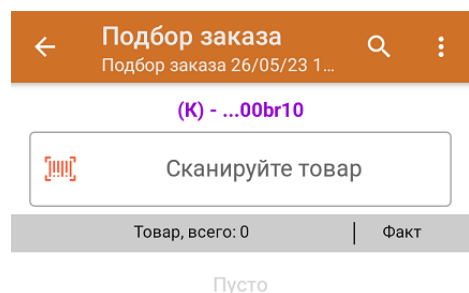


3. Отсканируйте ШК произвольной пустой упаковки, который может иметь следующий вид:



(00)033333322221111000(21)000br10

После сканирования ШК в текущем режиме произойдет открытие коробки, в которую далее можно агрегировать товар.



4. Далее сканируйте КМ товара, который будет агрегирован в открытую ранее коробку (пример кода маркировки указан ниже).



(01)04607022741254(21)q0qeyYlnhcVak(93)TEST

Если вместо КМ товара вы отсканировали его ШК, на экране ТСД появится соответствующее сообщение. Если код маркировки на товаре отсутствует или плохо читается, вы можете принять товар без сканирования его КМ, нажав на кнопку «Без марки».

←

Подбор заказа

Подбор заказа 06.10.21 07:29:03

"4600721014957" - А-352900 Пиво светлое
нефильтрованное "Хугарден", 4.9% об.
Стеклянная бутылка вместимостью
0,47л_VG

1 (шт), 89,00 р.

Сканируйте **марку**

Пиво и пивные напитки

GTIN: 04607940693277

Без марки

Другой товар

5. Количество отсканированного товара будет записываться в колонку «Факт».

←

Подбор заказа

Подбор заказа 26/05/23 1...

(K) - ...00br10

Сканируйте товар

Товар, всего: 1

Факт

А-352899 Пиво темное "Бархатное", 4.1% об. Стеклянная бутылка вместимостью 0,5л_VG	3 шт
--	---------

←

Подбор заказа

Подбор заказа 26/05/23 10:34:43

(K) - ...00br10

04607022741254 - А-352899 Пиво
темное "Бархатное", 4.1% об.
Стеклянная бутылка
вместимостью 0,5л_VG
S/N: x0a3k2gx6QrYF

1 (шт)

(K) - ...00br10

04607022741254 - А-352899 Пиво
темное "Бархатное", 4.1% об.
Стеклянная бутылка
вместимостью 0,5л_VG
S/N: HCXqDE7gu2nCi

1 (шт)

(K) - ...00br10

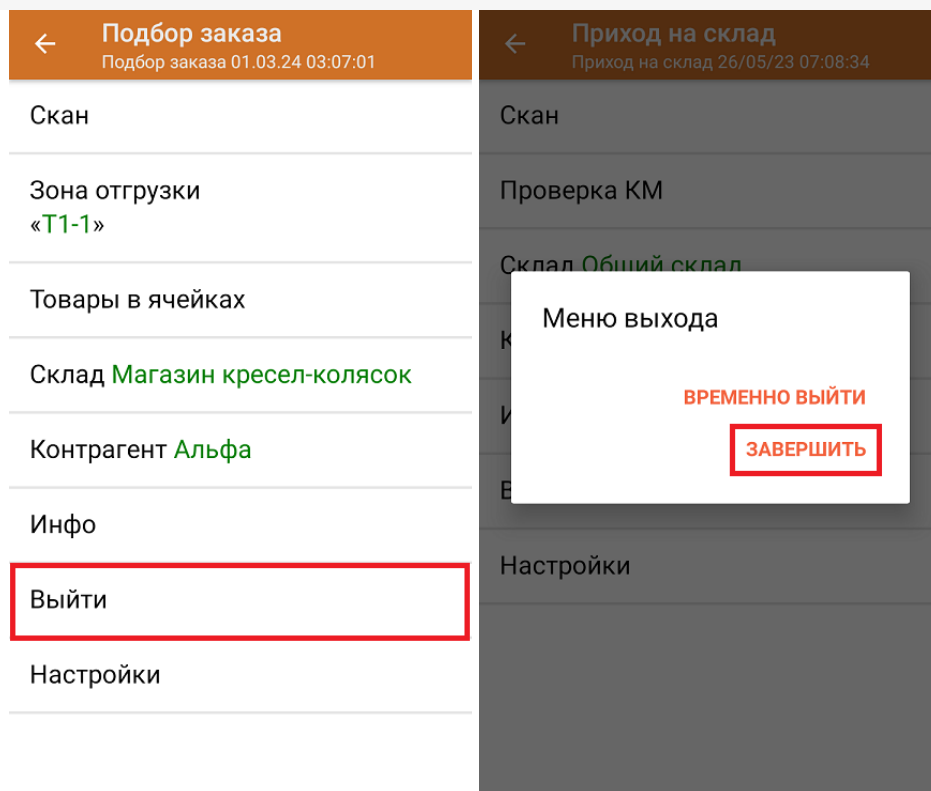
04607022741254 - А-352899 Пиво
темное "Бархатное", 4.1% об.
Стеклянная бутылка
вместимостью 0,5л_VG
S/N: q0qeyYInhcVak

1 (шт)

Удалить все строки факта

Для закрытия коробки нажмите «Esc» или отсканируйте ШК следующей коробки.

6. После окончания операции завершите документ. Это необходимо для того, чтобы можно было отправить его на [сервер Mobile SMARTS](#) (либо на ТСД в случае прямого обмена документами). Незавершенный документ отправить нельзя.



После отправки документа на сервер необходимо загрузить его в товароучетную программу для дальнейшей работы. Как это делается в 1С, вы можете прочитать [«Загрузка документов в 1С»](#), а как в Excel — в статье [«Интеграция «Магазина 15» через CSV и Excel»](#).

Не нашли что искали?



Задать вопрос в техническую поддержку