

# Полная приемка пива по выгруженному на ТСД заданию с транспортными упаковками в «Склад 15 + ПИВО»

Последние изменения: 2024-03-26

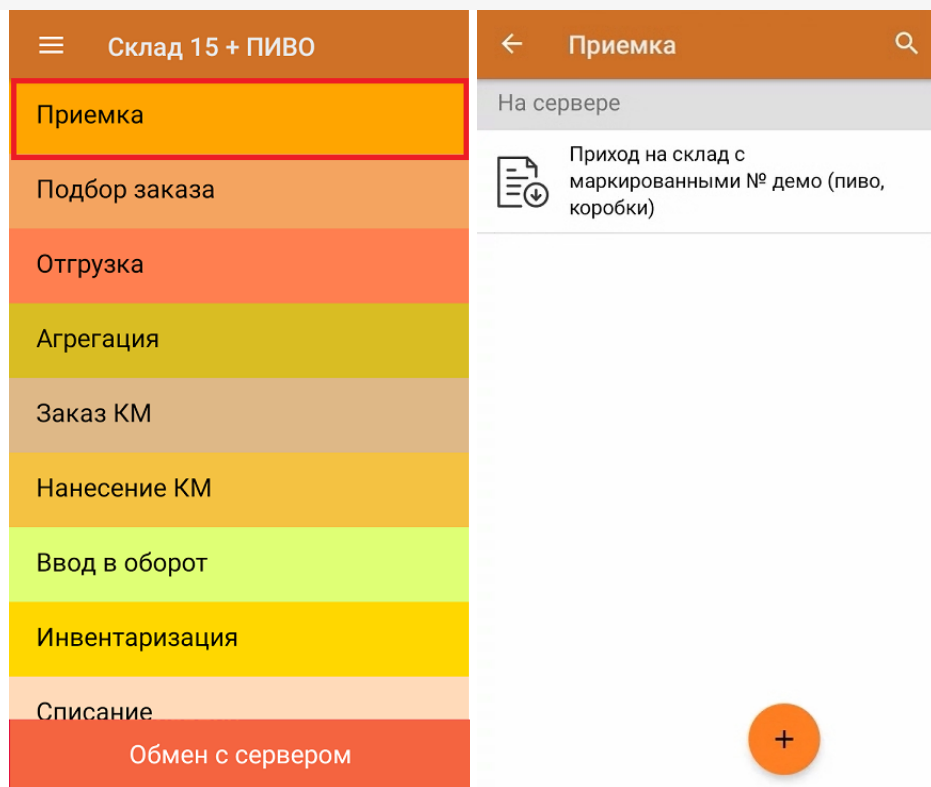
Документ-задание на полную приемку предварительно выгружается из товароучетной программы на ТСД. Как это сделать в случае, если вы используете 1С, читайте в следующей [статье](#), а если Exel — в статье «[Интеграция «Магазина 15» через CSV и Excel](#)».

Перед тем как начинать приемку пива, необходимо убедиться, что в меню операции «Приемка» включена [соответствующая настройка](#) работы с маркированным товаром.

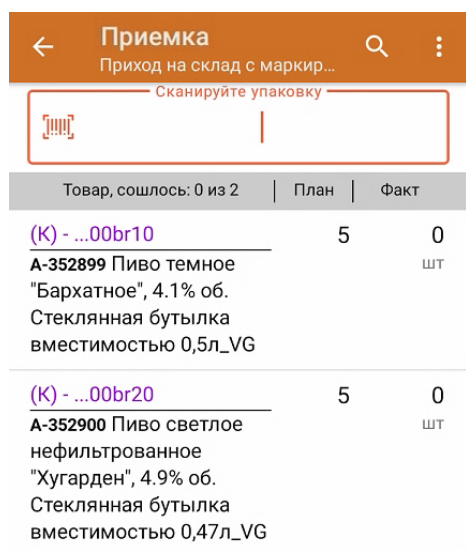
Также необходимо чтобы в документе была включена работа с транспортными упаковками в одном из режимов: «Коробки», «Коробки и палеты» (в выгруженном на ТСД документе режим работы с коробками задается в шапке документа, а для созданного на ТСД — в настройках режимов). Также выгруженный документ содержит информацию о том, какой товар принадлежит коробке (коробка выгружена в поле ИдКоробки).

←	Настройки режимов
Использовать ячейки	<b>без ячеек</b>
Использовать упаковки	<b>коробки</b>
Место поиска ТУ	<b>план</b>
Сканирование	<b>открывает</b> палету
Сканирование	<b>открывает</b> коробку
Назад	

1. В главном меню ТСД откройте операцию «Приемка» и выберите нужный вам документ.



2. В открывшемся окне появится список товаров в транспортной упаковке (палеты, коробки), которые необходимо принять на склад. В колонке «Номенклатура» отображается название товара. В колонку «План» записаны данные по количеству товара от поставщика. Колонка «Факт» отражает количество фактически отсканированного (принятого) товара.



3. Отсканируйте ШК транспортной упаковки (в данном случае это коробка), который может иметь следующий вид:



(00)033333322221111000(21)000br10

После этого на экране отобразится список товаров, которые находятся в коробке. Коды маркировки сгруппированы по наименованиям товара, полный список открывается при нажатии на позицию.

**← Приемка**  
Приход на склад с маркир...

(К) - ...00br10

Сканируйте товар

Товар, сошлось: 0 из 1	План	Факт
A-352899 Пиво темное "Бархатное", 4.1% об. Стеклянная бутылка емкостью 0,5л_VG	5	0 шт

**← Приемка**  
Приход на склад с маркированн...

(К) - ...00br10

A-352899 Пиво темное  
"Бархатное", 4.1% об.  
Стеклянная бутылка  
емкостью 0,5л\_VG

0 (шт)

(К) - ...00br10

A-352899 Пиво темное  
"Бархатное", 4.1% об.  
Стеклянная бутылка  
емкостью 0,5л\_VG

0 (шт)

(К) - ...00br10

A-352899 Пиво темное  
"Бархатное", 4.1% об.  
Стеклянная бутылка  
емкостью 0,5л\_VG

0 (шт)

(К) - ...00br10

A-352899 Пиво темное  
"Бархатное", 4.1% об.  
Стеклянная бутылка  
емкостью 0,5л\_VG

0 (шт)

Удалить все строки факта

4. В случае полной приемки необходимо отсканировать КМ каждого элемента в коробке, который может иметь следующий вид:



(00)033333322221111000(21)000br10

Если вместо КМ товара вы отсканировали его ШК, на экране ТСД появится соответствующее сообщение. Если код маркировки на товаре отсутствует или плохо читается, вы можете принять товар без сканирования его КМ, нажав на кнопку «Без марки».


← Приемка

Приобретение товаров и услуг 0000-000...

"4607022741254" - А-352899 Пиво темное "Бархатное", 4.1% об. Стекло...  
вместимостью 0,5л\_VG  
**1 (шт), 79,00 р.**

Сканируйте **марку**

Пиво и пивные напитки



GTIN: 4607022741254

Без марки

Другой товар

5. В колонке «Факт» будет отображаться результат сканирования. Чтобы развернуть подробный список отсканированных КМ, нажмите на наименование товара.

← Приемка

Приход на склад с маркир...

(К) - ...00br10

Сканируйте товар

Товар, сошлось: 0 из 1	План	Факт
А-352899 Пиво темное "Бархатное", 4.1% об. Стекло... вместимостью 0,5л_VG	5	1 шт

Принять целиком

← Приемка

Приход на склад с маркир...

(К) - ...00br10

Сканируйте товар

← Приемка

Приход на склад с маркированн...

(К) - ...00br10

А-352899 Пиво темное "Бархатное", 4.1% об. Стекло...  
вместимостью 0,5л\_VG

1 (шт) ОК

(К) - ...00br10

А-352899 Пиво темное "Бархатное", 4.1% об. Стекло...  
вместимостью 0,5л\_VG

1 (шт) ОК

(К) - ...00br10

А-352899 Пиво темное "Бархатное", 4.1% об. Стекло...  
вместимостью 0,5л\_VG

1 (шт) ОК

(К) - ...00br10


А-352899 Пиво темное "Бархатное", 4.1% об. Стекло...  
вместимостью 0,5л\_VG

1 (шт) ОК

Удалить все строки факта

Для того чтобы начать сканирование товара в новой коробке, отсканируйте ее ШК или нажмите кнопку «Назад».

6. В главном меню операции «Приемка» можно указать склад и контрагента, проверить расхождение фактического и планового количества товара, а также очистить зону приемки.

← Приемка Приобретение товаров и услуг ТД00-000...	Приемка Приобретение товаров и услуг ТД00-000...
Скан: План/Факт	Сканируйте штрихкод <b>зоны приемки</b>
Скан: Расхождения	
Зона приемки «Т1-1»	
Проверка КМ	
Склад Тестовый (без ордеров и ячеек)	Очистить
Контрагент Global Trade Company GmbH	
Инфо	
Выйти	
	Назад

7. После окончания операции завершите документ. Это необходимо для того, чтобы можно было отправить его на [сервер Mobile SMARTS](#) (либо на ТСД в случае прямого обмена документами). Незавершенный документ отправить нельзя.

← Приемка Приобретение товаров и услуг ТД00-000...	← Приемка Приобретение товаров и услуг 0000-000...
Скан: План/Факт	Скан: План/Факт
Скан: Расхождения	Скан: Расхождения
Зона приемки «Т1-1»	Проверка КМ
Проверка КМ	Меню выхода
Склад Тестовый (без ордеров и ячеек)	ВРЕМЕННО ВЫЙТИ
Контрагент Global Trade Company GmbH	<b>ЗАВЕРШИТЬ</b>
Инфо	Выйти
<b>Выйти</b>	Настройки

После отправки на сервер документ необходимо загрузить в товароучетную программу для дальнейшей работы. Как это делается в 1С, Вы можете прочитать в статье «[Загрузка документов в 1С](#)», а как в Excel — в статье «[Интеграция «Магазина 15» через CSV и Excel](#)».

Не нашли что искали?



Задать вопрос в техническую поддержку