

Помарочная приемка пива по выгруженному на ТСД заданию в «Склад 15 + ПИВО»

Последние изменения: 2024-03-26

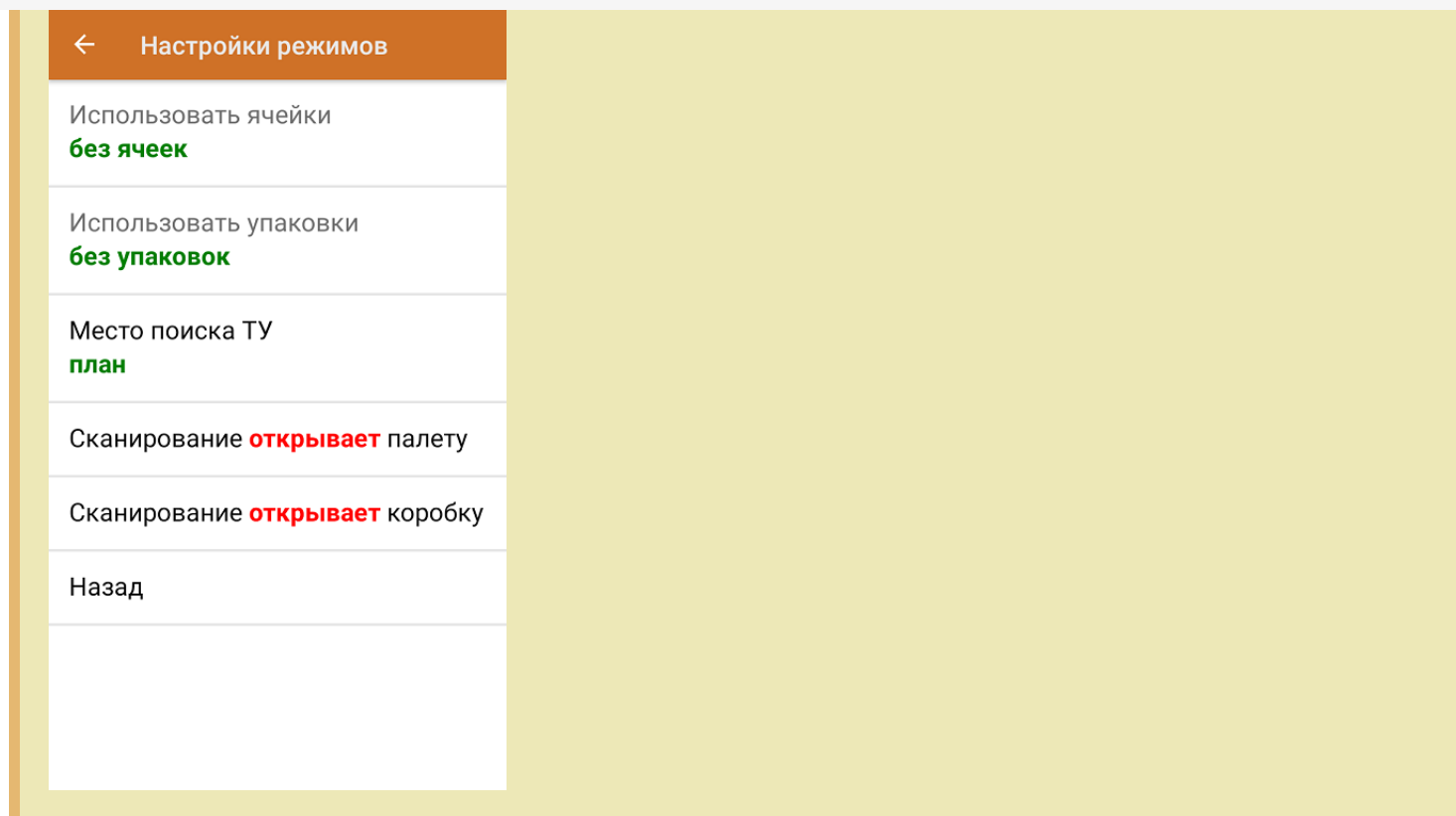
Демонстрация операции производится на маркированных шинах. Для других групп маркированного товара алгоритм выполнения операции аналогичен.

Документ-задание на приемку предварительно выгружается из товароучетной программы на ТСД. Как это сделать в случае, если вы используете 1С, читайте в следующей [статье](#), а если Excel — в статье [«Интеграция «Магазина 15» через CSV и Excel»](#).

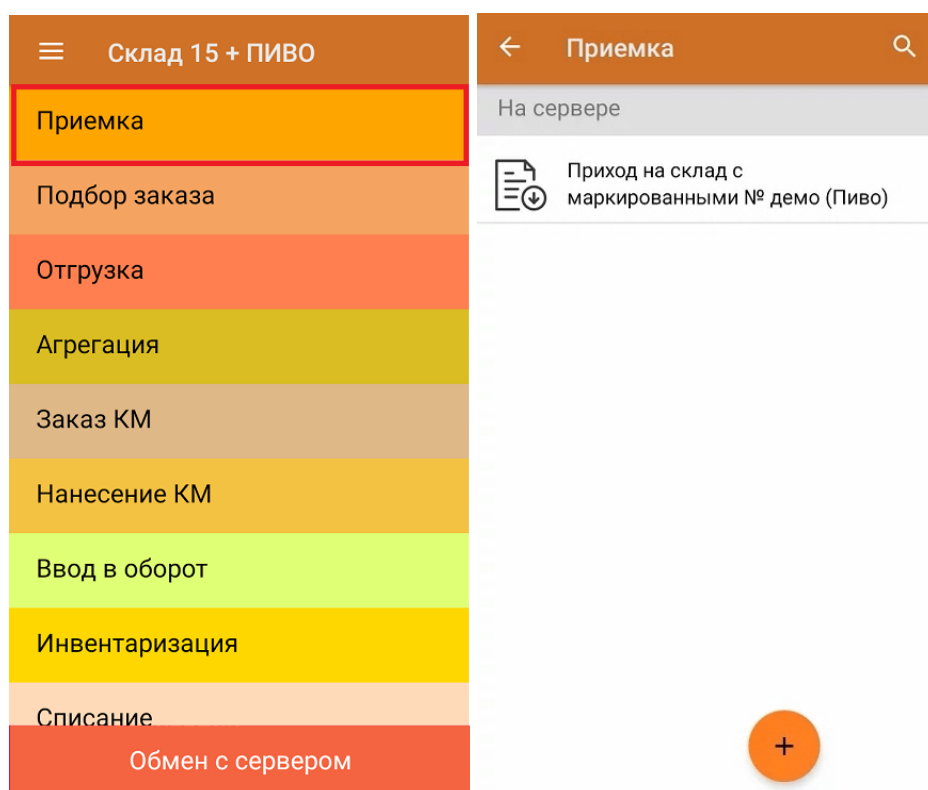
Перед тем как начать приемку пива, необходимо убедиться, что в меню операции «Приемка» включена настройка для работы с маркировками (по умолчанию включена).

← Общие настройки	← Настройки
Настройка режимов	Работа с маркировками Вкл
Настройка товаров	Настройка работы КМ с ошибками
Маркировка	Настройка работы КМ с критическими ошибками
Назад	Назад


В настройках режима работы по умолчанию указаны следующие настройки:



1. В главном меню приложения откройте операцию «Приемка» и выберите нужный вам документ.



2. В открывшемся окне появится список товаров, которые необходимо принять на склад. Коды маркировки сгруппированы по наименованиям товара, полный список открывается при нажатии на позицию. В колонке «Номенклатура» отображается название товара. В колонку «План» записаны данные по количеству товара от поставщика. Колонка «Факт» отражает количество фактически отсканированного (принятого) товара.

← Приемка Приход на склад с маркир...			← Приемка Приход на склад с маркированн...		
 Сканируйте товар					
Товар, сошлось: 0 из 2	План	Факт			
А-352899 Пиво темное "Бархатное", 4.1% об. Стеклянная бутылка вместимостью 0,5л_VG	5	0 шт	А-352899 Пиво темное "Бархатное", 4.1% об. Стеклянная бутылка вместимостью 0,5л_VG 0 (шт)		
А-352900 Пиво светлое нефильтрованное "Хугарден", 4.9% об. Стеклянная бутылка вместимостью 0,47л_VG	5	0 шт	А-352899 Пиво темное "Бархатное", 4.1% об. Стеклянная бутылка вместимостью 0,5л_VG 0 (шт)		
			А-352899 Пиво темное "Бархатное", 4.1% об. Стеклянная бутылка вместимостью 0,5л_VG 0 (шт)		
			А-352899 Пиво темное "Бархатное", 4.1% об. Стеклянная бутылка вместимостью 0,5л_VG 0 (шт)		
			Удалить все строки факта		

3. Начните сканирование кодов маркировки товаров, указанных в данном документе, которые имеют следующий вид:



(01)04607022741254(21)q0qeyYInhcVak(93)TEST

Если вместо КМ товара вы отсканировали его ШК, на экране ТСД появится соответствующее сообщение. Если код маркировки на товаре отсутствует или плохо читается, вы можете принять товар без сканирования его КМ, нажав на кнопку «Без марки».

←

Приемка

Приход на склад с маркированными №...

"4607022741254" - А-352899 Пиво темное

"Бархатное", 4.1% об. Стекло...ная бутылка

вместимостью 0,5л_VG

1 (шт), 79,00 р.

Сканируйте **марку**

Пиво и пивные напитки

GTIN: 04607040693277

Без марки

Другой товар

4. По результатам сканирования в колонке «Факт» будут отображаться его результаты. Зеленым цветом обозначается совпадение планового и фактического количества, красным — расхождения.

Чтобы развернуть подробный список отсканированных КМ, нажмите на наименование товара

←

Приемка

Приход на склад с маркир...

🔍

⋮

📶

Сканируйте товар

Товар, сошлось: 1 из 2

План

Факт

А-352899 Пиво темное "Бархатное", 4.1% об. Стекло...ная бутылка вместимостью 0,5л_VG	5	1 шт
А-352900 Пиво светлое нефильтрованное "Хугарден", 4.9% об. Стекло...ная бутылка вместимостью 0,47л_VG	5	OK шт

←

Приемка

Приход на склад с маркированн...

🔍

А-352899 Пиво темное "Бархатное", 4.1% об. Стекло...ная бутылка вместимостью 0,5л_VG	1 (шт) OK
А-352899 Пиво темное "Бархатное", 4.1% об. Стекло...ная бутылка вместимостью 0,5л_VG	1 (шт) OK
А-352899 Пиво темное "Бархатное", 4.1% об. Стекло...ная бутылка вместимостью 0,5л_VG	1 (шт) OK
А-352899 Пиво темное "Бархатное", 4.1% об. Стекло...ная бутылка вместимостью 0,5л_VG	1 (шт) OK

Удалить все строки факта

Повторное сканирование товарной позиции предоставляет возможность удалить ее из фактических строк документа.

5. В главном меню операции «Приемка» можно указать склад, зону приемки и контрагента, проверить расхождение фактического и планового количества товара. Если указана зона приемки, ее можно очистить с помощью одноименной кнопки.

← Приемка Приобретение товаров и услуг ТД00-000...	Приемка Приобретение товаров и услуг ТД00-000...
Скан: План/Факт	Сканируйте штрихкод зоны приемки
Скан: Расхождения	
Зона приемки «Т1-1»	
Проверка КМ	
Склад Тестовый (без ордеров и ячеек)	<div>Очистить</div> <div>Назад</div>
Контрагент Global Trade Company GmbH	
Инфо	
Выйти	

6. После окончания операции завершите документ. Это необходимо для того, чтобы можно было отправить его на **сервер Mobile SMARTS** (либо на ТСД в случае прямого обмена документами). Незавершенный документ отправить нельзя.

← Приемка Приобретение товаров и услуг ТД00-000...	← Приемка Приобретение товаров и услуг 0000-000...
Скан: План/Факт	Скан: План/Факт
Скан: Расхождения	Скан: Расхождения
Зона приемки «Т1-1»	Проверка КМ
Проверка КМ	<div> <div>Меню выхода</div> <div>ВРЕМЕННО ВЫЙТИ</div> <div>ЗАВЕРШИТЬ</div> </div>
Склад Тестовый (без ордеров и ячеек)	Выйти
Контрагент Global Trade Company GmbH	Настройки
Инфо	
Выйти	

После отправки на сервер документ необходимо загрузить в товароучетную программу для дальнейшей работы. Как это делается в 1С, Вы можете прочитать в статье [«Загрузка документов в 1С»](#), а как в Excel — в статье [«Интеграция «Магазина 15» через CSV и Excel»](#).

Не нашли что искали?



Задать вопрос в техническую поддержку