

Создание новой группы пользователей Mobile SMARTS в основной обработке 1С

Последние изменения: 2024-03-26

Функция доступна только при подключении базы Mobile SMARTS к 1С через REST API.

Клеверенс: Настройка подключения

Тип интерфейса подключения к базе Mobile SMARTS:

REST API

Компонента Mobile SMARTS

Укажите тип интерфейса взаимодействия с базой Mobile SMARTS для получения, отправки данных в подключенную базу.
REST API - обмен посредством HTTP запросов в формате OData. Компонента Mobile SMARTS - внешняя компонента доступа разработанная компанией Клеверенс.

После нажатия на кнопку «Создать новую группу» откроется форма, аналогичная форме создания новой группы в панели управления Mobile SMARTS.

Обновить данные

Импорт пользователей из 1С

Создать новую группу

Создать нового пользователя

Редактировать группу

Редактировать пользователя

Удалить группу

Удалить пользователя

Создание новой группы пользов...

Записать и закрыть Отмена

Идентификатор:



Имя группы:

Роль:

Типы документов

☒ Инвентаризация
 ☒ Комплектация
 ☒ Перемещение по складам
 ☒ Перемещение по ячейкам
 ☒ Подбор заказа
 ☒ Приход на склад
 ☒ Списание
 ☒ Упаковочный лист

Для новой группы можно указать следующие параметры:

- **идентификатор группы** — уникальный признак группы;
- **имя группы** — произвольное наименование;
- **роль** — у всех пользователей в данной группе будут права, соответствующие указанной роли (мобильный пользователь/ администратор/ внешнее подключение);
- **типы документов** — можно указать список доступных документов на ТСД для пользователей данной группы (проставляя флаг) или последовательность операций на ТСД (с помощью кнопок  ).

После того как все параметры указаны, нажмите кнопку «Записать и закрыть». После этого новая группа появится в списке групп Mobile SMARTS.

Создание новой группы пользов...

Идентификатор:

Имя группы:

Роль:

Типы документов

- ☐ Инвентаризация
- ☒ Комплектация
- ☐ Перемещение по складам
- ☒ Перемещение по ячейкам
- ☒ Подбор заказа
- ☐ Приход на склад
- ☒ Списание
- ☒ Упаковочный лист

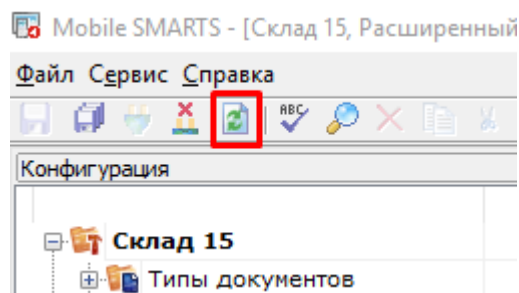
Таблица пользователей Mobile SMARTS

Группа	ID
Общая	Общая
Администраторы	1

Впоследствии все параметры, указанные для этой группы (кроме идентификатора), можно будет изменить с помощью кнопки «Редактировать группу» или удалить эту группу с помощью одноименной кнопки.

Удалить группу, в которой состоит хотя бы один пользователь, нельзя! Перед удалением группы необходимо либо удалить всех пользователей из неё, либо переместить их в другие группы.

Все группы, созданные в обработке 1С, отобразятся в панели управления Mobile SMARTS после нажатия на кнопку «Обновить».



Не нашли что искали?



Задать вопрос в техническую поддержку