

# Загрузка дополнительных полей в документ 1С

Последние изменения: 2024-03-26

Иногда требуется загружать в документ 1С какие-то дополнительные поля документа ТСД.

Ниже показана настройка загрузки заполнения табличной части документа в [драйвере ПРОФ](#).

## Настройка загрузки документов ТСД в 1С

- Откройте обработку «Загрузка документов.erf».

Клеверенс Софт: Загрузка данных с ТСД [Wi-Fi Prof, версия 2.6.7.15]

Настройки ?

Терминал сбора данных: Клеверенс WI-Fi драйвер

**Документы ТСД**

☒ Выбрать все
 ☐ Снять все
 ☒ Обновить
 ☒ Удалить выбранные документы

Документ	Дата документа	Стр...	Стро...	Завер...	Изм
<input checked="" type="checkbox"/> Заказ покупателя ТД0000000007 от 03.06.2014 10:33:09	03.06.2014 10:33:15	1	1	✓	✓

☒ Загрузить в таблицу
 ☒ Выбрать все
 ☐ Снять все
 ☒ Очистить таблицу
 ☒ Настройка колонок
 ☒ Печать ценников

N	Код	Штрихкод	Номенклатура	Ед.	Характери...	Серия	Кол. план.	Кол. факт.	L
	Итого стро...								

**Выбор документа**

☒ Исходный документ
 Тип документа 1С: Заказ покупателя
 Документ 1С: будет создан новый ...

Заполнить Закрыть

- Выберите [тип документа](#), который необходимо настроить.

**Загрузка данных с ТСД, настройка заполнения**

Отметьте галочками типы документов, в которые будет выполняться загрузка данных с ТСД:

Загружать	Документ	Очищать количество перед заполнением	Настройка загрузки документов ТСД в 1С
<input checked="" type="checkbox"/>	Заказ покупателя	<input type="checkbox"/>	стандартная настройка
<input checked="" type="checkbox"/>	Заказ поставщику	<input type="checkbox"/>	стандартная настройка
<input checked="" type="checkbox"/>	Инвентаризация товаров...	<input type="checkbox"/>	стандартная настройка
<input checked="" type="checkbox"/>	Перемещение товаров	<input type="checkbox"/>	стандартная настройка
<input checked="" type="checkbox"/>	Переоценка товаров в ро...	<input type="checkbox"/>	стандартная настройка
<input checked="" type="checkbox"/>	Поступление товаров и у...	<input type="checkbox"/>	стандартная настройка
<input checked="" type="checkbox"/>	Размещение заказа	<input type="checkbox"/>	стандартная настройка
<input checked="" type="checkbox"/>	Реализация товаров и ус...	<input type="checkbox"/>	стандартная настройка
<input checked="" type="checkbox"/>	Резервирование товаров	<input type="checkbox"/>	стандартная настройка
<input checked="" type="checkbox"/>	Списание товаров	<input type="checkbox"/>	стандартная настройка

OK Отмена

- Включите использование своих настроек, выберите табличную часть для заполнения и настройте заполнение соответствующих колонок документа ТСД и колонок табличной части документа 1С.

**Настройка загрузки документов ТСД в 1С**

☐ Использовать стандартные настройки

☒ **Использовать свои настройки**

Табличная часть для заполнения: Товары

**Поиск строки в документе 1С**

По каким колонкам документов ТСД осуществлять поиск строки в выбранной табличной части документа 1С (если строка не найдена, будет добавлена новая).

☒ ☐ Очистить настройки

Колонка документа ТСД	Колонка табличной части документа 1С
<input checked="" type="checkbox"/> Номенклатура	Номенклатура
<input checked="" type="checkbox"/> ХарактеристикаНоменклатуры	ХарактеристикаНоменклатуры
<input checked="" type="checkbox"/> ЕдиницаИзмерения	ЕдиницаИзмерения
<input type="checkbox"/> СерияНоменклатуры	СерияНоменклатуры

**Заполнение табличной части документа 1С**

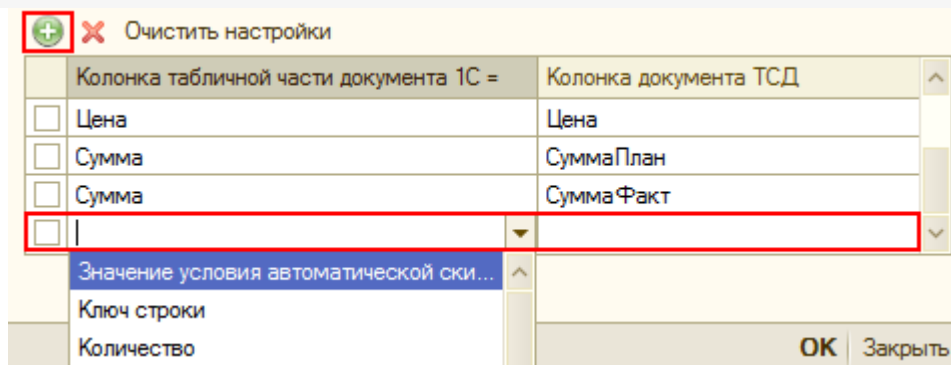
В какие колонки табличной части документа 1С переносить данные из каких колонок документов ТСД (номенклатура, характеристика, единица измерения, серия и серийный номер переносятся автоматически и не требуют настройки).

☒ ☐ Очистить настройки

Колонка табличной части доку...	Колонка документа ТСД
<input type="checkbox"/> Количество	КоличествоПлан
<input checked="" type="checkbox"/> Количество	КоличествоФакт
<input type="checkbox"/> Цена	Цена
<input type="checkbox"/> Сумма	СуммаПлан
<input type="checkbox"/> Сумма	СуммаФакт

OK Закрыть

Для задания дополнительной колонки необходимо выбрать ее из выпадающего списка. Имена стандартных колонок уже добавлены в выпадающий список.

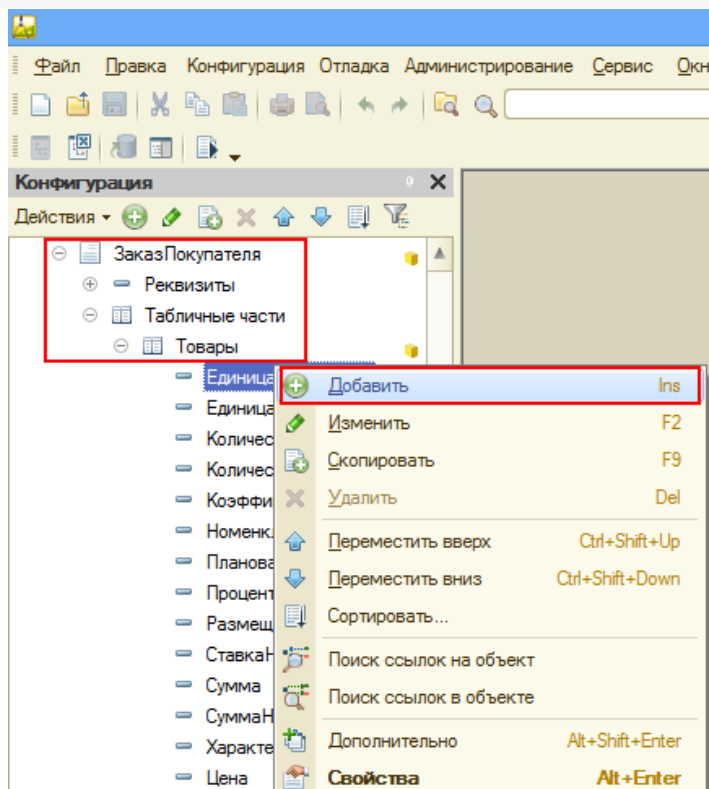


- Готово!

## Как создавать свои колонки

Создать колонку можно через конфигуратор 1С.

Добавьте новый реквизит (колонку) табличной части у нужного документа и заполните его свойства. Необходимо обязательно указать тип. Из всех доступных типов можно выбирать только дату, строку, число или булево.



Созданная колонка теперь доступна в выпадающем списке табличной части документа 1С.

### Заполнение табличной части документа 1С

В какие колонки табличной части документа 1С переносить данные из каких колонок документов ТСД (номенклатура, характеристика, единица измерения, серия и серийный номер переносятся автоматически и не требуют настройки).

+ ✖ Очистить настройки

Колонка табличной части документа 1С =	Колонка документа ТСД
<input type="checkbox"/> Количество	КоличествоПлан
<input type="checkbox"/> Количество	КоличествоФакт
<input type="checkbox"/> Цена	Цена
<input type="checkbox"/> Сумма	СуммаПлан
<input type="checkbox"/> Сумма	СуммаФакт
<input type="checkbox"/>	
Количество	
Количество мест	
Коэффициент	
Плановая себестоимость	
Процент автоматических скидок	
Процент скидки или наценки	
Реквизит1	

OK Закрыть

Для отображения новой колонки в самих документах у формы документа следует добавить дополнительную колонку, указав в качестве данных (выбрав из выпадающего списка) созданный нами реквизит и выбрав нужный элемент управления.

Документ ЗаказПокупателя: ФормаДокумента

Документ Заказ покупателя

Цены и валюта... Действия

Номер: от: . . . . .

Организация: . . . . .

Контрагент: . . . . . Договор

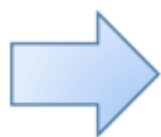
Отгрузка: . . . . . Оплата: . . . . .

Склад/группа: T X Б/счет, i

Товары Возвратная тара Услуги Дополнительно Автоматические скидки

Серия номенклатуры Себестоимо... Реквизит1

ab| <Поле ввода> ab| <Поле в... ab| <Поле ввода>



Свойства: Товары.Реквизит1

Основные:

Имя Реквизит1

Данные Реквизит1

ЭлементУправления Поле ввода

Данные Флажка

Доступность ☒

Видимость ☒

ТолькоПросмотр ☐

ТекстШапки Реквизит1

ТекстПодвала

Биперсонализация

Данные, Data

Теперь колонка будет отображаться в документе.

Заказ покупателя: Новый \*

Цены и валюта... Действия... Перейти... Заполнить и провести Анализ

Номер: от: 03.06.2014 0:0

Организация: Торговый дом "Комплексный"

Контрагент: Договор:

Отгрузка: Оплата: Введена не вся информация для расчета долга.

Склад/группа: Главный склад Б/счет, касса: Основной рублевый счет

Товары (0 поз.) Тара (0 поз.) Услуги (0 поз.) Дополнительно Автоматические скидки

НДС Всего Себестоим... Сумма себес... Отклонени Проверить % отклонения Реквизит1

Тип цен: Розничная, Условие продаж: Безналичная оплата Всего (руб.): 0,00

Отклонение от плановой себестоимости: 0,00 руб. НДС (в т. ч.): 0,00

Комментарий:

Заказ покупателя Печать OK Записать Закрыть

Колонка (дополнительное поле) документа ТСД, из которой будут переноситься данные в документ 1С, создается в [панели управления Mobile SMARTS](#).

Необходимо создать дополнительное поле строки у нужного [типа документа](#). Тип поля должен соответствовать, созданному реквизиту в конфигураторе 1С (дата, строка, число, булево).

Конфигурация

Дополнительные поля строки

- code: String
- barcode: String
- serial: String
- descr: String
- sn: String
- price: Decimal
- КолвоВДокументе: String
- ЗаявленноеКолвоВДокументе: String
- ОтображаемоеИмя: String
- ЦенаСклад: String
- ОтображениеВСписке: String
- ОтображениеВСпискеВыбора: String
- Ячейка: String
- Заблокировано: Int32
- user: String
- Поле1: DateTime**

Свойства | Документы

Общее

ЕапAI (нет)

**Имя поля Поле1**

**Тип поля DateTime**

Шаблон значения

В самом документе у номенклатуры следует добавить и выбрать из выпадающего списка это поле на закладке выполненные.

**Документы** [X]

Добавить ✕ Удалить документ

Найти: [ ] [Документ.ID] [v]

ID	Тип	Имя	Ш...	С...	Н...	Испо...	В...	С...	...	П...	...	В...	...	Описание
ЗаказПокупате...	П...	За...	00...	О...	оп...	опер...			0...	0	✓		✓	a

Поля | Признаки | Признаки документа | Применение признаков | Ошибки **Выполненные** Табли ◀ ▶

Про...	Упаковка	Количество по п...	Количество факт.	От...	Куда	SSCC	Да...	Срок ...
Т...	шт	1	1				01...	01.01...

Поля | Fields |

Поле	Значение
Поле1	03.06.2014 0:00:00
sn	1235
serial	
price	461,38
descr	
code	2000000058177
barcode	2000000058177

После создания дополнительного поля строки, оно добавится в выпадающий список колонки документа ТСД (настройки загрузки документов ТСД в 1С) и будет называться НовоеПолеСтрокиДокументаТСД\_Поле1. Проставьте флаг, чтобы при загрузке данные попали в колонку документа 1С.

#### Заполнение табличной части документа 1С

В какие колонки табличной части документа 1С переносить данные из каких колонок документов ТСД (номенклатура, характеристика, единица измерения, серия и серийный номер переносятся автоматически и не требуют настройки).

+ ✕ Очистить настройки

Колонка табличной части доку...	Колонка документа ТСД
<input checked="" type="checkbox"/> Количество	КоличествоФакт
<input type="checkbox"/> Цена	Цена
<input type="checkbox"/> Сумма	СуммаПлан
<input type="checkbox"/> Сумма	СуммаФакт
<input checked="" type="checkbox"/> Реквизит1	НовоеПолеСтрокиДокументаТСД_Поле1

При заполнении, данные из колонки документа ТСД будут подставляться в соответствующую колонку документа 1С.

Клеверенс Софт: Загрузка данных с ТСД [Wi-Fi Проф, версия 2.6.7.15]

Настройки

Терминал сбора данных: Клеверенс Wi-Fi драйвер

**Документы ТСД**

Выбрать все Снять все Обновить Удалить выбранные документы

Документ	Дата документа	Стр...
<input checked="" type="checkbox"/> Заказ покупателя ТД000000007 от 03.06.2014 10:33:09	03.06.2014 10:33:15	1
<input type="checkbox"/> Заказ покупателя ТК000000019 от 02.04.2007 12:00:01	03.06.2014 14:35:58	3
<input type="checkbox"/> Подбор заказа от 13.01.09 в 03:47	13.01.2009 3:47:28	1

Загрузить в таблицу Выбрать все Снять все Очистить таблицу Настройка колонок

Кол. факт.	Цена	Сумм...	Сумма факт.	Документ ТСД	Поле1
1,000	461,38	461,38	461,38	Заказ покупателя ТД000000007 от 03.06.20...	03.06.2014 ...
1,000	461,38	461,38	461,38		

**Выбор документа**

Исходный документ Тип документа 1С: Заказ покупателя Документ 1С: ... X Q

**Заполнить** Закрыть



Заказ покупателя: Новый \*

Цены и валюта... Действия ... Перейти ...

Номер: от: 03.06.2014

Организация: Торговый дом "Комплексн..."

Контрагент: ... Договор: ...

Отгрузка: Оплата: ... Введена не вся информация для расчета долга

Склад/группа: Главный склад Б/счет, касса: Основной рублевый счет

Товары (1 поз.) Тара (0 поз.) Услуги (0 поз.) Дополнительно Автоматические скидки

Заполнить

Себестоим...	Сумма себес...	Отклонение	% отклонения	Реквизит1
		461,38	100,00	03.06.2014

Тип цен: Розничная, Условие продаж: Безналичная оплата Всего (руб.): 461,38

Отклонение от плановой себестоимости: 461,38 руб. НДС (в т. ч.): 0

Комментарий:

Заказ покупателя | Печать | ОК | Записать | Зак

поля, документ, драйвер ПРОФ, батч драйвер, Wi-Fi драйвер

Не нашли что искали?



Задать вопрос в техническую поддержку