

# Операция «Прямой акцепт» по факту в «МДЛП: Смартфон»

Последние изменения: 2024-03-26

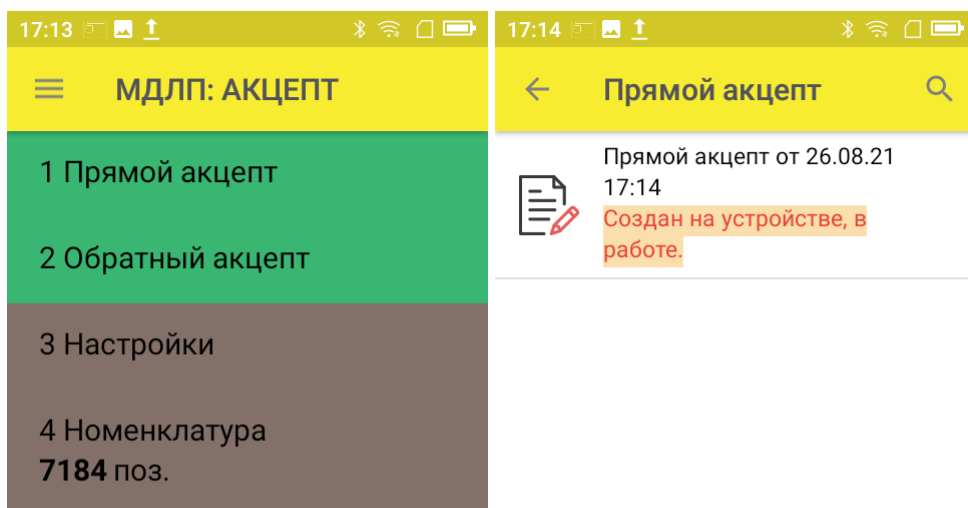
Операция «Прямой акцепт» представляет собой приемку лекарственных препаратов, данные о которых поставщик ранее отправил в систему МДЛП. По итогам приемки препаратов медучреждение подтверждает (или отклоняет) сведения, ранее зарегистрированные поставщиком.

В рамках продукта «МДЛП: Смартфон» доступен один вид данной операции:

- Прямой акцепт по факту (на ТСД создается новый документ).

Для того чтобы начать операцию прямого акцепта в «МДЛП: Смартфон», необходимо:

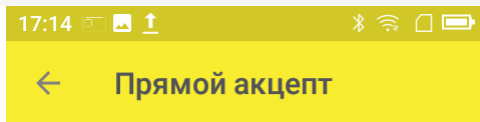
1. В главном меню продукта выбрать операцию «Прямой акцепт» и нажать кнопку «Добавить».



Не выбран пользователь.



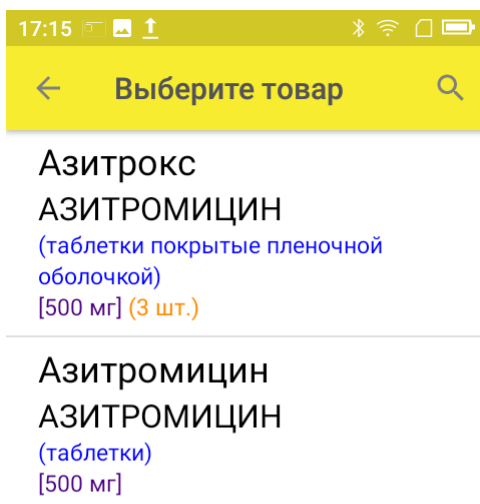
2. Откроется окно сканирования товара, в котором можно отсканировать ШК как товара, так и коробки с лекарствами.



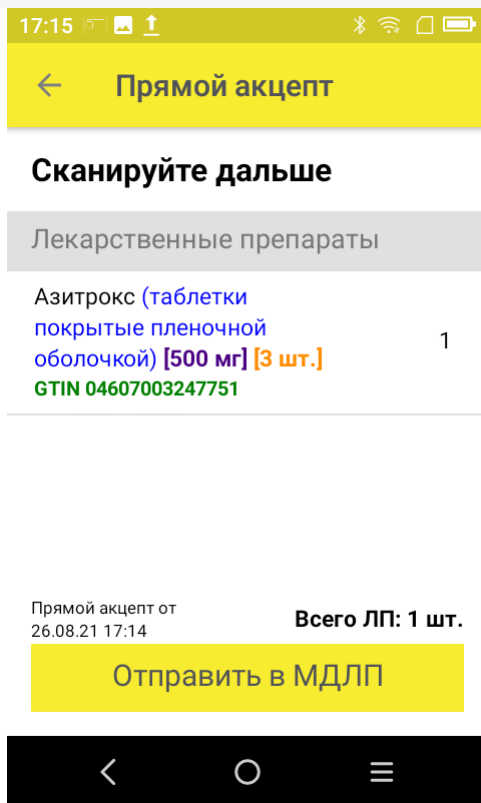
**Сканируйте штрихкод  
ЛП или коробки**



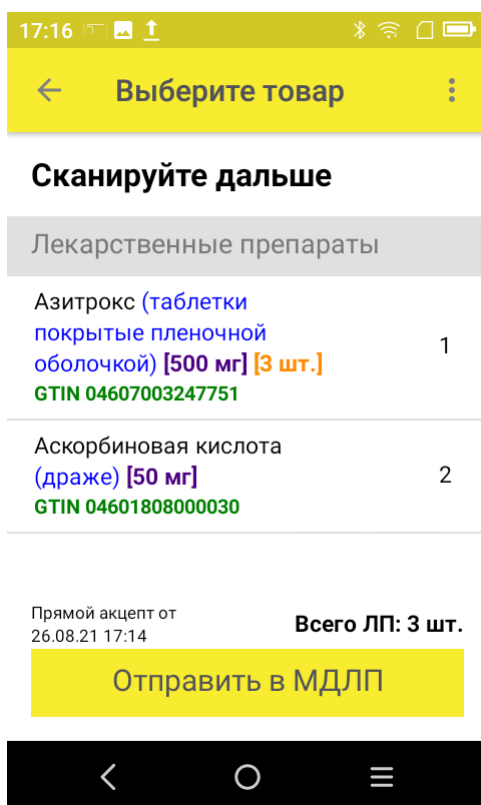
3. В случае если к одному GTIN привязано несколько ЛП, на экране появится список, из которого необходимо выбрать отсканированный вами препарат.



4. Если к GTIN привязан только один товар, он сразу отобразиться в списке отсканированных товаров на экране ТСД.



5. После того как вы отсканировали все необходимые лекарства, нажмите кнопку «Отправить в МДЛП».



6. Перед отправкой данных в систему МДЛП в документе необходимо указать номер документа и дату его создания. Поля «Отправитель» и «Получатель» заполняются автоматически на основании данных, полученных из личного кабинета ЧЗ, к которому приложение имеет доступ. Флаг «Принять/передать приостановленные КМ» ставится, когда необходимо подтвердить приемку/передачу товаров со статусом «оборот приостановлен».

17:17

← Приемка МДЛП

Номер документа

123

Дата документа

26/08/2021

Отправитель

Общество с ограниченной ответственностью "Автомойка-Чисто"

Получатель

Общество с ограниченной ответственностью "Клеверенс"

ОК

<

○

≡

После того как вы указали все необходимые данные, нажмите «ОК».

- Далее для отправки данных в систему МДЛП введите пин-код и приложите ключ-карточку к ТСД.
- После отправки данных на ТСД придет уведомление от Честного ЗНАКА, была операция завершена успешно или с ошибками.
- Отправленный документ появится в реестре документов в личном кабинете ЧЗ. Там можно узнать его статус и в случае необходимости скачать и узнать причину ошибки, по которой отправка не была завершена успешно.

Идентификатор доку...	Дата получения доку...	Дата обработки доку...	Идентификатор адрес...	Адрес отправителя до...	Идентификатор контр...	Номер документа	Тип документа	Статус	+
04166508-8eff-49fa-98...	26.08.2021 16:25:41	26.08.2021 16:25:42	00000000104452	Респ. Башкортостан, р...	00000000101064		701 - Подтверждение...	Доку	
a508b68c-3d19-42a8-...	26.08.2021 16:20:41	26.08.2021 16:20:42	00000000104453	Респ. Адыгея, р-н. Так...	00000000101867	mark_ND_2021_08_26_1	415 - Отгрузка ЛП со ...	Доку	
368d540-3b00-400b-...	26.08.2021 16:20:15	26.08.2021 16:20:16	00000000104453	Респ. Адыгея, р-н. Так...		31_ND	313 - Выпуск ЛП	Доку	
b9ba1067-dac9-495d-...	26.08.2021 16:20:00	26.08.2021 16:20:01	86325e0c-9a23-4547-...		00000000104494	26/08/2021-sav	361 - Отгрузка ЛП в Р...	Доку	
3e74770b-9d4a-4360-...	26.08.2021 16:16:44	26.08.2021 16:16:45	86325e0c-9a23-4547-...		00000000104494	26/08/2021-sav	361 - Отгрузка ЛП в Р...	Доку	
e59d4d1c-e631-4079-...	26.08.2021 16:14:55	26.08.2021 16:14:57	00000000104453	Респ. Адыгея, р-н. Так...			10311 - Завершение у...	Доку	



Не нашли что искали?



Задать вопрос в техническую поддержку