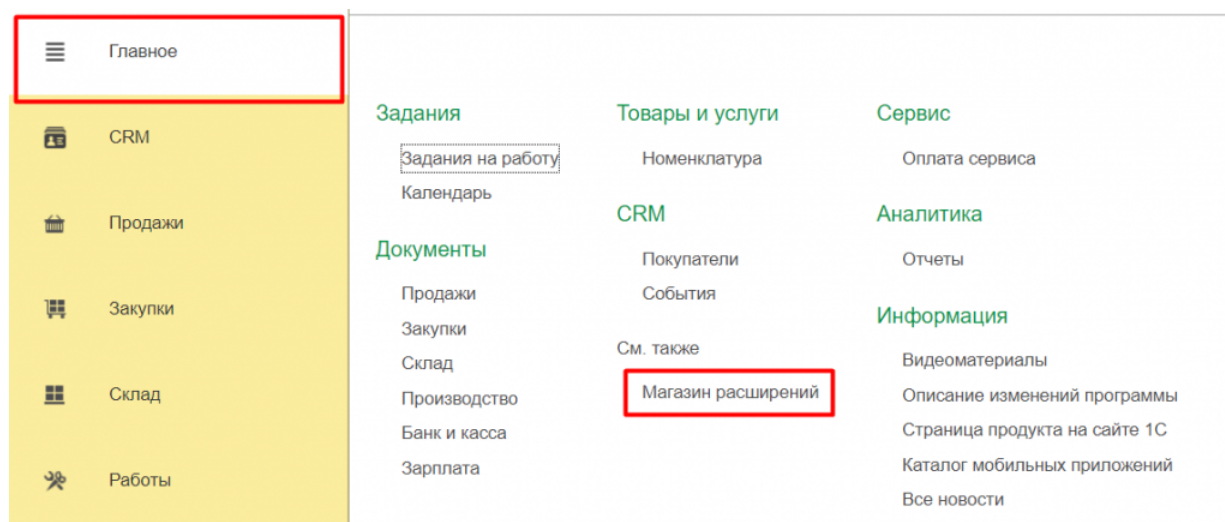


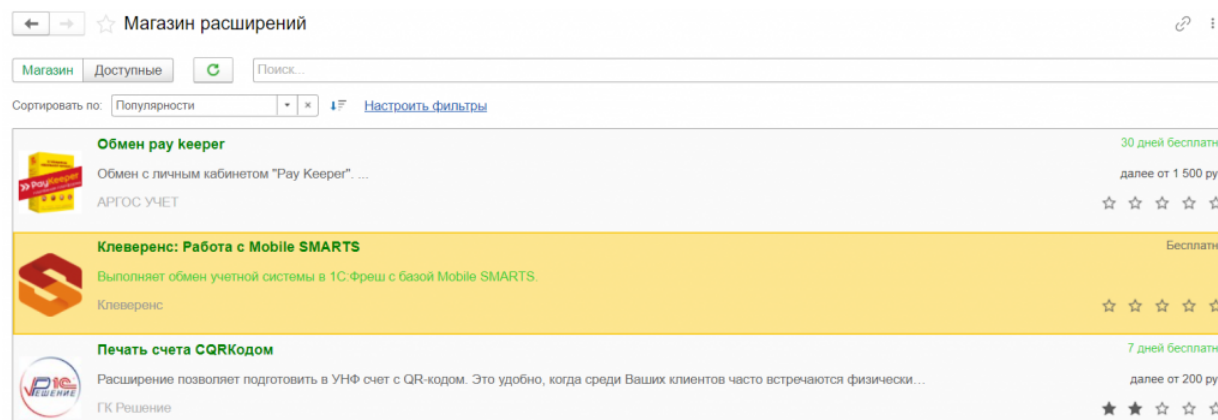
Установка расширения Mobile SMARTS в «1С:Фреш»

Последние изменения: 2024-03-26

Для работы с расширением от «Клеверенса» необходимо установить его в «1С:Фреш» из магазина расширений, который открывается по кнопке «Главное» → «Магазин расширений».



В списке расширений выберите «Клеверенс: Работа с Mobile SMARTS».



Откроется окно с подробным описанием расширения от «Клеверенса», в котором необходимо нажать кнопку «Установить».

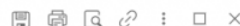
Клеверенс: Работа с Mobile SMARTS



Клеверенс

[Сайт поставщика](#)
[Сайт расширения](#)

Клеверенс



Установить

☆☆☆☆☆

[Информация](#)
[Подробное описание](#)
[Оценки и отзывы](#)
[Изменения в версиях](#)

Выполняет обмен учетной системы в 1С:Фреш с базой Mobile SMARTS.

Клеверенс: Склад 15, Полный

Товарный объект: [выбор] [сброс]

Выгрузить справочники

Открыть окно обмена справочников

Открыть окно обмена документами

Показать настройки

Информация по работе с обработкой

QR-код

Для подключения мобильного устройства к базе Mobile SMARTS сканируйте QR-код

ИНФОРМАЦИЯ

Подключенная база Mobile SMARTS:

Склад 15, Полный 6, версия 1.3.1.421

Версия основной обработки: 1.3.6.60 Склад, 16.07.2021

Текущая конфигурация: Бухгалтерия/Бюджетирование, 3.0.98.11

Версия обработки интеграции: API v3, 1.3.1.6.8, 26.07.2021

Путь к обработке интеграции: [выбор]

Справочник: "Дополнительные отчеты и обработки", Обработка: "ИнтеграционнаяОбработка_БП_3_2"

Конфигурация 1С, поддерживаемые обработки интеграции: [выбор]

Версия конфигурации 1С, поддерживаемые обработки интеграции: 3.0.26.7-3.0.98.11

Подключенные расширения: Селективный обмен, Селективный обмен, 1.3.6.2, Селективный обмен, 1.3.6.2

Состояние: Можно работать! Все запущено без ошибок

Сохранить файлы с информацией из 1С для тех.поддержки

Дополнительная информация

Версия: 1.3.3.15

Во время установки расширения будут автоматически опубликованы **веб-сервис** и **http-сервис**, которые используются для работы приложения «Клеверенс» в **онлайн-режиме**.

После завершения установки расширения на боковой панели 1С появится логотип Mobile SMARTS, при нажатии на который будет открываться окно, в котором можно запустить основную обработку «Клеверенс».

Склад и доставка

Производство

Кадры

Зарплата

Казначейство

Финансовый результат и контроллинг

Внеоборотные активы

Регламентированный учет

НСИ и администрирование

Клеверенс

Работа

Клеверенс ТСД: основная обработка

Сервис

Очистка настроек Mobile SMARTS текущего пользователя 1С

Далее вам потребуется подключить **базу продукта Mobile SMARTS к «1С:Фреш»** и **получить лицензию**, после чего можно приступать к работе с помощью основной обработки 1С. Её функционал будет аналогичным описанному в статье «**Решение для работы «Склада 15» с конфигурациями на платформе «1С: Предприятие 8»**».

После того как вы установили, настроили и поработали с расширением от «Клеверенс», пожалуйста, поставьте ему 5 звёзд в магазине расширений 1С. Это поможет вывести расширение в топ выдачи, и другие пользователи «1С:Фреш» смогут узнать о нем и использовать для решения своих задач.

Не нашли что искали?



Задать вопрос в техническую поддержку