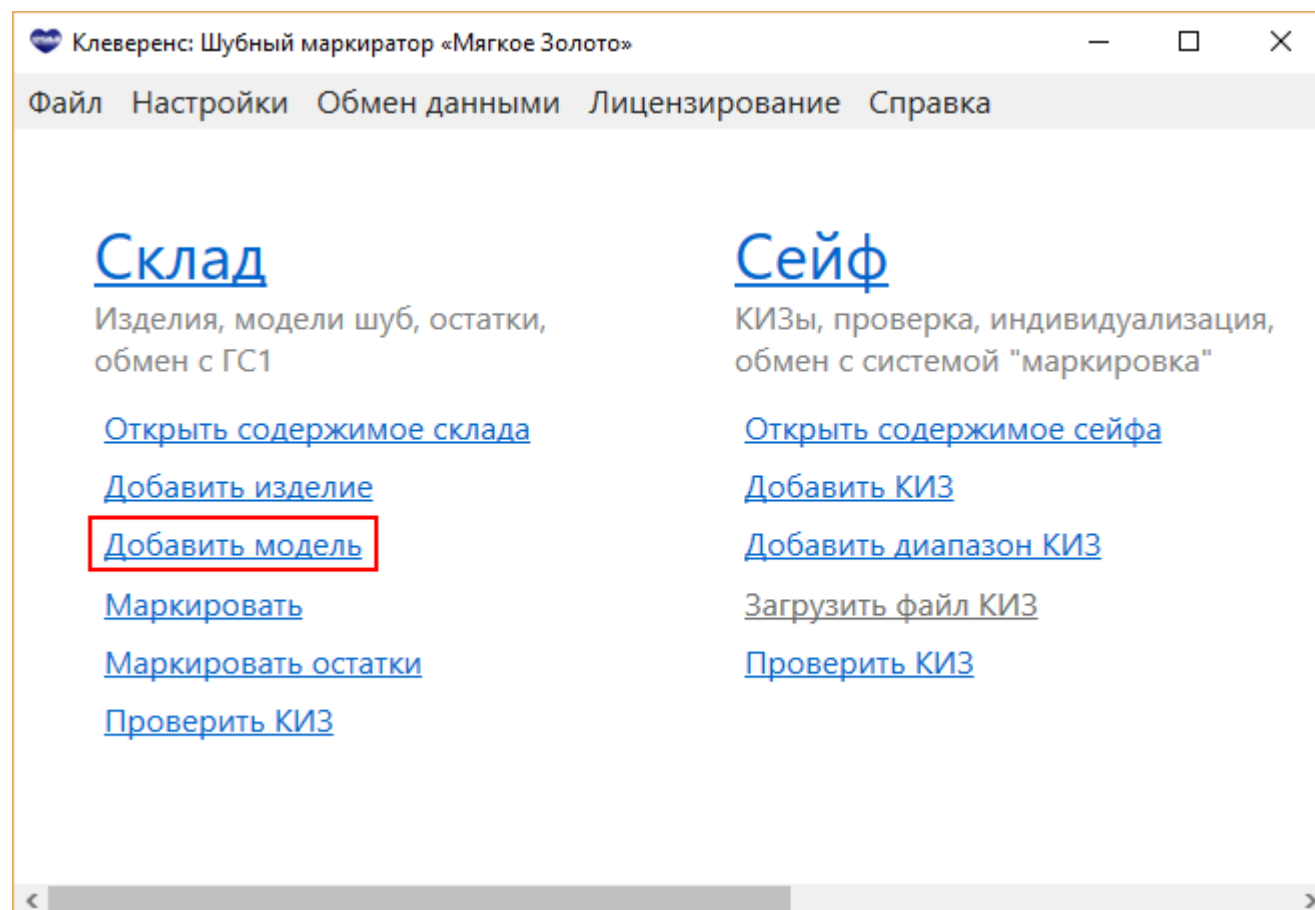


Добавление новой модели в «Шубном маркираторе»

Последние изменения: 2024-03-26

Сначала заводим модель, а потом на основе модели **добавляем изделия** из меха.

Вручную, заполнив форму



При заведении новой модели необходимо заполнить поля формы (* отмечены поля, обязательные для заполнения), при необходимости добавить изображение модели мехового изделия.

Заведение новой модели

Выбрать изображение...



Название модели / артикул* 12321

Наименование товара* ПАЛЬТО

Страна РОССИЯ

Наименование компании изготовителя* Мех

Бренд (торговая марка)* Мех

Вид меха основной* НОРКА

Целевой пол* ☐ Не указан ☐ Мужской ☒ Женский

Номер декларации соответствия* 33213287431

^

Тип рукава РУКАВ ТРИ ЧЕТВЕРТИ

Тип воротника КЛАССИЧЕСКИЙ

Наличие капюшона ☐ Не указано ☐ Да ☒ Нет

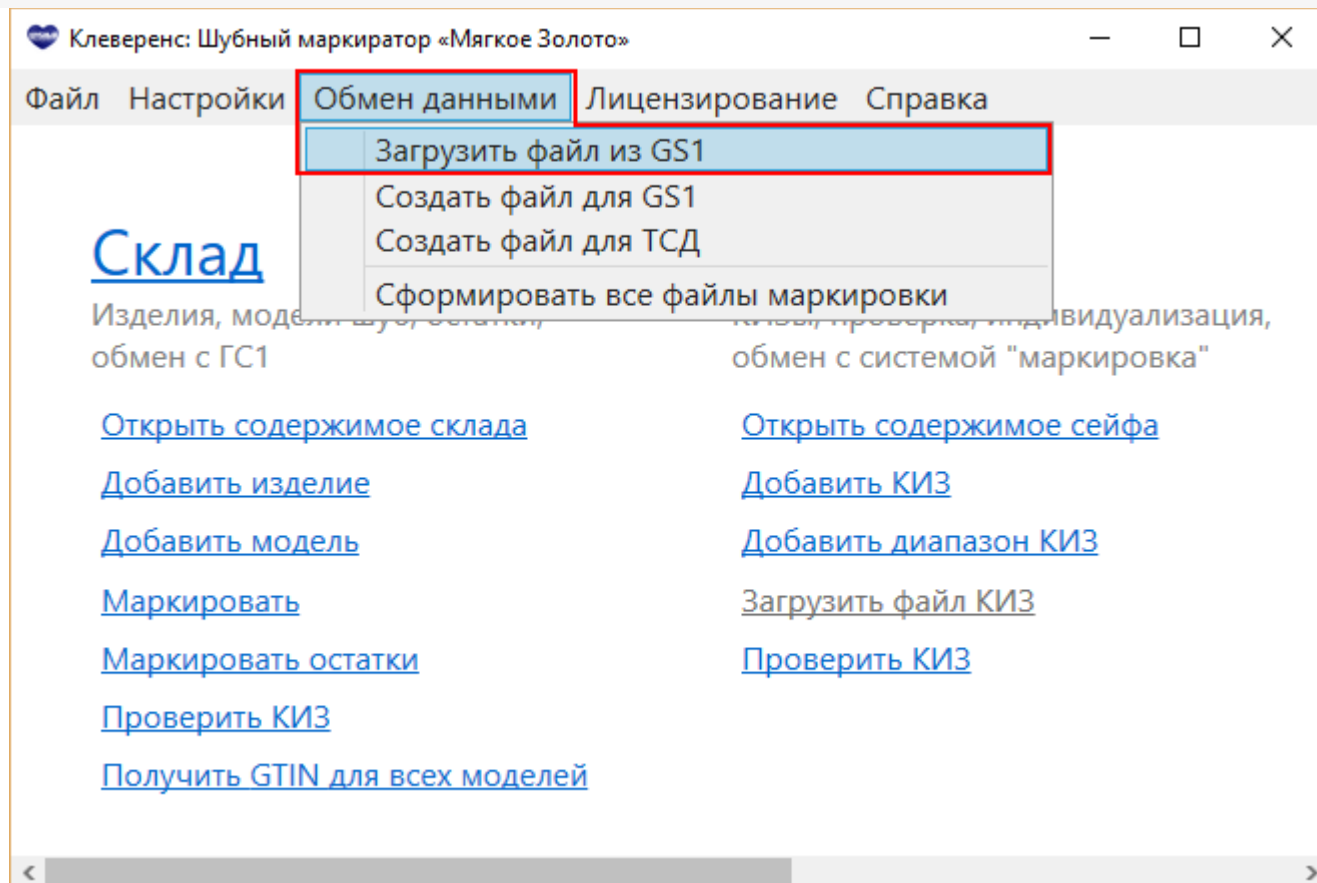
Полное наименование товара ПАЛЬТО (Жен.)/НОРКА/РОССИЯ/Бренд Мех/Мех/Модель "12321"

OK

Отмена

Загрузить из файла

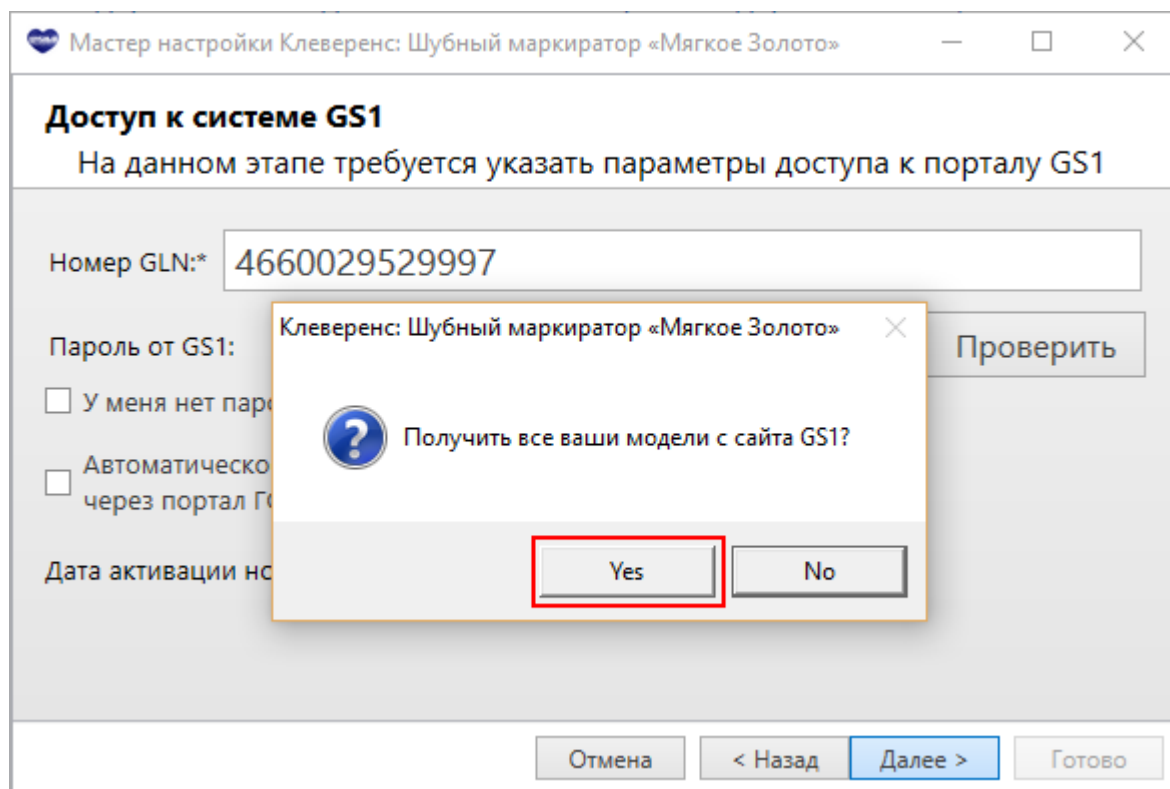
Модели можно [загрузить вместе с изделиями из файла](http://markirator.softgold.ru/), подготовленного сайтом Шубного маркиратора <http://markirator.softgold.ru/>.



Автоматически получить с сайта ГС1 (GS1)


Только если Вы уже выгружали модели на сайт ГС1 (GS1).

При **начальной настройке**, если Вы уже когда-нибудь выгружали модели на сайт ГС1 (GS1) любым способом, то можно получить все данные по вашим моделям автоматически. Добавятся только те модели, которых нет у Вас в базе.



Автоматически получить модели с сайта ГС1 можно не только во время настройки, но и позже, нажав в главном

окне программы «Получить все модели, для которых уже выписан GTIN».

 Клеверенс: Шубный маркиратор «Мягкое Золото» - Общество с ограниченной ответственность...—□×

Файл Справочники Настройки Обмен данными Лицензирование Справка

4660029529997, Обществ
ДОМ "МЯГКОЕ ЗОЛОТО"
[Сменить](#)

Склад

Изделия, модели шуб, остатки,
обмен с ГС1

[Открыть содержимое склада](#)

[Добавить изделие](#)

[Добавить модель](#)

[Маркировать](#)

Маркировка имеющихся изделий КИЗами. Если КИЗы без индивидуализации (пустые), то одновременно с маркировкой выполняется запись RFID.

[Маркировать остатки](#)

Временная операция на период пилотного проекта. Позволяет магазинам промаркировать свои остатки КИЗами без использования RFID (по штрихкодам).

[Проверить КИЗ](#)

[Получить GTIN для всех моделей](#)

[Получить все модели, для которых уже выписан GTIN](#)

Сейф

КИЗы, проверка, индивидуализация,
обмен с системой "маркировка"

[Открыть содержимое сейфа](#)


[Получить КИЗы из «Маркировки»](#)

Получение всех КИЗ с портала «Маркировка». Работает только при наличии на данном ПК возможности подключения к порталу через ключ ЭЦП.

[Добавить КИЗ](#)

[Добавить диапазон КИЗ](#)

[Проверить КИЗ](#)

 КИЗ, RFID, меховые изделия

Не нашли что искали?



Задать вопрос в техническую поддержку