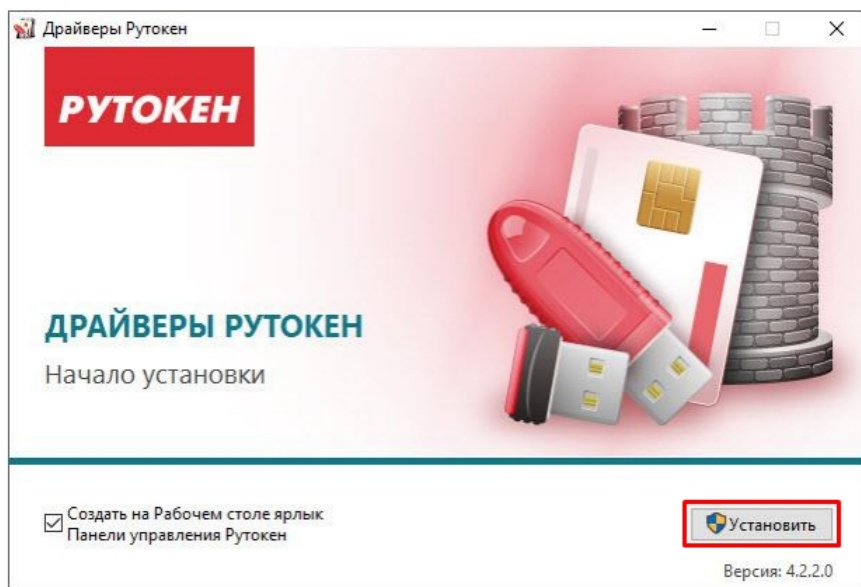


# Установка необходимых драйверов и утилит для работы с носителями ЭП

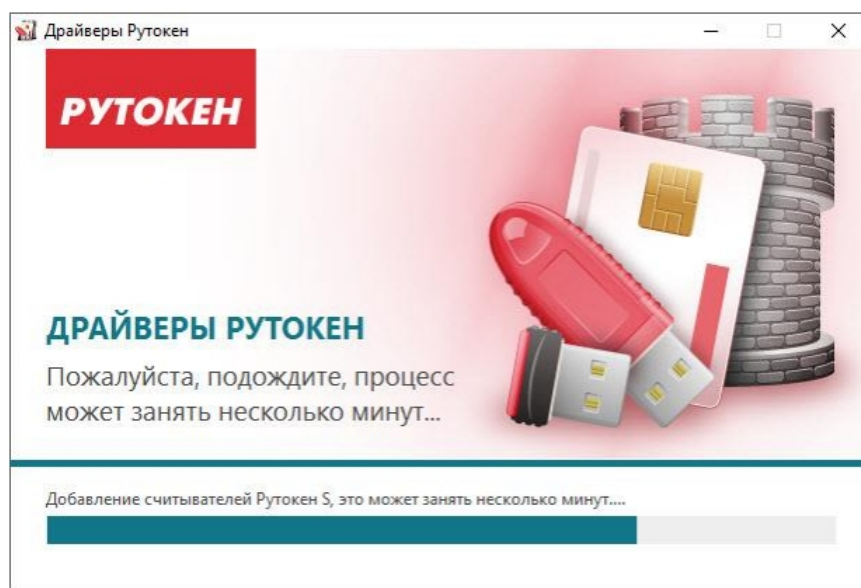
Последние изменения: 2024-03-26

## Драйверы Рутокен для Windows

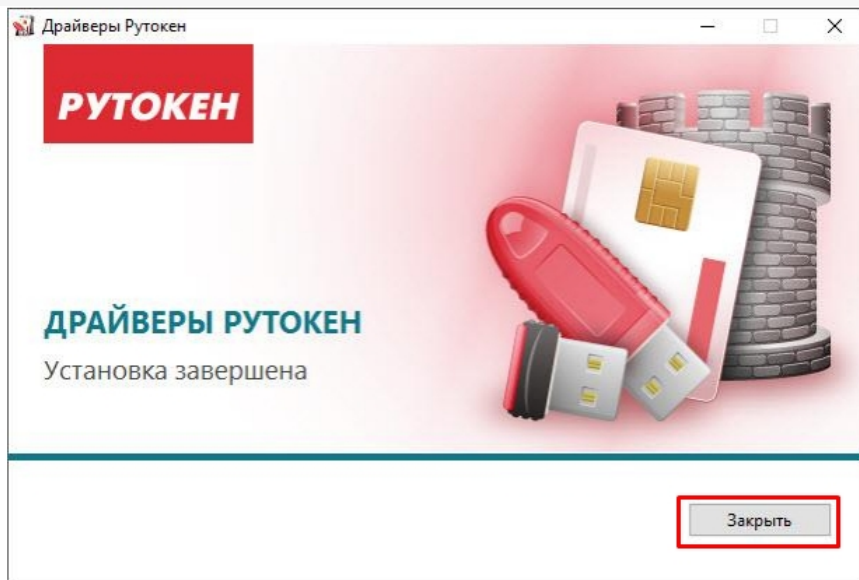
- **Скачайте** актуальную версию комплекта «Драйверы Рутокен для Windows».
- Запустите программу установки комплекта драйверов для Windows и нажмите на кнопку «Установить».



- В окне с запросом на разрешение изменений на компьютере нажмите на кнопку «Да». В результате запустится процесс установки комплекта драйверов.



- После завершения процесса установки нажмите на кнопку «Заккрыть».



- Подключите устройство Рутокен к компьютеру.

## Рутокен Плагин в Windows

В Windows Рутокен Плагин работает в следующих браузерах:

- Google Chrome.
- Mozilla Firefox.
- Яндекс Браузер.
- Internet Explorer.
- Opera.

Скачать актуальную версию плагина можно [здесь](#).

Не нашли что искали?



Задать вопрос в техническую поддержку