

Помарочная отгрузка товара по выгруженному из товароучетной системы заданию в «Магазине 15 ПРОДУКТОВЫЙ»

Последние изменения: 2024-03-26

Данный вид отгрузки проводится по выгруженному на ТСД документу-заданию, в котором указан список отгружаемых товаров. В рамках «Магазина 15 ПРОДУКТОВЫЙ» в одном документе могут быть товары разных товарных групп.

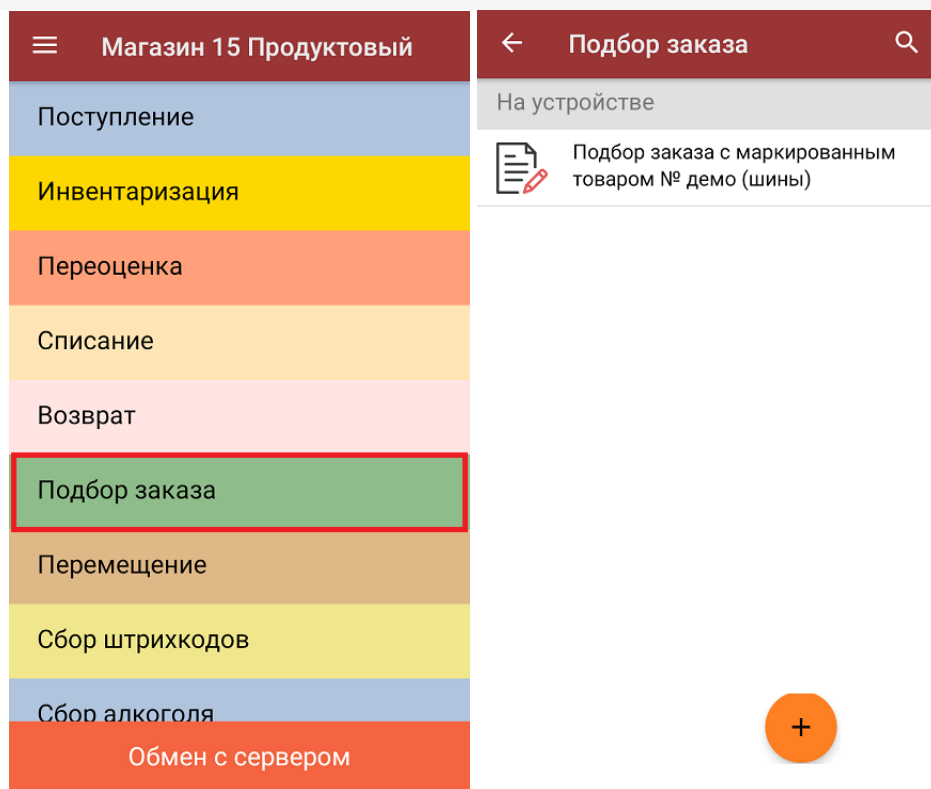
Задание на отгрузку предварительно выгружается из товароучетной программы на ТСД. Как это сделать в случае, если вы используете 1С, читайте в следующей [статье](#), а если Excel — в статье «[Интеграция «Магазина 15» через CSV и Excel](#)».

Перед тем как начинать отгрузку товаров, необходимо убедиться, что в меню операции «Подбор заказа» включены соответствующие настройки. Можно отключать возможность сканирования некоторых товарных групп.

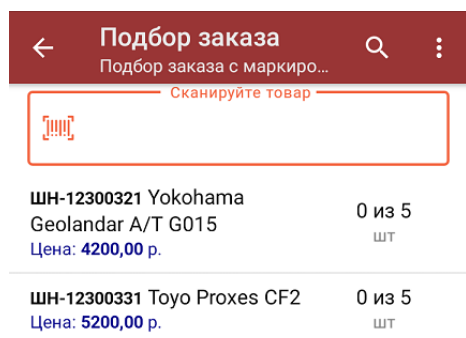
← Подбор заказа Подбор заказа с маркированным товар...	← Подбор заказа Подбор заказа с маркированным товар...
Настройка товаров	Табак Вкл
Место поиска план	Обувь Вкл
Заносить содержимое коробок Нет	Одежда Вкл
Маркировка	Меховой товар Вкл
Настройка работы КМ с ошибками	Шины Вкл
Настройка работы КМ с критическими ошибками	Парфюм Вкл
Печать информации о заказе Вкл	Антисептики

Также здесь можно настроить работу с некорректными КМ. Подробно описано в статье «[Распознавание и обработка неверных кодов маркировки в процессе сканирования товара](#)».

1. В главном меню «Магазина 15 ПРОДУКТОВЫЙ» откройте операцию «Подбор заказа» и выберите нужный вам документ.



2. В открывшемся окне появится список товаров, которые необходимо отгрузить. В левой части экрана отображается название товара, в правой — плановое/фактическое количество и единица измерения.



Сумма: 0 р.

3. Начните сканирование кодов маркировки отгружаемых товаров, которые могут иметь следующий вид:



010444428273223921demo16885103991ffd092
 demoq/OwYncErNw2rK3BuoRSkuyH9TCIQx/ysMeqdQ==
 04444282732239demo168851039

Если вместо КМ товара вы отсканировали его ШК, на экране ТСД появится соответствующее сообщение.




Подбор заказа

Подбор заказа с маркированным товар...

"4650075195000" - ШН-12300321 Yokohama
 Geolandar A/T G015


1 (шт), 4200,00 р.

Сканируйте **марку**



- По результатам сканирования будут отображаться его результаты. Зеленым цветом обозначается совпадение планового и фактического количества, красным — расхождения. Чтобы развернуть подробный список отсканированных КМ, нажмите на наименование товара.

Подбор заказа
Подбор заказа с маркиро...

 Сканируйте товар

ШН-12300321 Yokohama Geolandar A/T G015
Цена: **4200,00 р.**
с S/N

ШН-12300331 Toyo Proxes CF2
Цена: **5200,00 р.**
с S/N

Подбор заказа
Подбор заказа с маркированным товар...

ШН-12300321 Yokohama Geolandar A/T G015
(01)04650075195000(21)8TdrEC71*&GM
(01)04650075195000(21)XDBjOgw05DcF0
(01)04650075195000(21)1&bIRpV6eW5Jm
(01)04650075195000(21)4hE'rw&U5FE/T
(01)04650075195000(21)c81L.lgo;(txE

Сумма: **30200 р.**[Распечатать ценник](#)

В правом нижнем углу экрана можно увидеть суммарную стоимость отобранного товара.

Все коды маркировки сохраняются в документ «Подбор заказа» в полном виде, в форматах HRI и Base64. Это сделано для того, чтобы те, кто работает с собственной интеграцией 1С и «Магазина 15», могли передавать КМ в чек ККМ для ФФД 1.2.

К выполнению		Поля	Выполненные	Таблицы				
?	Продукт	Упаковка	Количество по пл...	Количество факт.	Δ	Откуда	Куда	SSCC
	+ Табак для кальяна Dark Side Core	бокс	2	1				(00)170...
	+ Табак для кальяна Adalya	пач	24	1				(00)170...
▶	Сигареты с фильтром LD Autograph Club...	упак	3	1				(00)170...
?	Поле	Значение						
	ИдХарактеристики							
	Маркировка	Табак						
	Цена	1100						
	ШК	04600439931119						
	Марка	(01)04600439931119(21)7777000(8005)097000						
	МаркаИСМП	(01)04600439931119(21)7777000(8005)097000						
	СН	7777000						
	Сканировано	True						
	ПолнаяМаркаBase64	MDEwNDYwMDQzOTkzMTEwOTIxNzc3NzAwMDA1MDk3MDAwHTkzYmxjMQ==						
	ПолнаяМаркаHRI	(01)04600439931119(21)7777000(8005)097000(93)blc1						
	GS1Марка	(01)04600439931119(21)7777000(8005)097000						
	ИдКоробки	(00)044447565537522001(21)321box1						
	Ссылка?							

При повторном сканировании КМ будет предложено удалить товар из документа.

5. В главном меню операции «Подбор заказа» можно указать склад, контрагента, проверить расхождение фактического и планового количества товара, а также [распечатать чек заказа](#).

← Подбор заказа Подбор заказа с маркированным товар...	← Подбор заказа Подбор заказа с маркированным товар...
Скан	Скан
Расхождения	Расхождения
Склад: не выбран	Склад: Общий склад
Контрагент: не выбран	Контрагент: Алхимов А.А.
Инфо	Инфо
Выйти	Выйти
Настройки	Настройки
Настройки печати	Настройки печати
Печать информации о заказе	Печать информации о заказе

6. После окончания операции завершите документ. Это необходимо для того, чтобы можно было отправить его на [сервер Mobile SMARTS](#) (либо на ТСД в случае прямого обмена документами). Незавершенный документ отправить нельзя.

← Подбор заказа Подбор заказа с маркированным товар...	← Подбор заказа Подбор заказа с маркированным товар...
Скан	Скан
Расхождения	Расхождения
Склад: Общий склад	Склад: Общий склад
Контрагент: Алхимов А.А.	Контрагент: Алхимов А.А.
Инфо	Инфо
Выйти	Выйти
Настройки	Настройки
Настройки печати	Настройки печати
Печать информации о заказе	Печать информации о заказе

Вы действительно хотите выйти?

ВРЕМЕННО ВЫЙТИ

ЗАВЕРШИТЬ

НАЗАД

После отправки на сервер документ необходимо загрузить в товароучетную программу для дальнейшей работы. Как это делается в 1С, Вы можете прочитать в статье [«Загрузка документов в 1С»](#), а как в Excel — в статье [«Интеграция «Магазина 15» через CSV и Excel»](#).



алкоголь, табак, обувь, шины, одежда, духи, вода, молоко, антисептики, БАДы

Не нашли что искали?



Задать вопрос в техническую поддержку