

Помарочная отгрузка товара по факту в «Магазине 15 ПРОДУКТОВЫЙ»

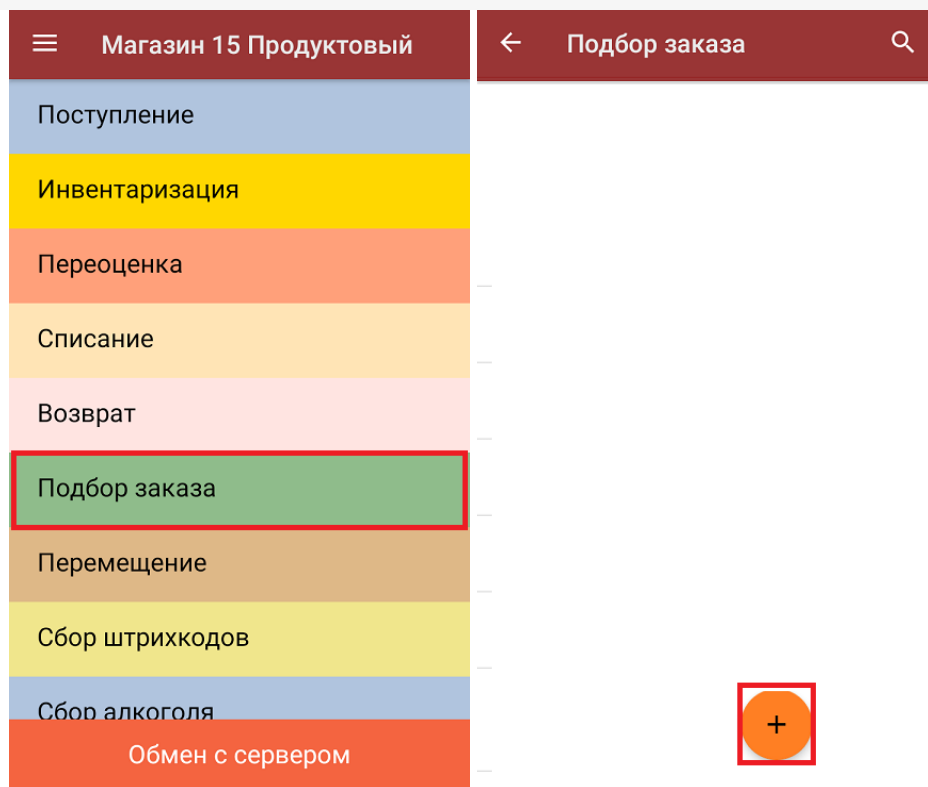
Последние изменения: 2024-03-26

Перед тем как начинать отгрузку товаров, необходимо убедиться, что в меню операции «Подбор заказа» включены соответствующие настройки. Можно отключать возможность сканирования некоторых товарных групп.

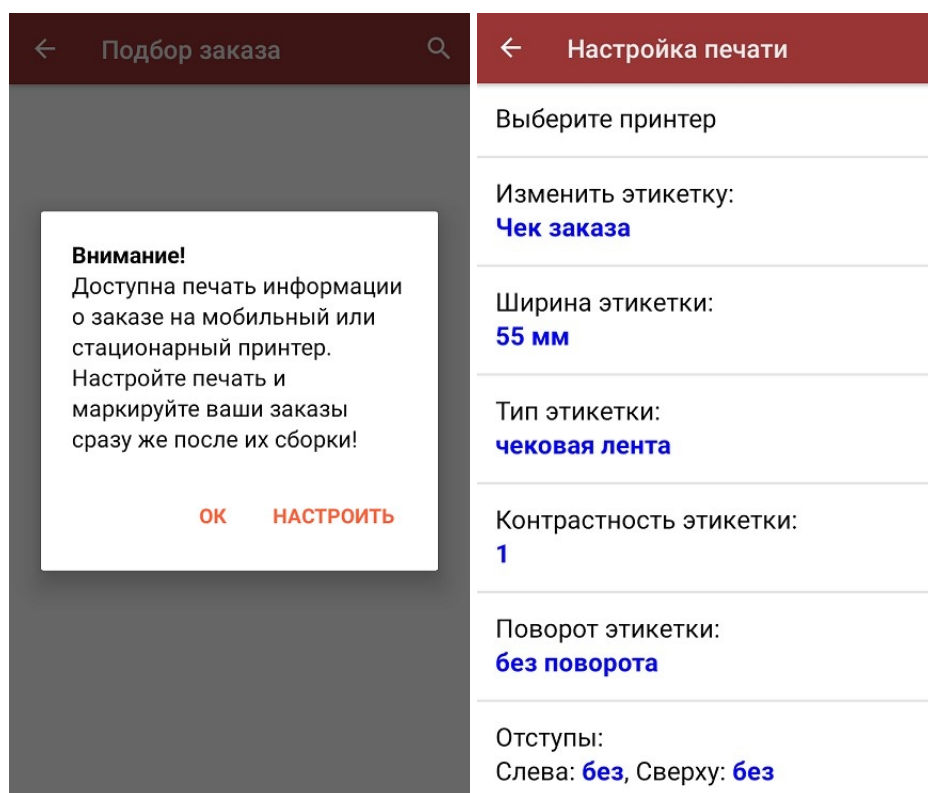
← Подбор заказа Подбор заказа 10.11.23 06:54:54	← Подбор заказа Подбор заказа 10.11.23 06:54:54
Настройка товаров	Табак Вкл
Заносить содержимое коробок Нет	Обувь Вкл
Маркировка	Одежда Вкл
Настройка работы КМ с ошибками	Меховой товар Вкл
Настройка работы КМ с критическими ошибками	Шины Вкл
Печать информации о заказе Вкл	Парфюм Вкл
Назад	Антисептики Вкл

Также здесь можно настроить работу с некорректными КМ. Подробно описано в статье [«Распознавание и обработка неверных кодов маркировки в процессе сканирования товара»](#).

1. В главном меню «Магазина 15 ПРОДУКТОВЫЙ» выберите операцию «Подбор заказа» и создайте новый документ с помощью кнопки «Добавить».



2. На экране появится уведомление о настройке печати заказа на принтер, из которого можно сразу перейти в окно настроек печати или пропустить.



3. В появившемся окне можно выбрать склад, с которого будет отгружаться товар, и контрагента. Также можно произвести **основные настройки операции «Подбор заказа»**. Для перехода в режим сканирования товара нажмите кнопку «Скан».

← Подбор заказа Подбор заказа 10.11.23 06:54:54	← Подбор заказа Подбор заказа 10.11.23 06:54:54
Скан	Скан
Склад: не выбран	Склад: Общий склад
Контрагент: не выбран	Контрагент: Алхимов А.А.
Инфо	Инфо
Выйти	Выйти
Настройки	Настройки
Настройки печати	Настройки печати
Печать информации о заказе Нет отсканированных товаров	Печать информации о заказе Нет отсканированных товаров

4. Начните сканирование кодов маркировки отгружаемых товаров, которые могут иметь следующий вид:



010444428273223921demo16885103991ffd092
demoq/DwYncErNw2rK3BuoRSkuyH9TCIQx/ysMeqdQ==
04444282732239demo168851039

Если вместо КМ товара вы отсканировали его ШК, на экране ТСД появится соответствующее сообщение.




Подбор заказа

Подбор заказа 24/08/22 07:02:06

"4650075195000" - ШН-12300321 Yokohama

Geolandar A/T G015

1 (шт), 4200,00 р.Сканируйте **марку**

5. После того, как КМ будет отсканирован, информация о товаре появится на экране. Чтобы развернуть подробный список отсканированных КМ, нажмите на наименование товара.

В один документ можно сканировать товар разных товарных групп!



Подбор заказа

Подбор заказа 03/05/23 0...



Сканируйте товар

04650075195017 - ШН-12300331

Toyo Proxes CF2

Цена: **5200,00 р.**

с S/N

2

шт

04650075195000 - ШН-12300321

Yokohama Geolandar A/T

G015

Цена: **4200,00 р.**

с S/N

3

шт



Подбор заказа

Подбор заказа 03/05/23 04:48:57

"04650075195000" - ШН-12300321 Yokohama

Geolandar A/T G015

(01)04650075195000(21)1&blRpV6eW5Jm

(01)04650075195000(21)XDBjOgw05DcF0

(01)04650075195000(21)4hE'rw&U5FE/T

Сумма: **23000 р.**[Распечатать ценник](#)

В правом нижнем углу экрана можно увидеть суммарную стоимость отображенного товара.

Все коды маркировки сохраняются в документ «Подбор заказа» в полном виде, в форматах HRI и Base64. Это сделано для того, чтобы те, кто работает с собственной интеграцией 1С и «Магазина 15», могли передавать КМ в чек ККМ для ФФД 1.2.

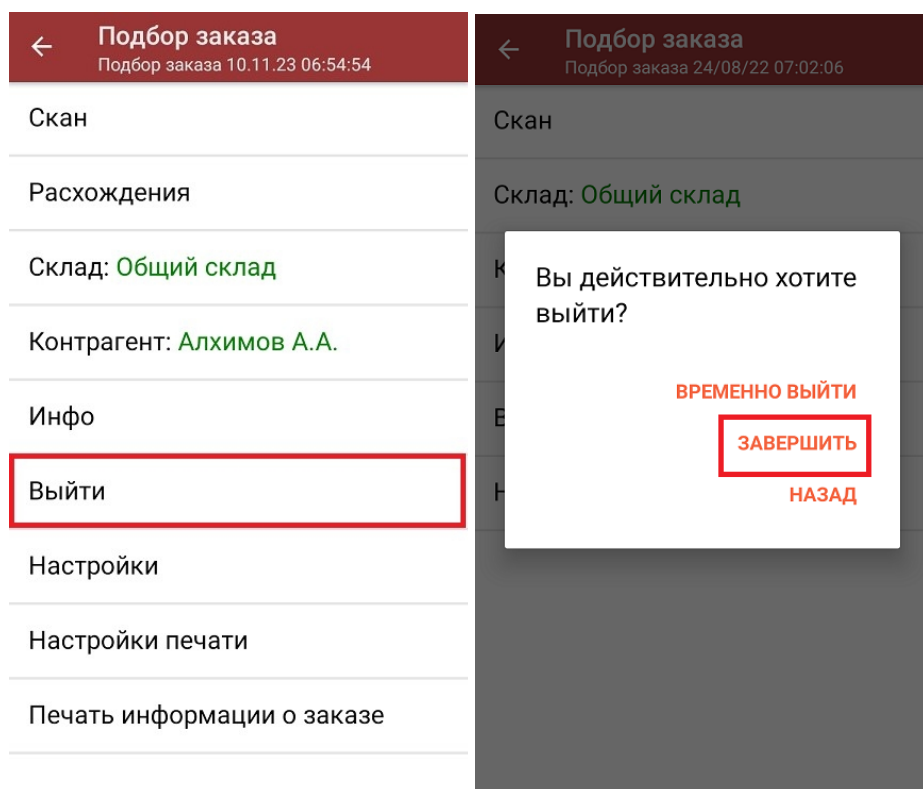
К выполнению		Поля	Выполненные	Таблицы				
?	Продукт	Упаковка	Количество по пл...	Количество факт.	Δ	Откуда	Куда	SSCC
	Табак для кальяна Dark Side Core	бокс	2	1	1			(00)170...
	Табак для кальяна Adalya	пач	24	1	1			(00)170...
	Сигареты с фильтром LD Autograph Club...	упак	3	1	1			(00)170...

?	Поле	Значение
	ИдХарактеристики	
	Маркировка	Табак
	Цена	1100
	ШК	04600439931119
	Марка	(01)04600439931119(21)7777000(8005)097000
	Марка/ИСМП	(01)04600439931119(21)7777000(8005)097000
	СН	7777000
	Сканировано	True
	ПолнаяМаркаBase64	MDEwNDYwMDQzOTkzMTEwOTIxNzYzZm93MDA1MDk3MDAwHTkzYmxgMQ==
	ПолнаяМаркаHRI	(01)04600439931119(21)7777000(8005)097000(93)blc1
	GS1Марка	(01)04600439931119(21)7777000(8005)097000
	ИдКоробки	(00)044447565537522001(21)321box1
	Средства?	

При повторном сканировании КМ будет предложено удалить товар из документа.

6. После того как все товары в документе отсканированы, вы можете [распечатать чек заказа](#).

7. После окончания операции завершите документ. Это необходимо для того, чтобы можно было отправить его на [сервер Mobile SMARTS](#) (либо на ТСД в случае прямого обмена документами). Незавершенный документ отправить нельзя.



После отправки документа на сервер необходимо загрузить его в товароучетную программу для дальнейшей работы. Как это делается в 1С, вы можете прочитать [«Загрузка документов в 1С»](#), а как в Excel — в статье [«Интеграция «Магазина 15» через CSV и Excel»](#).

алкоголь, табак, обувь, шины, одежда, духи, вода, молоко, антисептики, БАДы



Задать вопрос в техническую поддержку