

# Помарочная приемка товаров по заданию в «Магазине 15 ПРОДУКТОВЫЙ»

Последние изменения: 2024-03-26

Демонстрация операции производится на маркированной молочной продукции. Для других групп маркированного товара алгоритм выполнения операции аналогичен.

Данный вид приемки проводится по выгруженному на ТСД документу-заданию, в котором указан список принимаемых товаров. В рамках «Магазина 15 ПРОДУКТОВЫЙ» в одном документе могут быть товары разных товарных групп.

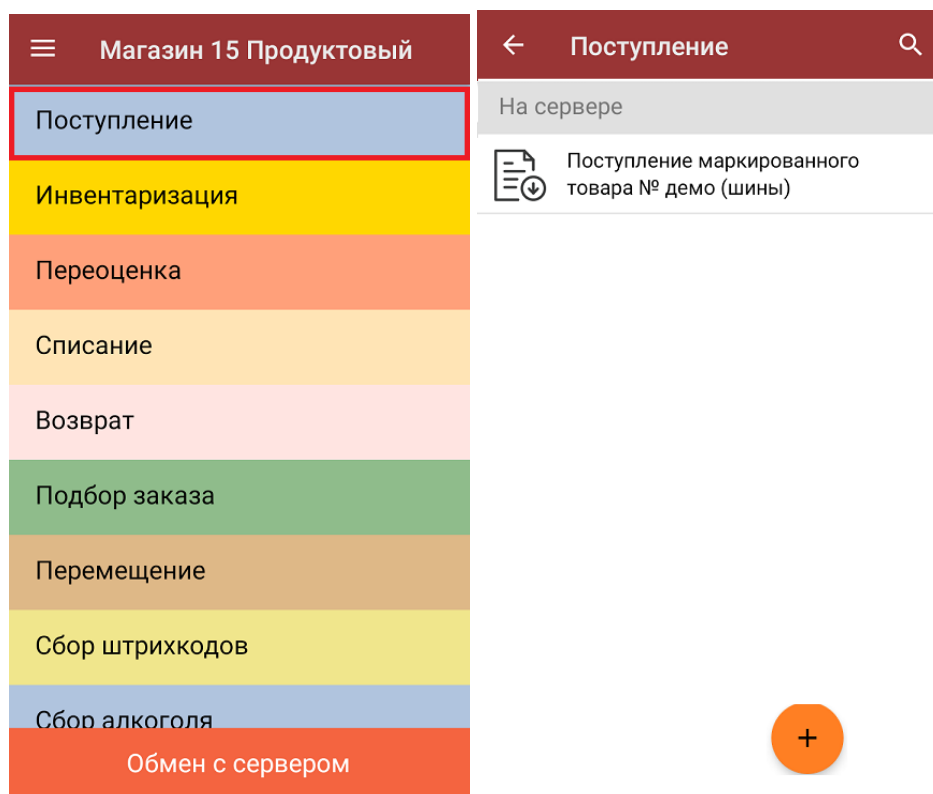
Задание на приемку предварительно выгружается из товароучетной программы на ТСД. Как это сделать в случае, если вы используете 1С, читайте в следующей [статье](#), а если Excel — в статье «[Интеграция «Магазина 15» через CSV и Excel](#)».

Перед тем как начинать приемку товаров, необходимо убедиться, что в меню операции «Поступление» включены соответствующие настройки. Можно отключать возможность приемки некоторых товарных групп.

← Поступление Поступление на склад с маркированны...	← Поступление Поступление на склад с маркированны...
Настройка товаров	Табак Вкл
Заносить содержимое коробок Отсутствуют коробки в документе	Обувь Вкл
Маркировка	Одежда Вкл
Настройка работы КМ с ошибками	Меховой товар Вкл
Настройка работы КМ с критическими ошибками	Шины Вкл
Назад	Парфюм Вкл
	Антисептики

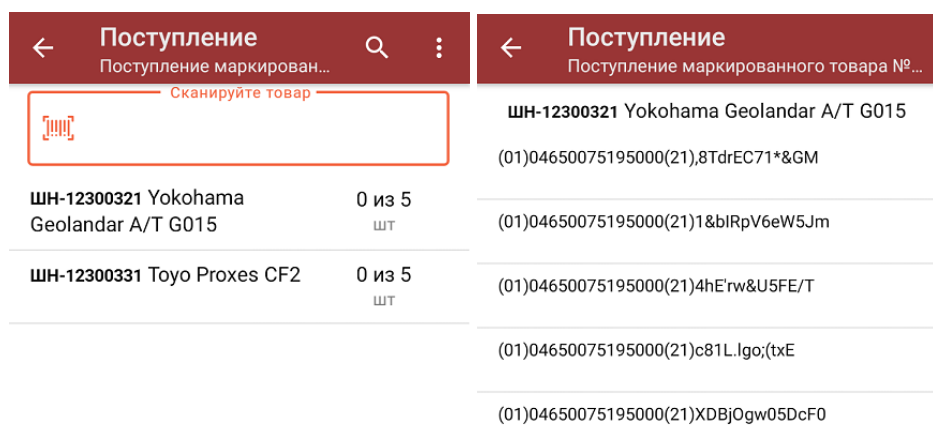
Также здесь можно настроить работу с некорректными КМ. Подробнее описано в статье «[Распознавание и обработка неверных кодов маркировки в процессе сканирования товара](#)».

1. В главном меню «Магазина 15 Продуктовый» откройте операцию «Поступление» и выберите нужный вам документ.



2. В открывшемся окне появится список товаров, которые необходимо принять. В левой части экрана отображены наименования товаров, в правой — плановое/фактическое количество и единица измерения.

Коды маркировки сгруппированы по товарам, но можно развернуть полный список, нажав на позицию в списке.



[Распечатать ценник](#)

3. Начните сканирование кодов маркировки принимаемых товаров, которые могут иметь следующий вид:



010444428273223921demo16885103991ffd092  
 demo/0wYncErNw2rk3BuoRSkuyH9TCIQx/ysMeqdQ==  
 04444282732239demo168851039

Если вместо КМ товара вы отсканировали его ШК, на экране ТСД появится соответствующее сообщение.


## ← Поступление

Поступление маркированного товара №...

"4650075195000" - ШН-12300321 Yokohama  
 Geolandar A/T G015

**1 (шт), 4200,00 р.**


Сканируйте **марку**



Просмотр марок

- По результатам сканирования будут отображаться его результаты. Зеленым цветом обозначается совпадение планового и фактического количества, красным — расхождения.

При повторном сканировании КМ будет предложено удалить товар из документа.

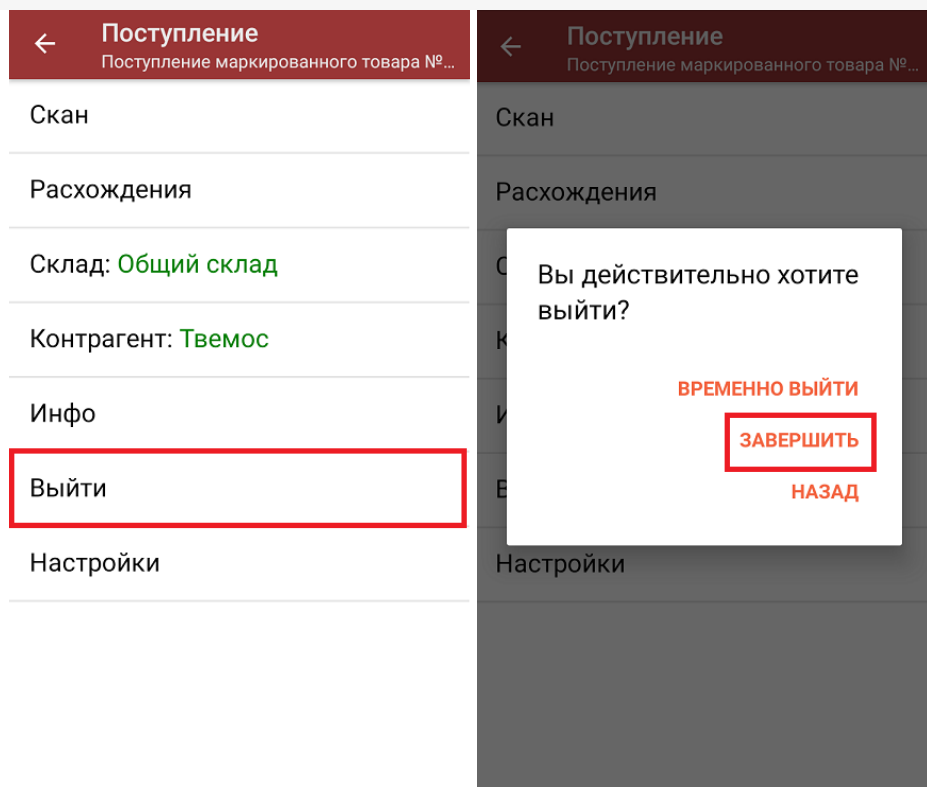
← Поступление Поступление маркирован...	← Поступление Поступление маркированного товара №...
<div data-bbox="124 129 542 192">  Сканируйте товар         </div> <div data-bbox="124 210 542 264">           ШН-12300331 Toyo Proxes CF2 <span>1 из 5 шт</span> </div>	<div data-bbox="592 129 1003 192">           ШН-12300321 Yokohama Geolandar A/T G015            (01)04650075195000(21)8TdrEC71*&amp;GM         </div>
<div data-bbox="124 286 542 340">           ШН-12300321 Yokohama Geolandar A/T G015 <span>OK шт</span> </div>	<div data-bbox="592 237 1003 264">           (01)04650075195000(21)1&amp;bIRpV6eW5Jm         </div>
	<div data-bbox="592 300 1003 327">           (01)04650075195000(21)4hE'rw&amp;U5FE/T         </div>
	<div data-bbox="592 367 1003 394">           (01)04650075195000(21)c81L.lgo;(txE         </div>
	<div data-bbox="592 430 1003 456">           (01)04650075195000(21)XDBjOgw05DcF0         </div>

Распечатать ценник

5. В главном меню операции «Поступление» можно указать склад и контрагента, проверить расхождение фактического и планового количества товара, а также произвести [основные настройки операции «Поступление»](#).

← Поступление Поступление маркированного товара №...	← Поступление Поступление маркированного товара №...
Скан	Скан
Расхождения	Расхождения
Склад: <b>не выбран</b>	Склад: <b>Общий склад</b>
Контрагент: <b>не выбран</b>	Контрагент: <b>Твемос</b>
Инфо	Инфо
Выйти	Выйти
Настройки	Настройки

6. После окончания операции завершите документ. Это необходимо для того, чтобы можно было отправить его на [сервер Mobile SMARTS](#) (либо на ТСД в случае прямого обмена документами). Незавершенный документ отправить нельзя.



После отправки документа на сервер необходимо загрузить его в товароучетную программу для дальнейшей работы. Как это делается в 1С, вы можете прочитать [«Загрузка документов в 1С»](#), а как в Excel — в статье [«Интеграция «Магазина 15» через CSV и Excel»](#).



алкоголь, табак, обувь, шины, одежда, духи, вода, молоко, антисептики, БАДы

Не нашли что искали?



Задать вопрос в техническую поддержку