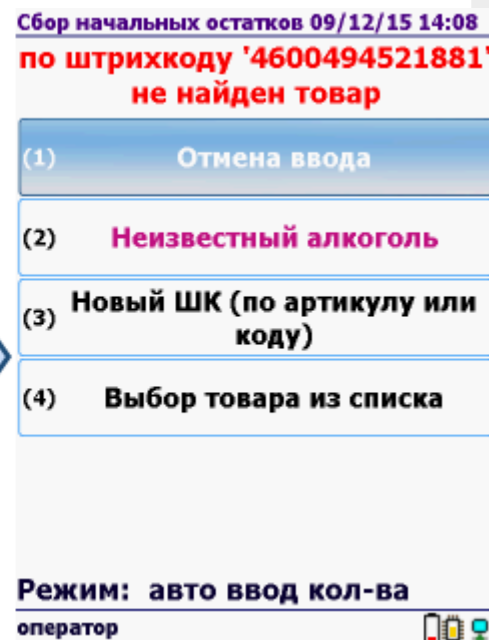


Заведение новой номенклатуры на ТСД по данным ЕГАИС

Последние изменения: 2024-03-26

Что делать, если товар не найден в базе данных по сканированному **коду EAN13** (стандартный **штрихкод**)?



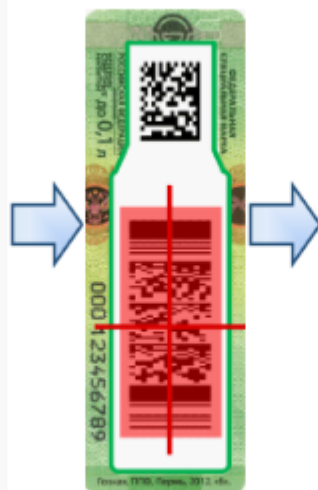
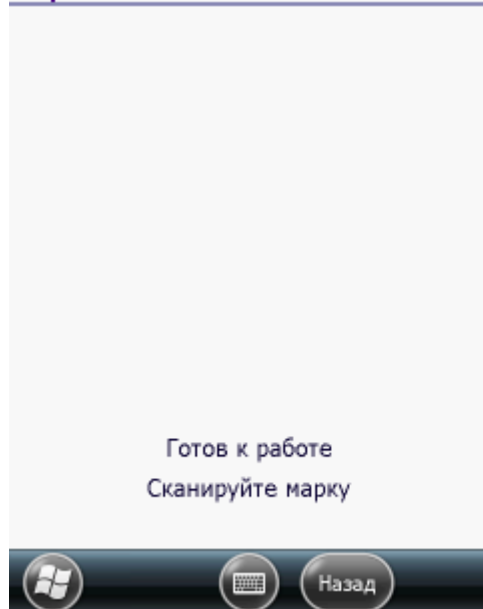
Можно принять неизвестный алкоголь по данным ЕГАИС.

Принимая неизвестный алкоголь по данным ЕГАИС, используйте **ТСД**, зарегистрированный в системе ЕГАИС ЦентрИнформ, с установленной программой CheckMark (**модели ТСД поддерживающие работу с CheckMark**). В **настройках операции** работа с CheckMark должна быть включена.

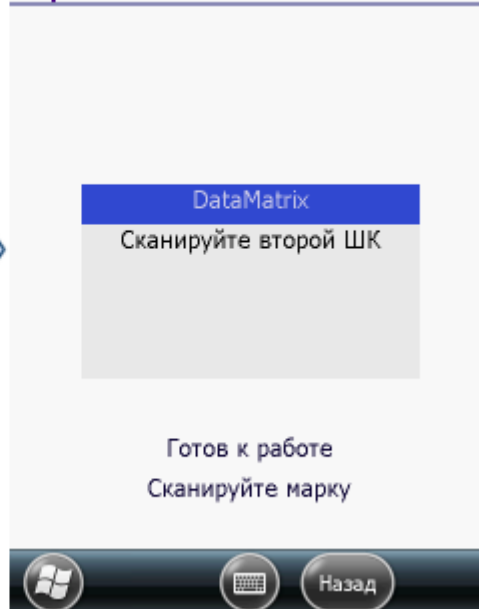
1. Если номенклатуру не нашли (по штрихкоду, из списка, по артикулу или коду), выбираем Неизвестный алкоголь.
2. Программа CheckMark запустится автоматически. Сканируем PDF417 (большой штрихкод на акцизной марке) и серийный номер (маленький штрихкод с акцизной марки).

Для сканирования штрихкодов с акцизной марки (PDF417 и Data Matrix) используйте **ТСД, который умеет сканировать 2D коды**. При необходимости **настройте ТСД** для работы со штрихкодами PDF417 и Data Matrix.

Сбор начальных остатков



Сбор начальных остатков



3. Принимаем неизвестный товар по данным, полученным из ЕГАИС.

Из ЕГАИС для неизвестного товара

Код: 0531756000055603260
Наим.: Вино фруктовое (плодовое) полусладкое "Фруктовая Сангрия.Классическая"
 1.75 л 11%
Произв.: ООО "ГСЗ"
ИНН/КПП: 4719022184/470532001

Принять по данным ЕГАИС

Отмена

В один документ на ТСД рекомендуется сканировать не более 1000 строк.

4. Завершаем и загружаем документ с ТСД в учетную систему (например, 1С).

5. Заводим номенклатуру, по данным, полученным из ЕГАИС.



ЕГАИС

Не нашли что искали?



Задать вопрос в техническую поддержку