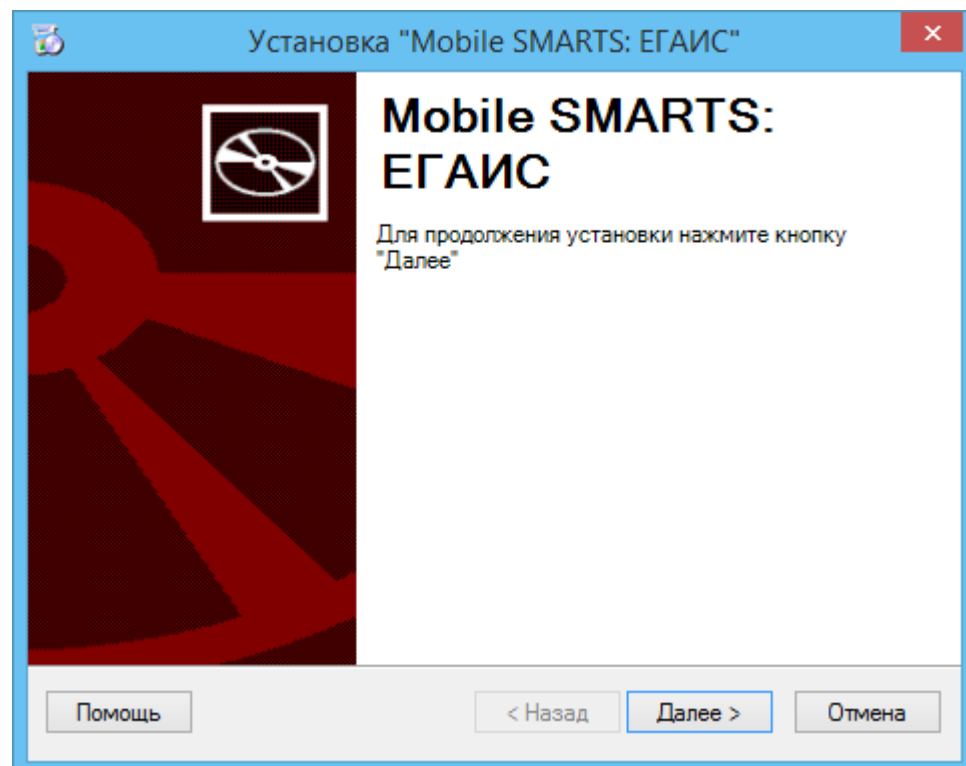


# Установка ЕГАИС на ПК

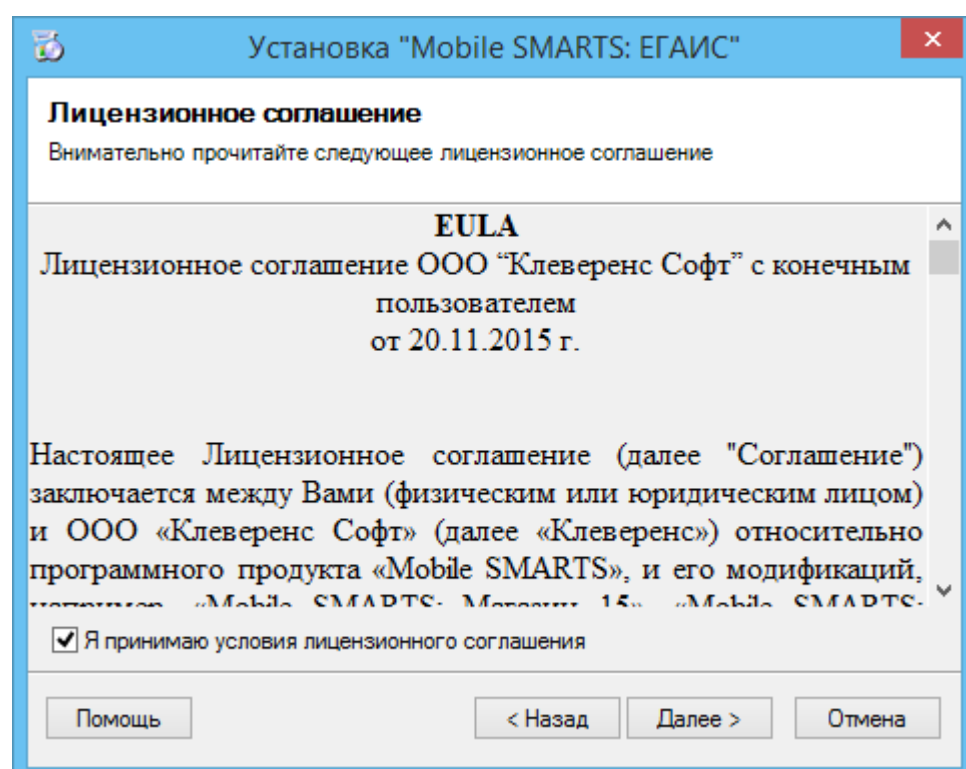
Последние изменения: 2024-03-26

Для упрощения установки «ЕГАИС», необходимо [скачать специальный мастер установки EGAIS.InstallWizard.exe](#), который поможет шаг за шагом установить все компоненты (программы), необходимые для работы.

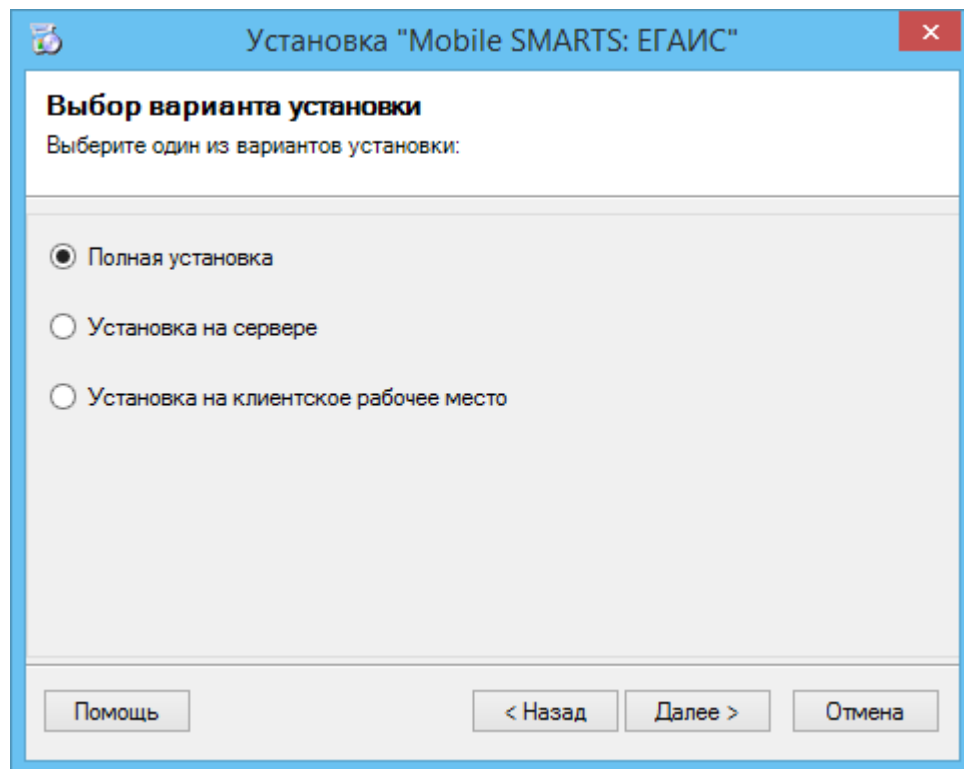
После запуска, откроется окно установщика.



Принимаем условия лицензионного соглашения.



Выбираем вариант установки.

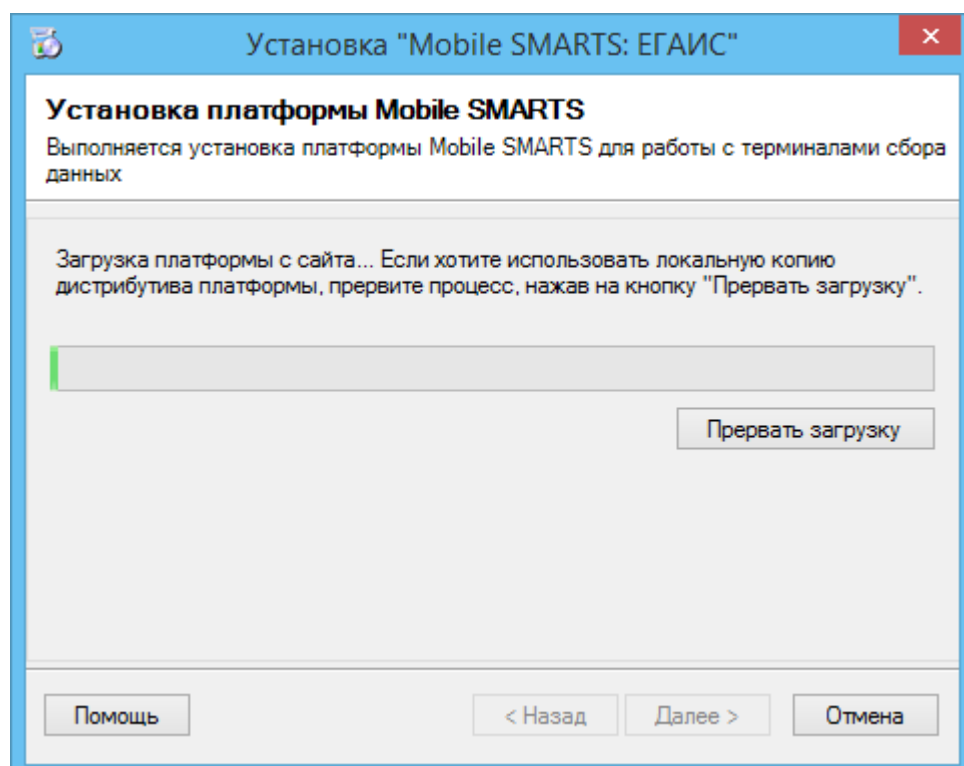


**Полная установка** - устанавливаются все компоненты программы и платформы Mobile SMARTS ([сервер](#), [панель управления](#), [менеджер баз данных](#), [Windows клиент](#), [Client Installer](#)).

**Установка на сервере** - устанавливается только база драйвера на [сервер](#), который был установлен ранее с [платформой Mobile SMARTS](#).

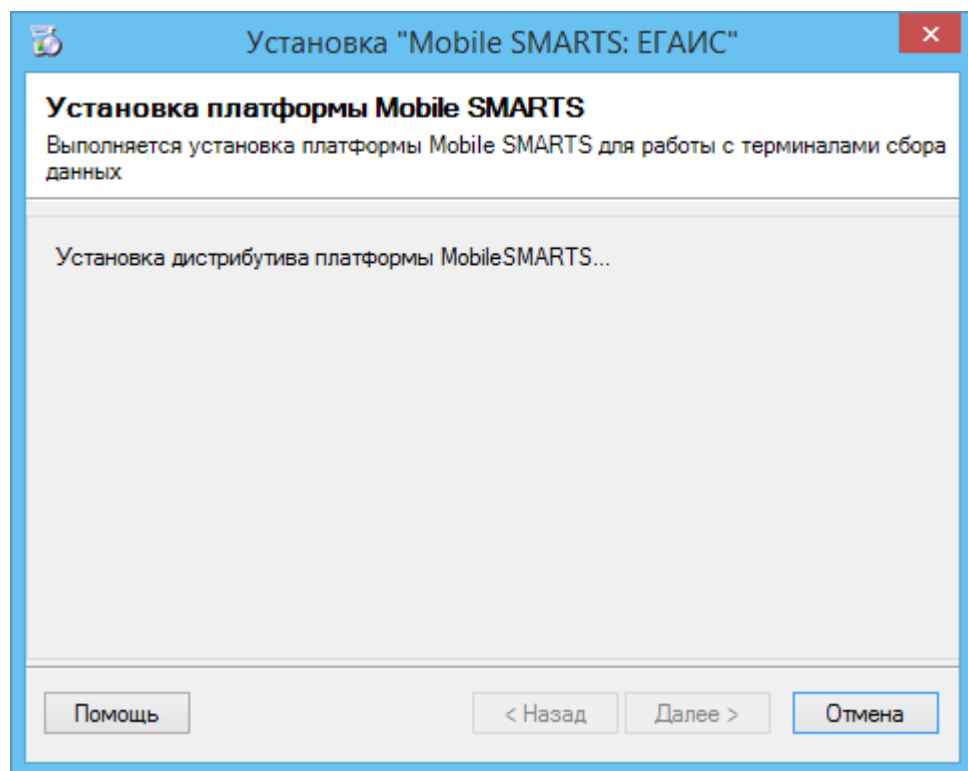
**Установка на клиентское рабочее место** - устанавливается утилита RDP обмена, которая необходима только на клиентском рабочем месте.

В отсутствии установленной [платформы Mobile SMARTS](#) автоматически начнется ее загрузка с сайта, можно отменить загрузку, тогда будет предложено установить платформу с локального диска.

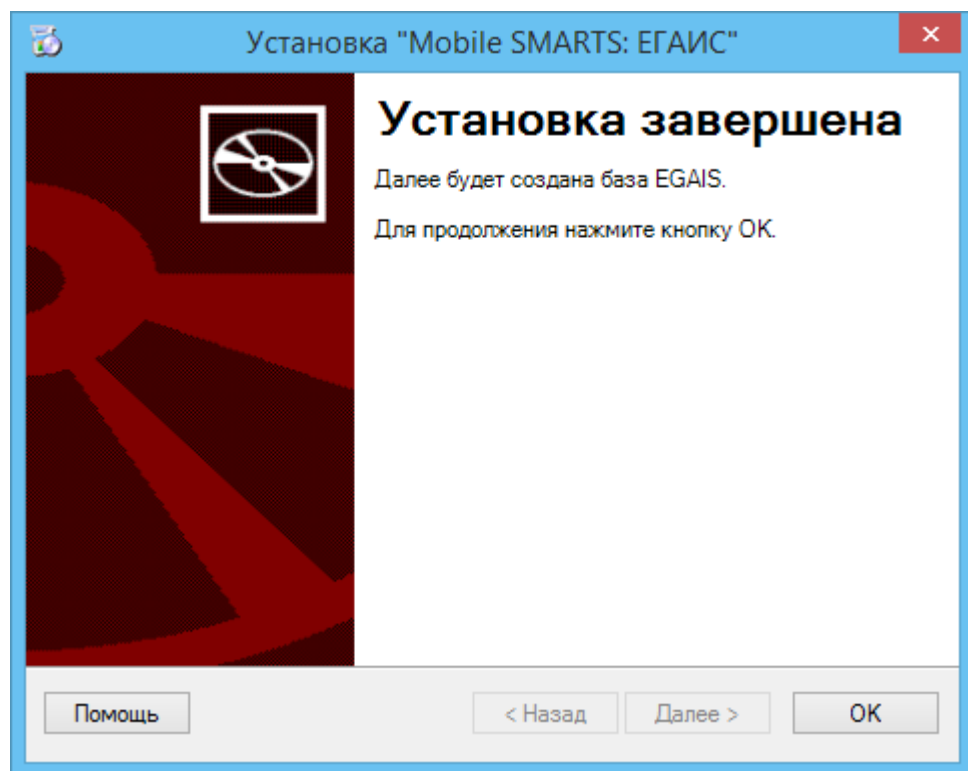


Для автоматической установки с локального диска дистрибутивы **платформы Mobile SMARTS** и установщик ЕГАИС должны лежать в одной папке.

Шаг по установке **платформы Mobile SMARTS** будет автоматически пропущен, если платформа уже была установлена!



Завершаем установку и создаем базу.



Откроется окно создания и **настройки базы данных Mobile SMARTS**.

По умолчанию база устанавливается по пути `c:\ProgramData\Cleverence\Базы Mobile SMARTS\Mobile SMARTS ЕГАИС\`.

**Создание базы данных**

Наименование:

Папка:

Режим работы:

Основной режим работы Mobile SMARTS. Все ТСД и сторонние системы работают через сервер.

Порт сервера данных:

Сервер печати используется ☐

Порт сервера печати:

Комментарий:

OK Отмена

После этого откроется окно настройки подключения базы ЕГАИС к учетной системе. Подробнее смотрите [«Подключение ЕГАИС к базе 1С»](#).

База установлена.

**Mobile SMARTS**

Базы данных Mobile SMARTS

Локальный сервер

MS Mobile SMARTS: ЕГАИС

Открыть

Обновить...

Добавить...

Изменить...

Удалить

Код базы: a93fdd43-56b7-4e01-8569-0ff0619c7a09

Строка подключения:  
alexandr:10501/a93fdd43-56b7-4e01-8569-0ff0619c7a09

Рабочий каталог:  
C:\ProgramData\Cleverence\Базы Mobile SMARTS\Mobile SMARTS ЕГАИС

Настройки локального сервера...

Выход

Не нашли что искали?



Задать вопрос в техническую поддержку