

Отгрузка товара по маркам и коробам по выгруженному из товароучетной системы заданию в «Магазине 15 с МДЛП»

Последние изменения: 2024-03-26

Данный вид приемки проводится по выгруженному на ТСД документу-заданию, в котором указана принадлежность товара коробам (коробка выгружена в поле ИдКоробки).

Задание на приемку предварительно выгружается из товароучетной программы на ТСД. Как это сделать в случае, если вы используете 1С, читайте в следующей [статье](#), а если Excel — в статье «[Интеграция «Магазина 15» через CSV и Excel](#)».

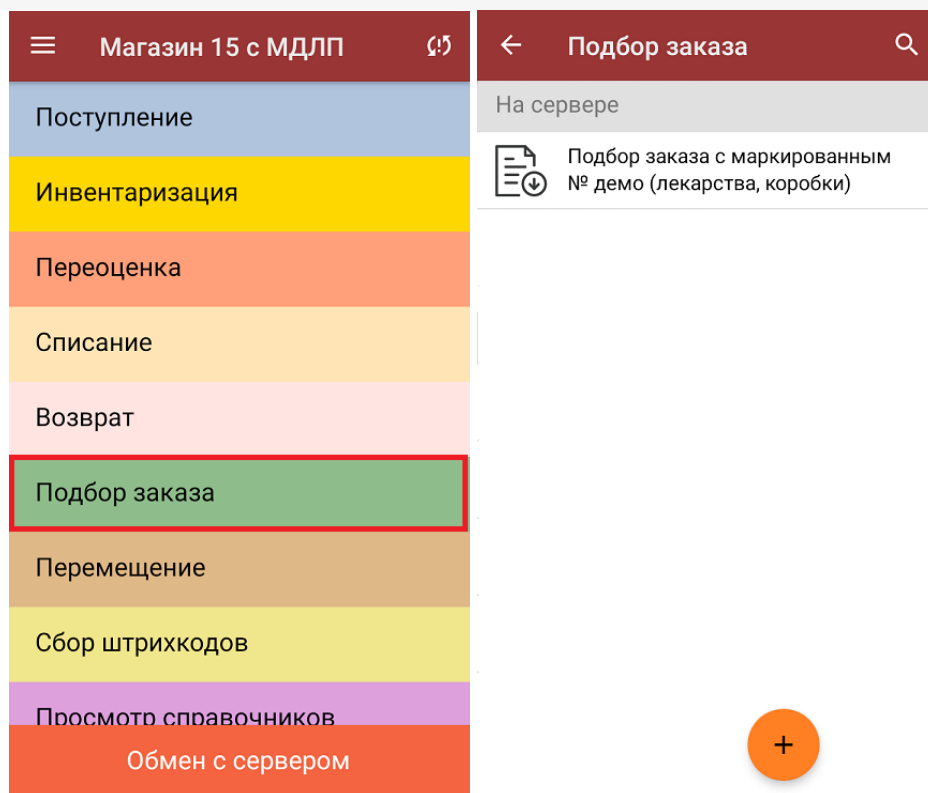
Перед тем как начинать отгрузку товара, необходимо убедиться, что в меню операции «Подбор заказа» включена соответствующая настройка работы с маркированным товаром.

← Подбор заказа Подбор заказа с маркированным № дем...	← Подбор заказа Подбор заказа с маркированным № дем...
Настройка товаров	Лекарства Вкл
Маркировка	Вода Вкл
Место поиска ТУ план	Антисептики Вкл
Заносить содержимое коробок Да	БАД Вкл
Настройка работы КМ с ошибками	МедИзделия Вкл
Настройка работы КМ с критическими ошибками	Кресла-коляски Вкл
Печать информации о заказе Вкл	

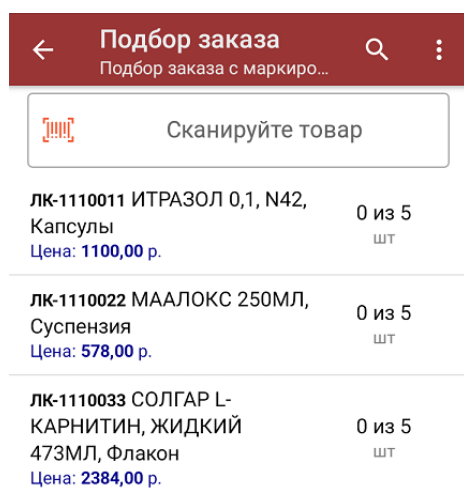
Для того чтобы отгружать товар в коробках, необходимо чтобы была включена настройка «Заносить содержимое коробок». Если она отключена, можно сканировать только КМ товара.

Также здесь можно настроить работу с некорректными КМ. Подробнее описано в статье «[Распознавание и обработка неверных кодов маркировки в процессе сканирования товара](#)».

1. В главном меню «Магазина 15 с МДЛП» выберите операцию «Подбор заказа» и выберите нужный вам документ.



2. В открывшемся окне появится список товаров, которые необходимо отгрузить со склада. В левой части экрана отображается название товара, в правой — плановое/фактическое количество товара и его единица измерения.



Сумма: 0 р.

3. Далее возможно несколько вариантов работы:

- сканировать код маркировки каждого товара, который имеет следующий вид:



010444428273223921demo16885103991ffd092
demoq/0wYncErNw2rK3BuorSkuyH9TCIQx/ysMeqdQ==
04444282732239demo168851039

Если вместо КМ товара вы отсканировали его ШК, на экране ТСД
появится соответствующее сообщение.




Подбор заказа

Подбор заказа с маркированным № дем...

"4444282732239" - ЛК-1110011 ИТРАЗОЛ 0,1,
N42, Капсулы

1 (шт), 1100,00 р.

Сканируйте **марку**



При этом каждый отсканированный КМ будет записываться в документ.
Коды маркировки сгруппированы по товарам, но можно развернуть
полный список по нажатию на позицию в списке.

←

Подбор заказа

🔍

⋮

Подбор заказа с маркиро...

📷

Сканируйте товар

ЛК-1110011 ИТРАЗОЛ 0,1, N42,
Капсулы
Цена: **1100,00 р.**
с S/N

3 из 5
шт

ЛК-1110033 СОЛГАР L-
КАРНИТИН, ЖИДКИЙ
473МЛ, Флакон
Цена: **2384,00 р.**

0 из 5
шт

ЛК-1110022 МААЛОКС 250МЛ,
Суспензия
Цена: **578,00 р.**
с S/N

OK
шт

←

Подбор заказа

Подбор заказа с маркированным № дем...

ЛК-1110022 МААЛОКС 250МЛ, Суспензия

(01)04444282732239(21)demo139955230

(01)04444282732239(21)demo085103869

(01)04444282732239(21)demo168851039

(01)04444282732239(21)demo764137468

(01)04444282732239(21)demo430109074

Сумма: **6190 р.**[Распечатать ценник](#)

Все коды маркировки сохраняются в документ «Подбор заказа» в полном виде, в форматах HRI и Base64. Это сделано для того, чтобы те, кто работает с собственной интеграцией 1С и «Магазина 15», могли передавать КМ в чек ККМ для ФФД 1.2.

К выполнению		Поля	Выполненные	Таблицы				
🔍	Продукт	Упаковка	Количество по пл...	Количество факт.	Δ	Откуда	Куда	SSCC
+	Табак для кальяна Dark Side Core	бокс	2	1				(00)170...
+	Табак для кальяна Adalya	пач	24	1				(00)170...
▶	Сигареты с фильтром LD Autograph Club... ***	упак	3	1				(00)170...
🔍	Поле	Значение						
	ИдХарактеристики							
	Маркировка	Табак						
	Цена	1100						
	ШК	04600439931119						
	Марка	(01)04600439931119(21)7777000(8005)097000						
	Марка/ИСМП	(01)04600439931119(21)7777000(8005)097000						
	СН	7777000						
	Осканировано	True						
	ПолнаяМаркаBase64	MDEwNDYwMDQzOTkzMTEwOTIwNzc3NzAwMDA1MDkzMDAwHTkzYmxjMQ==						
	ПолнаяМаркаHRI	(01)04600439931119(21)7777000(8005)097000(93)blc1						
	GS1Марка	(01)04600439931119(21)7777000(8005)097000						
	ИдКоробки	(00)044447565537522001(21)321box1						
	Ссылка?							

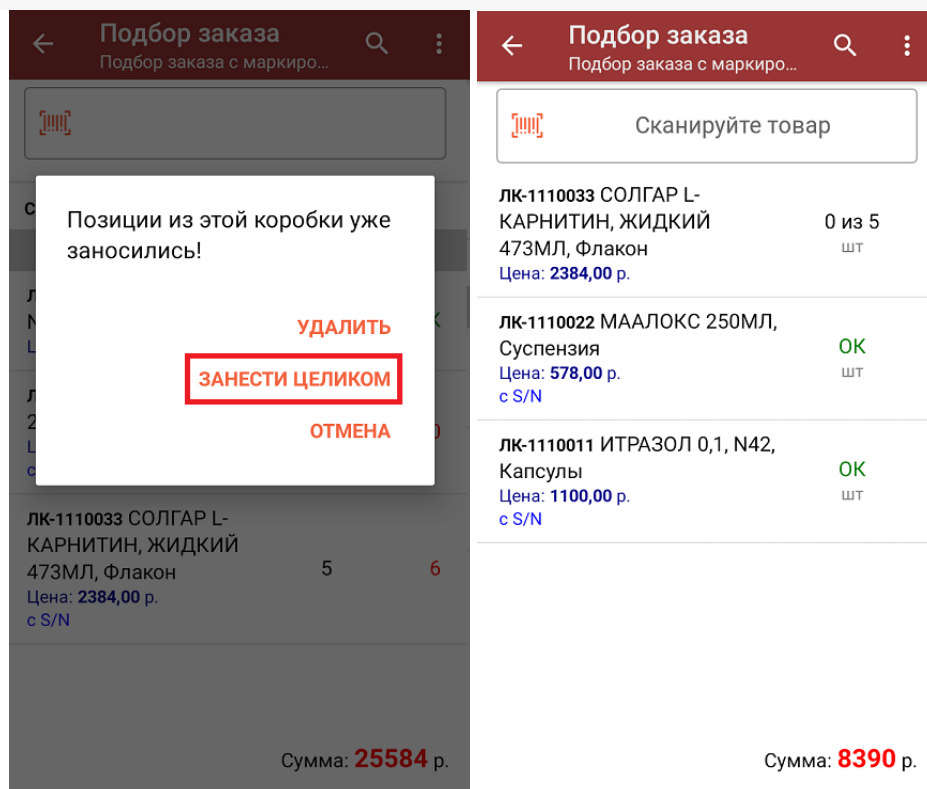
- Отсканировать несколько КМ, а затем ШК коробки, в которой они находятся.

Пример ШК коробки:



(00)011133355577799911(21)000box1

В таком случае вам будет предложено занести коробку в документ как полностью проверенную, имея только некоторую часть реально отсканированных КМ (при условии, что была включена настройка «Заносить содержимое коробок»).



- Сканировать только ШК коробки. В таком случае коробка будет сразу заноситься в документ как полностью проверенная (при условии, что была включена настройка «Заносить содержимое коробок»).

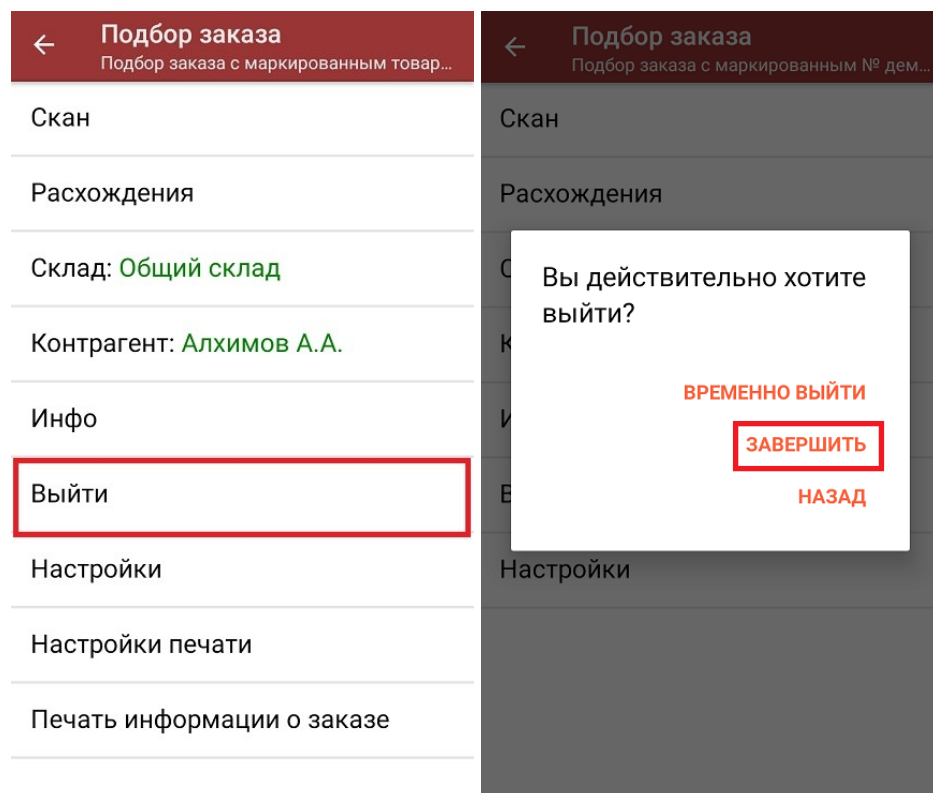
В правом нижнем углу экрана можно увидеть суммарную стоимость отобранного товара.

4. В главном меню операции «Подбор заказа» можно указать склад, контрагента, проверить расхождение фактического и планового количества товара, а также [распечатать чек заказа](#).

← Подбор заказа Подбор заказа №00001 (Коробки)	← Подбор заказа Подбор заказа с маркированным товар...
Скан	Скан
Расхождения	Расхождения
Склад: не выбран	Склад: Общий склад
Контрагент: не выбран	Контрагент: Алхимов А.А.
Инфо	Инфо
Выйти	Выйти
Настройки	Настройки
Настройки печати	Настройки печати
Печать информации о заказе	Печать информации о заказе

5. После окончания операции завершите документ. Это необходимо для того, чтобы можно было отправить его на [сервер Mobile SMARTS](#) (либо на ТСД в случае прямого обмена документами). Незавершенный документ

отправить нельзя.



После отправки на сервер документ необходимо загрузить в товароучетную программу для дальнейшей работы. Как это делается в 1С, Вы можете прочитать в статье [«Загрузка документов в 1С»](#), а как в Excel — в статье [«Интеграция «Магазина 15» через CSV и Excel»](#).

 лекарственные препараты, вода, антисептики, БАДы

Не нашли что искали?



Задать вопрос в техническую поддержку