

Отгрузка товара по маркам и коробам по факту в «Магазине 15 с МДЛП»

Последние изменения: 2024-03-26

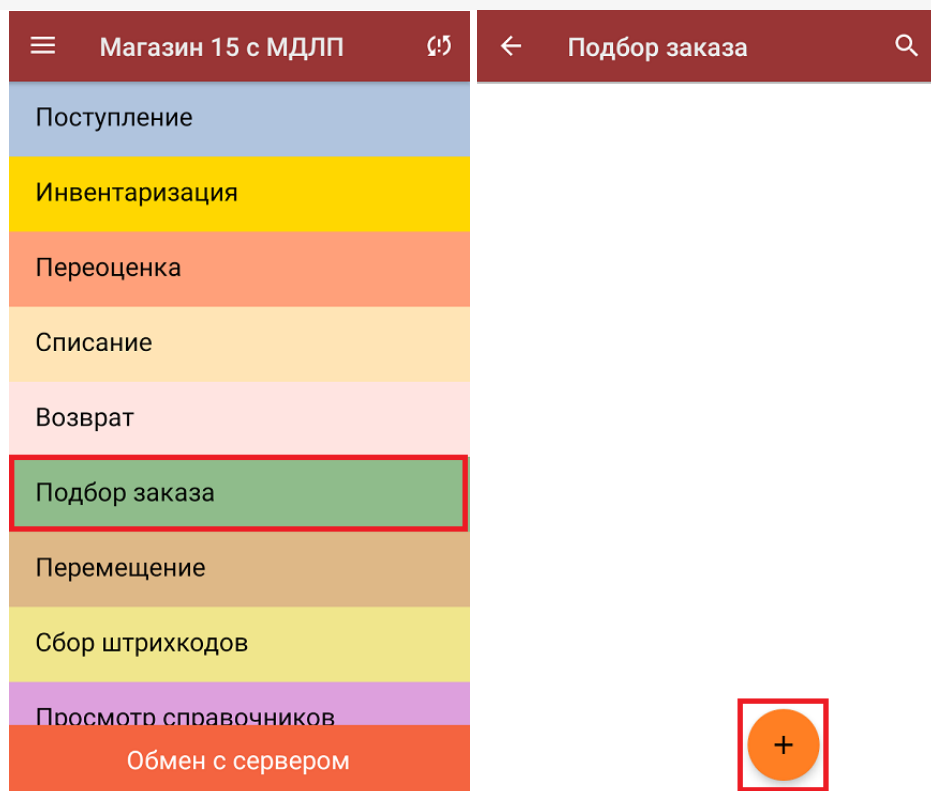
Перед тем как начинать отгрузку маркированного товара, необходимо убедиться, что в меню операции «Подбор заказа» включена соответствующая настройка.

← Подбор заказа Подбор заказа 10.11.23 03:51:19	← Подбор заказа Подбор заказа 10.11.23 03:51:19
Настройка товаров	Лекарства Вкл
Маркировка	Вода Вкл
Заносить содержимое коробок Да	Антисептики Вкл
Настройка работы КМ с ошибками	БАД Вкл
Настройка работы КМ с критическими ошибками	МедИзделия Вкл
Печать информации о заказе Вкл	Кресла-коляски Вкл
Назад	

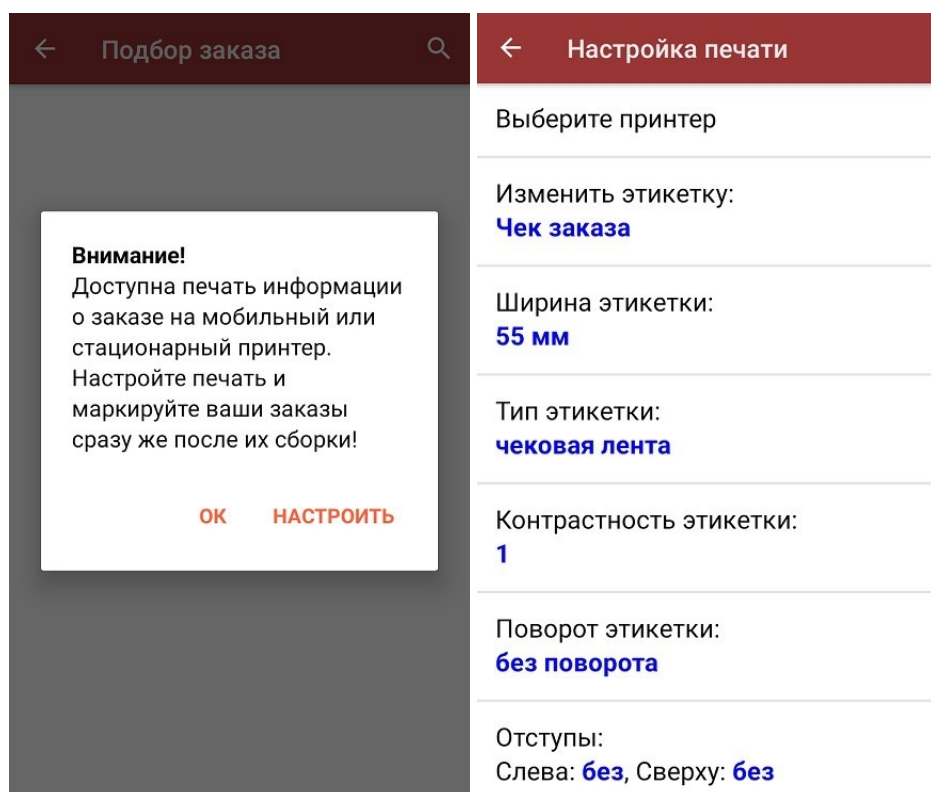
Для того чтобы отгружать товар в коробках, необходимо чтобы была включена настройка «Заносить содержимое коробок». Если она отключена, можно сканировать только КМ товара.

Также здесь можно настроить работу с некорректными КМ. Подробнее описано в статье [«Распознавание и обработка неверных кодов маркировки в процессе сканирования товара»](#).

1. В главном меню «Магазина 15 с МДЛП» выберите операцию «Подбор заказа» и создайте новый документ с помощью кнопки «Добавить».



2. На экране может появиться уведомление о настройке печати заказа на принтер, из которого можно сразу перейти в окно настроек печати или пропустить.



3. В открывшемся окне можно выбрать склад, с которого будет отгружаться товар, и контрагента. Также можно произвести **основные настройки операции «Подбор заказа»**.

← Подбор заказа Подбор заказа 10.11.23 04:00:42	← Подбор заказа Подбор заказа 10.11.23 04:00:42
Скан	Скан
Склад: не выбран	Склад: Общий склад
Контрагент: не выбран	Контрагент: Белявский-частное лицо
Инфо	Инфо
Выйти	Выйти
Настройки	Настройки
Настройки печати	Настройки печати
Печать информации о заказе Нет отсканированных товаров	Печать информации о заказе Нет отсканированных товаров

Для перехода в режим сканирования товара нажмите кнопку «Скан».

4. Далее возможно несколько вариантов работы:

- сканировать код маркировки каждого товара, который имеет следующий вид:



010444428273223921demo16885103991ffd092
 demoq/0wYncErNw2rK3BuoRSkuyH9TCIQx/ysMeqdQ==
 04444282732239demo168851039

Если вместо КМ товара вы отсканировали его ШК, на экране ТСД появится соответствующее сообщение.




Подбор заказа

Подбор заказа 25/08/22 05:30:06

"4603415678145" - АС-10356 LONSTIN спрей для

рук

1 (шт)

Сканируйте **марку**

При этом каждый отсканированный КМ будет записываться в документ.
Коды маркировки сгруппированы по товарам, но можно развернуть
полный список по нажатию на позицию в списке.



Подбор заказа

Подбор заказа 02/05/23 0...



Сканируйте товар

04444282732444 - ЛК-1110022

МААЛОКС 250МЛ, Суспензия

Цена: **578,00 р.**

с S/N

3

шт



Подбор заказа

Подбор заказа 02/05/23 09:29:13

"04444282732444" - ЛК-1110022 МААЛОКС
250МЛ, Суспензия

(01)04444282732444(21)demo025692224

(01)04444282732444(21)demo065309924

(01)04444282732444(21)demo275055576

Сумма: **1734 р.**[Распечатать ценник](#)

Все коды маркировки сохраняются в документ «Подбор заказа» в полном виде, в форматах HRI и Base64. Это сделано для того, чтобы те, кто работает с собственной интеграцией 1С и «Магазина 15», могли передавать КМ в чек ККМ для ФФД 1.2.

К выполнению		Поля	Выполненные	Таблицы				
Q	Продукт	Упаковка	Количество по пл...	Количество факт.	Δ	Откуда	Куда	SSCC
+	Табак для кальяна Dark Side Core	бокс	2	1				(00)170...
+	Табак для кальяна Adalya	пач	24	1				(00)170...
▶	Сигареты с фильтром LD Autograph Club...	упак	3	1				(00)170...
Q	Поле	Значение						
	ИдХарактеристики							
	Маркировка	Табак						
	Цена	1100						
	ШК	04600439931119						
	Марка	(01)04600439931119(21)7777000(8005)097000						
	Марка/ИСП	(01)04600439931119(21)7777000(8005)097000						
	СН	7777000						
	Сканировано	True						
	ПолнаяМаркаBase64	MDEwNDYwMDQzOTkzMTEwOTIxNzc3NzAwMB04MDA1MDkzMDAwHTkzYmxjMQ==						
	ПолнаяМаркаHRI	(01)04600439931119(21)7777000(8005)097000(93)blc1						
	GS1Марка	(01)04600439931119(21)7777000(8005)097000						
	ИдКоробки	(00)044447565537522001(21)321box1						
	Гиперссылка?							

- Отсканировать несколько КМ, а затем ШК коробки, в которой они находятся.

Пример ШК коробки:



(00)011133355577799911(21)000box1

В таком случае вам будет предложено занести коробку в документ как полностью проверенную, имея только некоторую часть реально отсканированных КМ (при условии, что была включена настройка «Заносить содержимое коробок»).

← Подбор заказа

Подбор заказа 25/08/22 0...

Сканируйте товар

04444282732444 - ЛК-1110022

МААЛОКС 250МЛ, Суспензия

Цена: 578,00 р.

с S/N

5 ШТ

04444282732239 - ЛК-1110011

ИТРАЗОЛ 0,1, N42, Капсулы

Цена: 1100,00 р.

с S/N

3 ШТ

Сумма: 2638 р.

← Подбор заказа

Подбор заказа 02/05/23 0...

Сканируйте товар

04444282732444 - ЛК-1110022

МААЛОКС 250МЛ, Суспензия

Цена: 578,00 р.

с S/N

6 ШТ

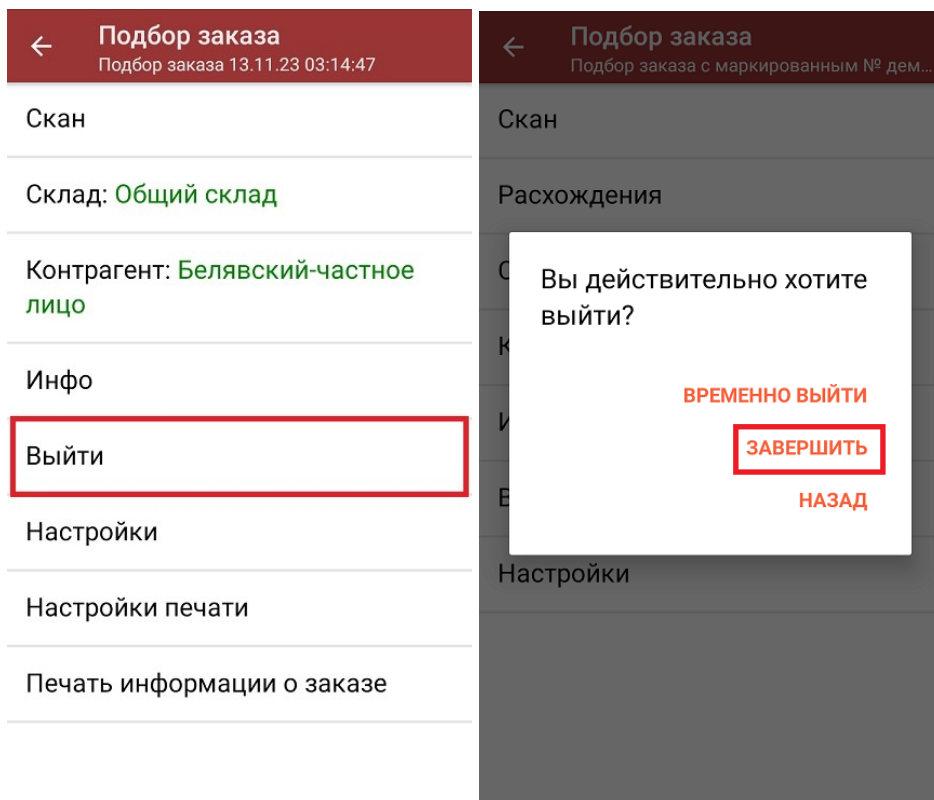
Сумма: 6190 р.

- Сканировать только ШК коробки. В таком случае коробка будет сразу заноситься в документ как полностью проверенная (при условии, что была включена настройка «Заносить содержимое коробок»).

В правом нижнем углу экрана можно увидеть суммарную стоимость

отобранного товара.

- После того как все товары отсканированы, можно [распечатать чек заказа](#).
- После окончания операции завершите документ. Это необходимо для того, чтобы можно было отправить его на [сервер Mobile SMARTS](#) (либо на ТСД в случае прямого обмена документами). Незавершенный документ отправить нельзя.



- После отправки на сервер документ необходимо загрузить в товароучетную программу для дальнейшей работы. Как это делается в 1С, Вы можете прочитать в статье [«Загрузка документов в 1С»](#), а как в Excel — в статье [«Интеграция «Магазина 15» через CSV и Excel»](#).

 [лекарственные препараты, вода, антисептики, БАДы](#)

Не нашли что искали?



Задать вопрос в техническую поддержку