

Помарочная отгрузка товара по выгруженному из товароучетной системы заданию в «Магазине 15 с МДЛП»

Последние изменения: 2024-03-26

Данный вид отгрузки проводится по выгруженному на ТСД документу-заданию, в котором указан список отгружаемых товаров.

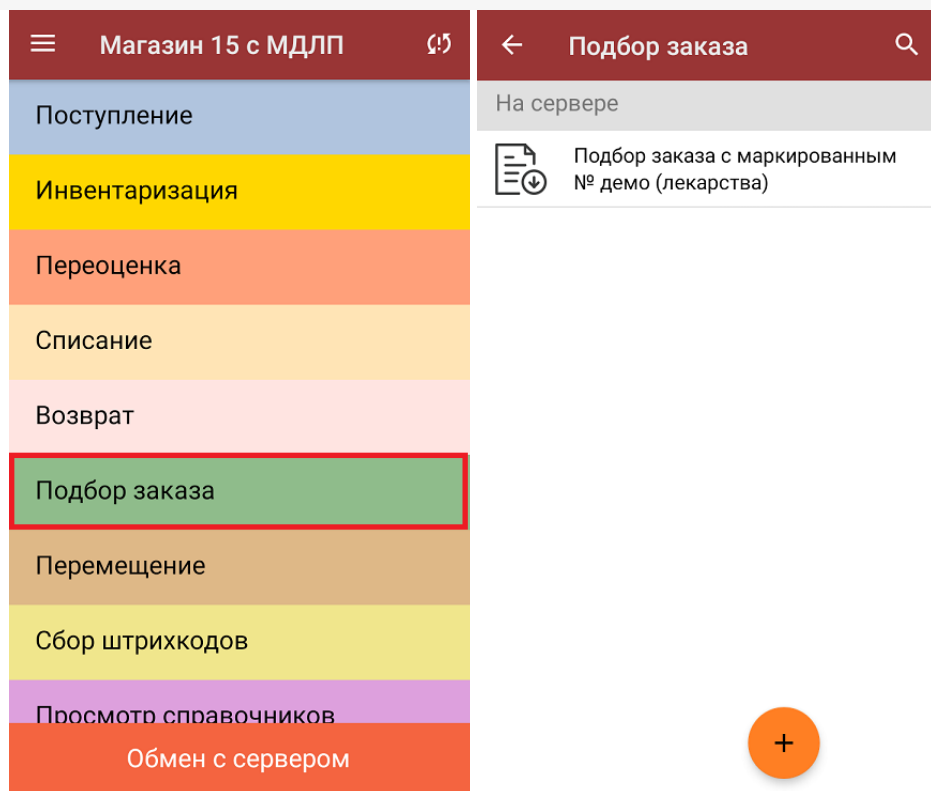
Задание на отгрузку предварительно выгружается из товароучетной программы на ТСД. Как это сделать в случае, если вы используете 1С, читайте в следующей [статье](#), а если Excel — в статье «[Интеграция «Магазина 15» через CSV и Excel](#)».

Перед тем как начинать отгрузку товара, необходимо убедиться, что в меню операции «Подбор заказа» включена соответствующая настройка работы с маркированным товаром.

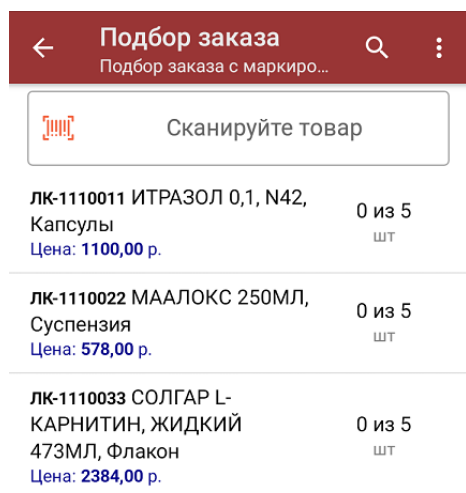
← Подбор заказа Подбор заказа с маркированным № дем...	← Подбор заказа Подбор заказа с маркированным № дем...
Настройка товаров	Лекарства Вкл
Маркировка	Вода Вкл
Место поиска ТУ план	Антисептики Вкл
Заносить содержимое коробок Да	БАД Вкл
Настройка работы КМ с ошибками	МедИзделия Вкл
Настройка работы КМ с критическими ошибками	Кресла-коляски Вкл
Печать информации о заказе Вкл	

Также здесь можно настроить работу с некорректными КМ. Подробнее описано в статье «[Распознавание и обработка неверных кодов маркировки в процессе сканирования товара](#)».

1. В главном меню «Магазина 15 с МДЛП» откройте операцию «Подбор заказа» и выберите нужный вам документ.



2. В открывшемся окне появится список товаров, которые необходимо отгрузить. В левой части экрана отображается название товара, в правой — плановое/фактическое количество.



Сумма: 0 р.

3. Начните сканирование кодов маркировки отгружаемых товаров, которые могут иметь следующий вид:



010444428273223921demo16885103991ffd092
 demoq/0wYncErNw2rK3BuoRSkuyH9TCIQx/ysMeqdQ==
 04444282732239demo168851039

Если вместо КМ товара вы отсканировали его ШК, на экране ТСД появится соответствующее сообщение.


← Подбор заказа

Подбор заказа с маркированным № дем...

"4444282732239" - ЛК-1110011 ИТРАЗОЛ 0,1,
 N42, Капсулы

1 (шт), 1100,00 р.

Сканируйте **марку**



4. По результатам сканирования будут отображаться его результаты. Зеленым цветом обозначается совпадение планового и фактического количества, красным — расхождения. Коды маркировки сгруппированы по товарам, но можно развернуть полный список по нажатию на позицию в списке.

←

Подбор заказа

Подбор заказа с маркиро...

🔍

⋮

📄

Сканируйте товар

ЛК-1110033 СОЛГАР L-КАРНИТИН, ЖИДКИЙ 473МЛ, Флакон

1 из 5 шт

Цена: 2384,00 р. с S/N

ЛК-1110011 ИТРАЗОЛ 0,1, N42, Капсулы

0 из 5 шт

Цена: 1100,00 р.

ЛК-1110022 МААЛОКС 250МЛ, Суспензия

ОК шт

Цена: 578,00 р. с S/N

←

Подбор заказа

Подбор заказа с маркированным № дем...

ЛК-1110011 ИТРАЗОЛ 0,1, N42, Капсулы

(01)04444282732239(21)demo139955230

(01)04444282732239(21)demo085103869

(01)04444282732239(21)demo168851039

(01)04444282732239(21)demo764137468

(01)04444282732239(21)demo430109074

Сумма: **5274** р.[Распечатать ценник](#)

В правом нижнем углу экрана можно увидеть суммарную стоимость отобранного товара.

Все коды маркировки сохраняются в документ «Подбор заказа» в полном виде, в форматах HRI и Base64. Это сделано для того, чтобы те, кто работает с собственной интеграцией 1С и «Магазина 15», могли передавать КМ в чек ККМ для ФФД 1.2.

К выполнению		Поля	Выполненные	Таблицы				
?	Продукт	Упаковка	Количество по пл...	Количество факт.	Δ	Откуда	Куда	SSCC
	+	Табак для кальяна Dark Side Core	бокс	2	1			(00)170...
	+	Табак для кальяна Adalya	пач	24	1			(00)170...
▶	-	Сигареты с фильтром LD Autograph Club...	упак	3	1			(00)170...
?	Поле	Значение						
	ИдХарактеристики							
	Маркировка	Табак						
	Цена	1100						
	ШК	04600439931119						
	Марка	(01)04600439931119(21)7777000(8005)097000						
	МаркаИСМП	(01)04600439931119(21)7777000(8005)097000						
	СН	7777000						
	Сканировано	True						
	ПолнаяМаркаBase64	MDEwNDYwMDQzOTkzMTEwOTIxNzc3NzAwMDA1MDk3MDAwHTkzYmxjMQ==						
	ПолнаяМаркаHRI	(01)04600439931119(21)7777000(8005)097000(93)blc1						
	GS1Марка	(01)04600439931119(21)7777000(8005)097000						
	ИдКоробки	(00)044447565537522001(21)321box1						
	Средства?							

При повторном сканировании КМ будет предложено удалить товар из документа.

5. В главном меню операции «Подбор заказа» можно указать склад, контрагента, проверить расхождение фактического и планового количества товара и [распечатать чек заказа](#).

← Подбор заказа Подбор заказа с маркированным товар...	← Подбор заказа Подбор заказа с маркированным товар...
Скан	Скан
Расхождения	Расхождения
Склад: не выбран	Склад: Общий склад
Контрагент: не выбран	Контрагент: Алхимов А.А.
Инфо	Инфо
Выйти	Выйти
Настройки	Настройки
Настройки печати	Настройки печати
Печать информации о заказе	Печать информации о заказе

6. После окончания операции завершите документ. Это необходимо для того, чтобы можно было отправить его на **сервер Mobile SMARTS** (либо на ТСД в случае прямого обмена документами). Незавершенный документ отправить нельзя.

← Подбор заказа Подбор заказа с маркированным товар...	← Подбор заказа Подбор заказа с маркированным № дем...
Скан	Скан
Расхождения	Расхождения
Склад: Общий склад	Склад: Общий склад
Контрагент: Алхимов А.А.	Контрагент: Алхимов А.А.
Инфо	Инфо
Выйти	Выйти
Настройки	Настройки
Настройки печати	Настройки печати
Печать информации о заказе	Печать информации о заказе

Вы действительно хотите выйти?

ВРЕМЕННО ВЫЙТИ

ЗАВЕРШИТЬ

НАЗАД

После отправки на сервер документ необходимо загрузить в товароучетную программу для дальнейшей работы. Как это делается в 1С, Вы можете прочитать в статье [«Загрузка документов в 1С»](#), а как в Excel — в статье [«Интеграция «Магазина 15» через CSV и Excel»](#).

Не нашли что искали?



Задать вопрос в техническую поддержку