

Помарочная отгрузка товара по факту в «Магазине 15 с МДЛП»

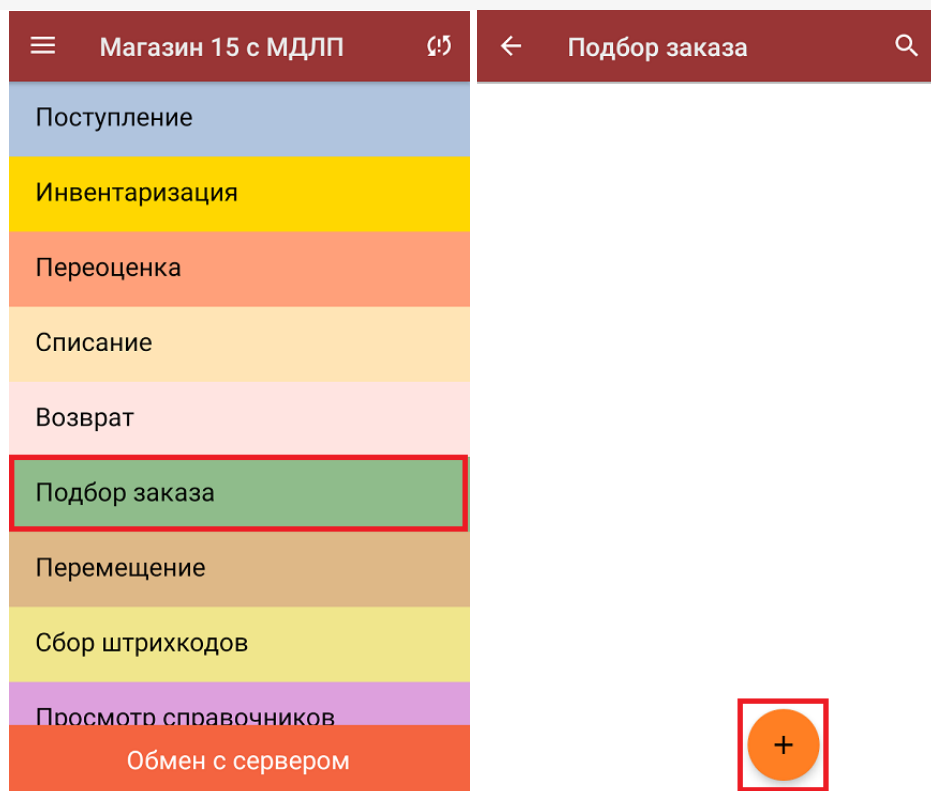
Последние изменения: 2024-03-26

Перед тем как начинать отгрузку товара, необходимо убедиться, что в меню операции «Подбор заказа» включена соответствующая настройка работы с маркированным товаром.

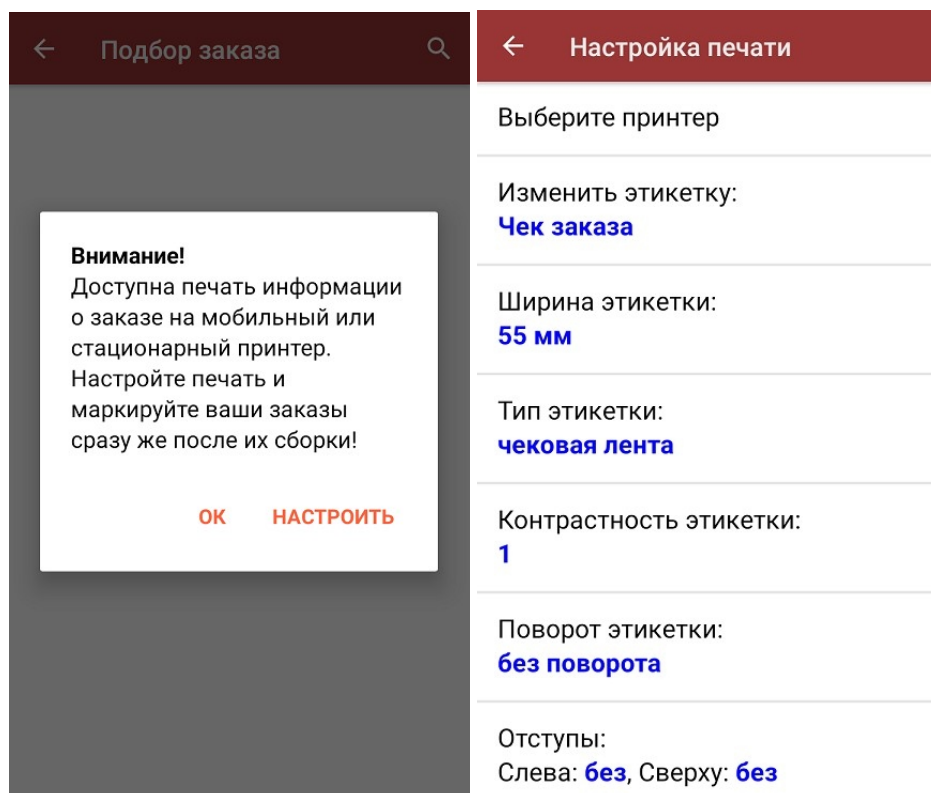
← Подбор заказа Подбор заказа 10.11.23 03:51:19	← Подбор заказа Подбор заказа 10.11.23 03:51:19
Настройка товаров	Лекарства Вкл
Маркировка	Вода Вкл
Заносить содержимое коробок Да	Антисептики Вкл
Настройка работы КМ с ошибками	БАД Вкл
Настройка работы КМ с критическими ошибками	МедИзделия Вкл
Печать информации о заказе Вкл	Кресла-коляски Вкл
Назад	

Также здесь можно настроить работу с некорректными КМ. Подробнее описано в статье [«Распознавание и обработка неверных кодов маркировки в процессе сканирования товара»](#).

1. В главном меню «Магазина 15 с МДЛП» выберите операцию «Подбор заказа» и создайте новый документ с помощью кнопки «Добавить».



2. На экране может появиться уведомление о настройке печати заказа на принтер, из которого можно сразу перейти в окно настроек печати или пропустить.



3. В появившемся окне можно выбрать склад, с которого будет отгружаться товар, и контрагента. Также можно произвести **основные настройки операции «Подбор заказа»**.

← Подбор заказа Подбор заказа 10.11.23 04:00:42	← Подбор заказа Подбор заказа 10.11.23 04:00:42
Скан	Скан
Склад: не выбран	Склад: Общий склад
Контрагент: не выбран	Контрагент: Белявский-частное лицо
Инфо	Инфо
Выйти	Выйти
Настройки	Настройки
Настройки печати	Настройки печати
Печать информации о заказе Нет отсканированных товаров	Печать информации о заказе Нет отсканированных товаров

Для перехода в режим сканирования товара нажмите кнопку «Скан».

4. Начните сканирование кодов маркировки отгружаемых товаров, которые могут иметь следующий вид:



010444428273223921demo16885103991ffd092
~~demo~~/0wYncErNw2rK3BuoRSkuyH9TCIQx/ysMeqdQ==
04444282732239demo168851039

Если вместо КМ товара вы отсканировали его ШК, на экране ТСД появится соответствующее сообщение.




Подбор заказа

Подбор заказа 25/08/22 05:30:06

"4603415678145" - АС-10356 LONSTIN спрей для

рук

1 (шт)

Сканируйте **марку**

5. После того, как КМ будет отсканирован, информация о товаре появится на экране. Коды маркировки сгруппированы по товарам, но можно развернуть полный список по нажатию на позицию в списке.



Подбор заказа

Подбор заказа 02/05/23 0...



Сканируйте товар

04444282732444 - ЛК-1110022

МААЛОКС 250МЛ, Суспензия

Цена: **578,00 р.**

с S/N

2

шт

04444282732239 - ЛК-1110011

ИТРАЗОЛ 0,1, N42, Капсулы

Цена: **1100,00 р.**

с S/N

3

шт



Подбор заказа

Подбор заказа 02/05/23 09:15:27

"04444282732239" - ЛК-1110011 ИТРАЗОЛ 0,1,
N42, Капсулы

(01)04444282732239(21)demo168851039

(01)04444282732239(21)demo764137468

(01)04444282732239(21)demo430109074

Сумма: **4456 р.**[Распечатать ценник](#)

В правом нижнем углу экрана можно увидеть суммарную стоимость отобранного товара.

Все коды маркировки сохраняются в документ «Подбор заказа» в полном виде, в форматах HRI и Base64. Это сделано для того, чтобы те, кто работает с собственной интеграцией 1С и «Магазина 15», могли передавать КМ в чек ККМ для ФФД 1.2.

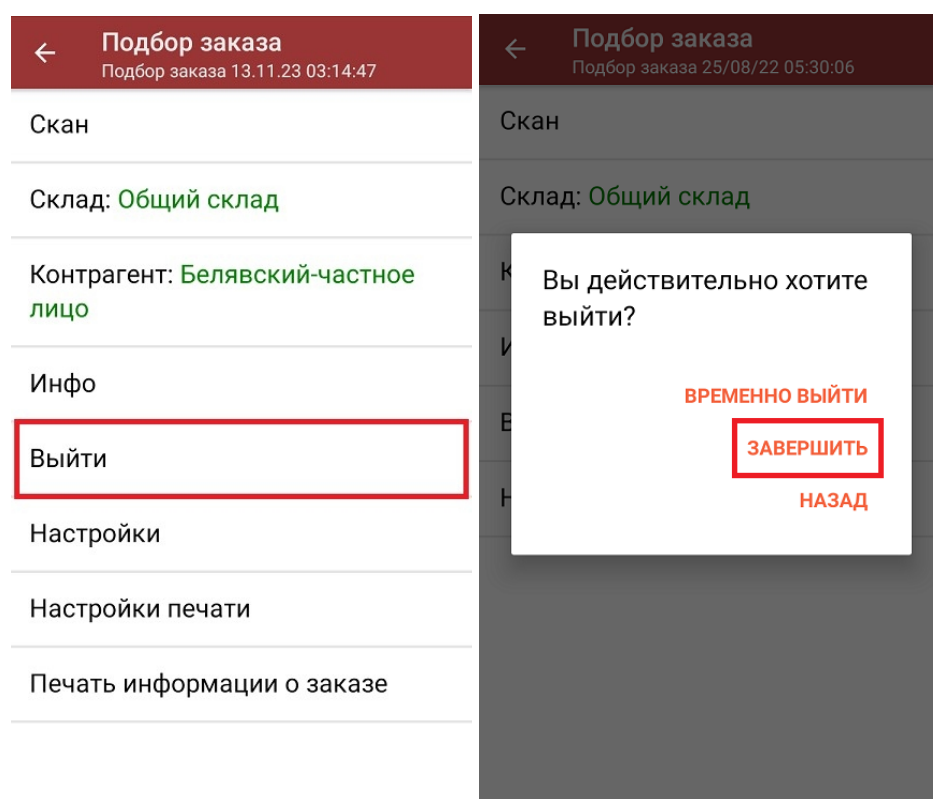
К выполнению		Поля	Выполненные	Таблицы			
Продукт	Упаковка	Количество по пл...	Количество факт.	Δ	Откуда	Куда	SSCC
Табак для кальяна Dark Side Core	бокс	2	1	1			(00)170...
Табак для кальяна Adalya	пач	24	1	1			(00)170...
Сигареты с фильтром LD Autograph Club...	упак	3	1	1			(00)170...

Поле	Значение
ИдХарактеристики	
Маркировка	Табак
Цена	1100
ШК	04600439931119
Марка	(01)04600439931119(21)7777000(8005)097000
Марка/ИСМП	(01)04600439931119(21)7777000(8005)097000
СН	7777000
Сканировано	True
ПолнаяМаркаBase64	MDEwNDYwMDQzOTkzMTE5OTIxNzYzZm93MDA1MDk3MDAwHTkzYmxgMQ==
ПолнаяМаркаHRI	(01)04600439931119(21)7777000(8005)097000(93)blc1
GS1Марка	(01)04600439931119(21)7777000(8005)097000
ИдКоробки	(00)044447565537522001(21)321box1
Средства?	

При повторном сканировании КМ будет предложено удалить товар из документа.

6. После того как все товары отсканированы, можно [распечатать чек заказа](#).

7. После окончания операции завершите документ. Это необходимо для того, чтобы можно было отправить его на [сервер Mobile SMARTS](#) (либо на ТСД в случае прямого обмена документами). Незавершенный документ отправить нельзя.



После отправки документа на сервер необходимо загрузить его в товароучетную программу для дальнейшей работы. Как это делается в 1С, вы можете прочитать [«Загрузка документов в 1С»](#), а как в Excel — в статье [«Интеграция «Магазина 15» через CSV и Excel»](#).

 лекарственные препараты, вода, антисептики, БАДы



Задать вопрос в техническую поддержку