

# Шаблон базы данных Mobile SMARTS







Последние изменения: 2024-03-26

Шаблон используется для быстрого создания базы данных Mobile SMARTS, без запуска мастера установки.

Шаблон базы данных Mobile SMARTS представляет из себя специальный пакет (файл «Название шаблона базы.mstmpl», например, «Магазин 15 ПОЛНЫЙ.mstmpl»), внутри которого уже находятся все правила и настройки базы.

Шаблоны баз данных Mobile SMARTS хранятся в папке по пути «C:\ProgramData\Cleverence\Common\Templates». Если запускается шаблон базы, которого нет в данной папке, то он копируется в неё.

Этот компьютер > Windows-SSD (C:) > ProgramData > Cleverence > Common > Templates

Имя	Дата изменения	Тип	Размер
 С ячейками без паллет	06.11.2018 16:51	Файл шаблона M...	95 КБ
 Mobile SMARTS Кировка - Клеим коды,...	10.06.2021 15:26	Файл шаблона M...	7 809 КБ
 Без ячеек без паллет	06.11.2018 16:51	Файл шаблона M...	81 КБ
 Без ячеек с паллетами	06.11.2018 16:51	Файл шаблона M...	93 КБ
 Пустая конфигурация Mobile SMARTS	24.06.2015 10:19	Файл шаблона M...	3 КБ
 С ячейками с паллетами	06.11.2018 16:51	Файл шаблона M...	109 КБ

При запуске шаблона поочередно предлагается обновить все текущие базы, которые подходят под этот шаблон. Вы можете отказаться от обновления и создать новую полнофункциональную [базу данных](#), которая готова к использованию и содержит все необходимое для работы.



'Склад 15. Полный + ВЕЛОСИПЕДЫ, версия 1.3.1.72' уже был установлен ранее! Создать новую базу на основании шаблона?

Да

Нет

После создания базы данных на основе шаблона ее можно [настроить](#) в соответствии с конкретными требованиями.

Статьи по теме:

- [Заведение базы данных Mobile SMARTS по шаблону](#);
- [База данных Mobile SMARTS](#);
- [Настройка базы данных Mobile SMARTS](#).



платформа, Mobile SMARTS, база данных

Не нашли что искали?



Задать вопрос в техническую поддержку

