

Приемка товара по маркам и коробам по выгруженному из товароучетной системы заданию в «Магазине 15 с МДЛП»

Последние изменения: 2024-03-26

Данный вид приемки проводится по выгруженному на ТСД документу-заданию, в котором указана принадлежность товара коробкам (коробка выгружена в поле ИдКоробки).

Задание на приемку предварительно выгружается из товароучетной программы на ТСД. Как это сделать в случае, если вы используете 1С, читайте в следующей [статье](#), а если Excel — в статье «[Интеграция «Магазина 15» через CSV и Excel](#)».

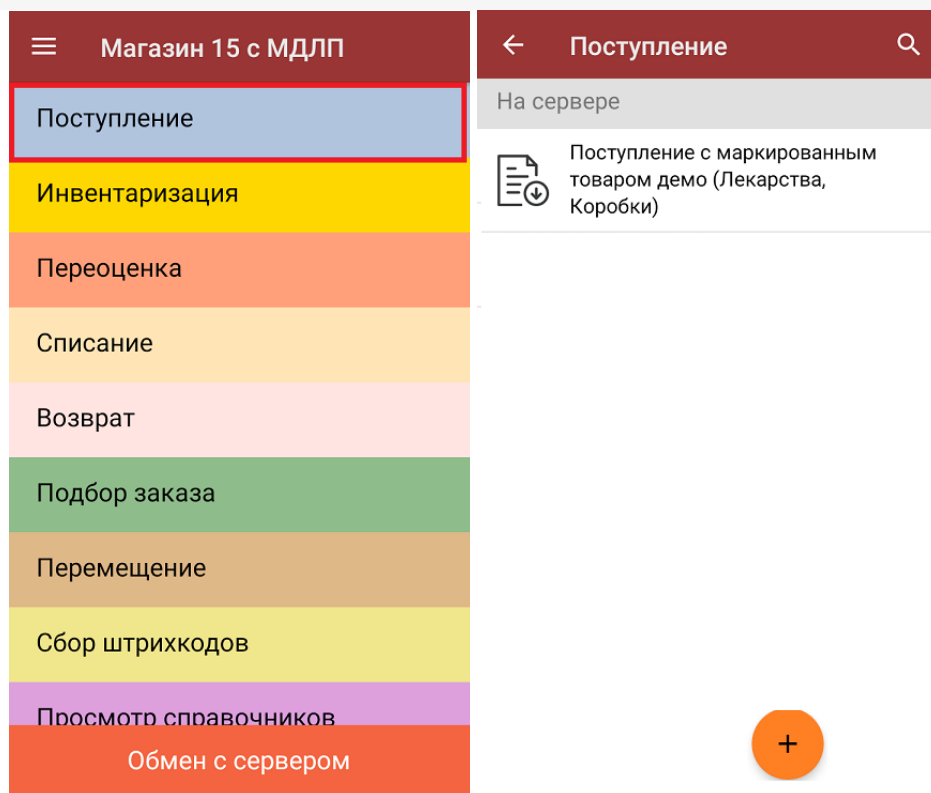
Перед тем как начинать приемку лекарственных средств, необходимо убедиться, что в меню операции «Поступление» включена соответствующая настройка работы с маркированным товаром.

← Поступление Поступление с маркированным товаром...	← Поступление Поступление с маркированным товаром...
Настройка товаров	Лекарства Вкл
Маркировка	Вода Вкл
Заносить содержимое коробок Да	Антисептики Вкл
Настройка работы КМ с ошибками	БАД Вкл
Настройка работы КМ с критическими ошибками	МедИзделия Вкл
Назад	Кресла-коляски Вкл

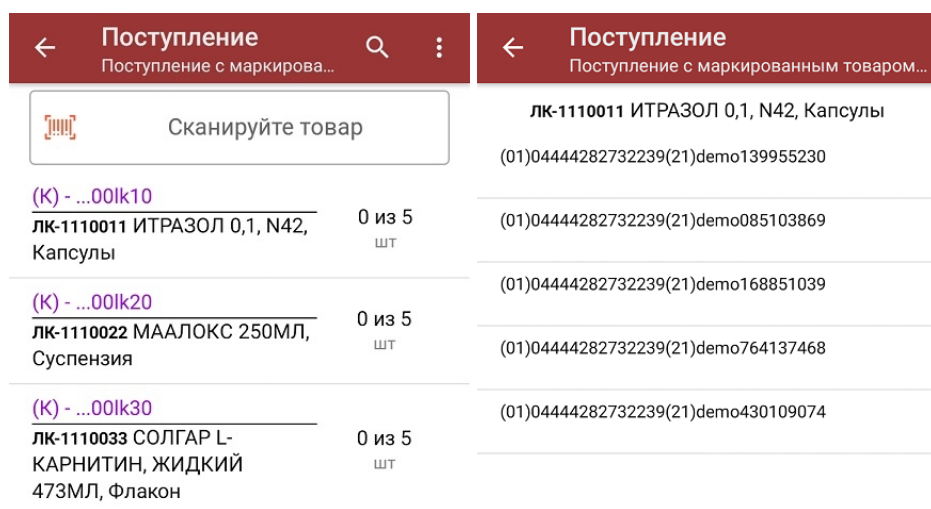
Также обратите внимание, что пункт «Заносить содержимое коробок» --> «Да» появляется только в случае, если в задании указана принадлежность товара коробкам (коробка выгружена в поле ИдКоробки).

Также здесь можно настроить работу с некорректными КМ. Подробнее описано в статье «[Распознавание и обработка неверных кодов маркировки в процессе сканирования товара](#)».

1. В главном меню «Магазина 15 с МДЛП» откройте операцию «Поступление» и выберите нужный вам документ.



2. В открывшемся окне появится список товаров, которые необходимо принять. В левой части экрана отображается название товара, в правой — его плановое/фактическое количество и единица измерения.



[Распечатать ценник](#)

Чтобы развернуть подробный список отсканированных КМ, нажмите на наименование товара.

3. Далее возможно несколько вариантов работы:

- сканировать код маркировки каждого товара, который имеет следующий вид:



010444428273223921demo16885103991ffd092
demo/0wYncErNw2rK3BuorSkuyH9TCIQx/ysMeqdQ==
04444282732239demo168851039

Если вместо КМ товара вы отсканировали его ШК, на экране ТСД
появится соответствующее сообщение.



Поступление


Поступление с маркированным товаром...

"4444282732444" - ЛК-1110022 МААЛОКС

250МЛ, Суспензия


1 (шт), 578,00 р.

Сканируйте **марку**



[Просмотр марок](#)

Каждый отсканированный КМ будет записываться в документ. При
повторном сканировании КМ будет предложено удалить товар
из документа.

<div>← Поступление</div> <div>Поступление с маркирова...</div> <div>🔍 ⋮</div>	<div>← Поступление</div> <div>Поступление с маркированным товаром...</div> <div></div>
<div data-bbox="159 112 582 190">  Сканируйте товар </div> <div data-bbox="140 201 603 535"> <div> <div>(К) - ...00lk10</div> <div>ЛК-1110011 ИТРАЗОЛ 0,1, N42, Капсулы</div> <div>3 из 5 шт</div> </div> <div> <div>(К) - ...00lk20</div> <div>ЛК-1110022 МААЛОКС 250МЛ, Суспензия</div> <div>0 из 5 шт</div> </div> <div> <div>(К) - ...00lk30</div> <div>ЛК-1110033 СОЛГАР L-КАРНИТИН, ЖИДКИЙ 473МЛ, Флакон</div> <div>0 из 5 шт</div> </div> </div>	<div data-bbox="611 112 1074 535"> <div>ЛК-1110011 ИТРАЗОЛ 0,1, N42, Капсулы</div> <div>(01)04444282732239(21)demo139955230</div> <div>(01)04444282732239(21)demo085103869</div> <div>(01)04444282732239(21)demo168851039</div> <div>(01)04444282732239(21)demo764137468</div> <div>(01)04444282732239(21)demo430109074</div> </div>

Распечатать ценник

- отсканировать несколько КМ, а затем ШК коробки, в которой они находятся.

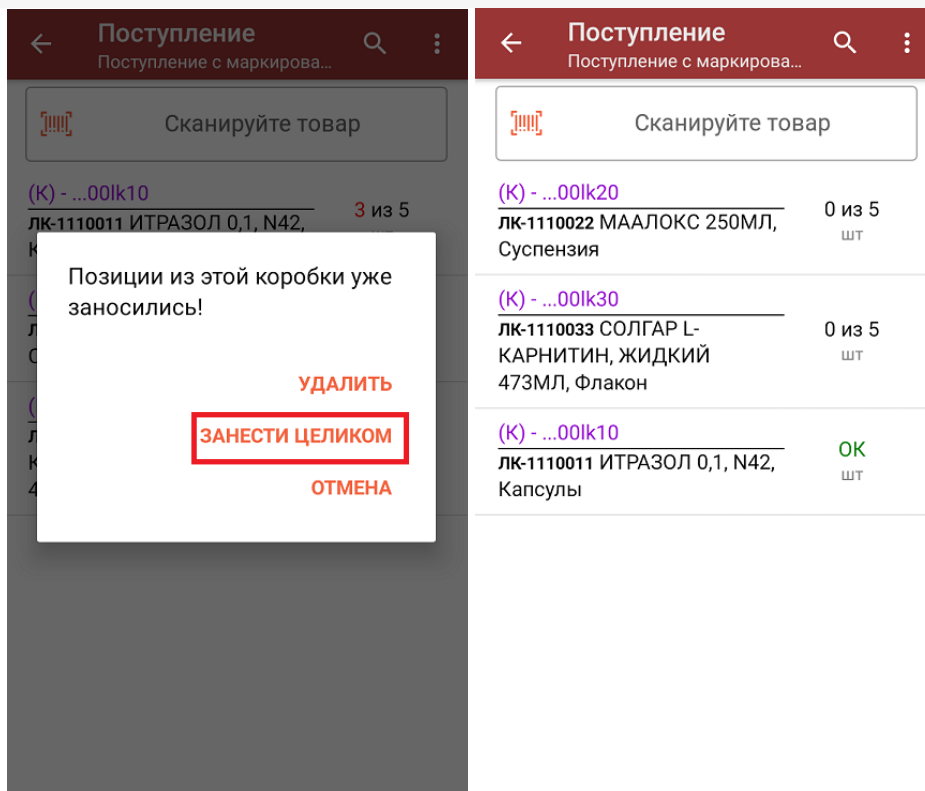
Пример ШК коробки:



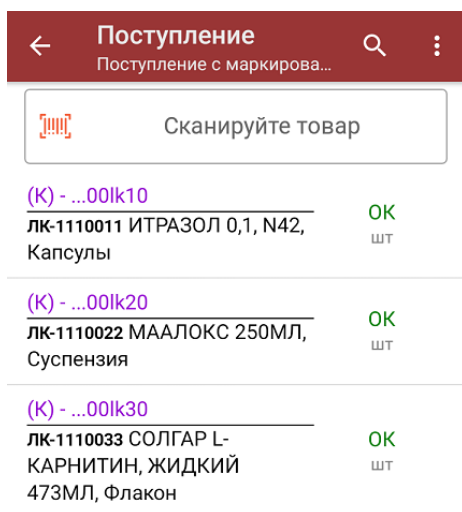
{00}011133355577799911(21)000box1

Сканировать ШК коробок можно только в том случае, если включена настройка «Заносить содержимое коробок»!

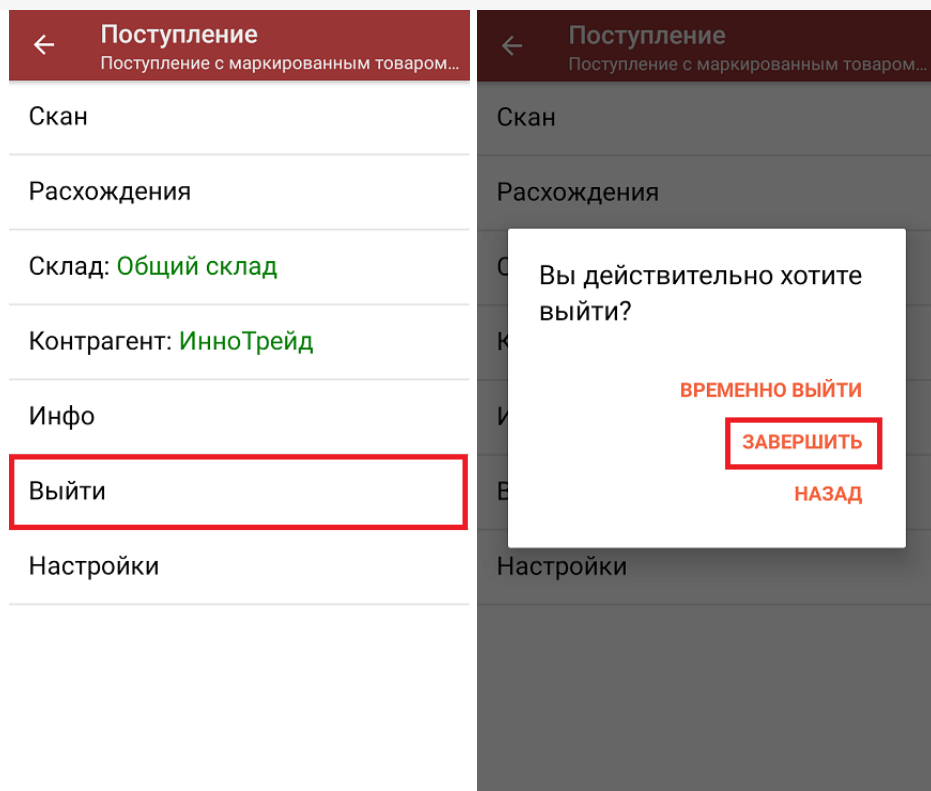
В таком случае вы можете занести коробку в документ как полностью проверенную, имея только некоторую часть реально отсканированных КМ. Развернуть полный список КМ в коробке можно нажатием на позицию в списке.



- Сканировать только ШК коробки. В таком случае коробка будет сразу заноситься в документ как полностью проверенная (при условии, что была включена соответствующая настройка).



- После окончания операции завершите документ. Это необходимо для того, чтобы можно было отправить его на [сервер Mobile SMARTS](#) (либо на ТСД в случае прямого обмена документами). Незавершенный документ отправить нельзя.



После отправки документа на сервер необходимо загрузить его в товароучетную программу для дальнейшей работы. Как это делается в 1С, вы можете прочитать [«Загрузка документов в 1С»](#), а как в Excel — в статье [«Интеграция «Магазина 15» через CSV и Excel»](#).

 лекарственные препараты, вода, антисептики, БАДы

Не нашли что искали?



Задать вопрос в техническую поддержку