

# Помарочная приемка товара по заданию в «Магазине 15 с МДЛП»

Последние изменения: 2024-03-26

Данный вид приемки проводится по выгруженному на ТСД документу-заданию, в котором указан список принимаемых лекарств.

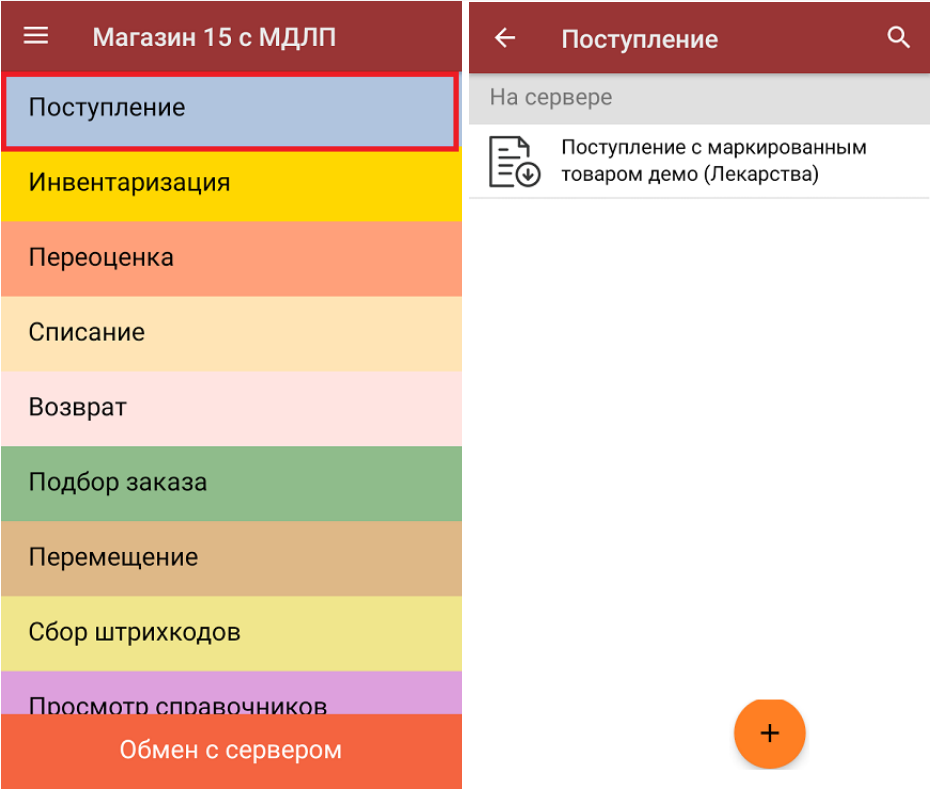
Задание на приемку предварительно выгружается из товароучетной программы на ТСД. Как это сделать в случае, если вы используете 1С, читайте в следующей [статье](#), а если Exel — в статье «[Интеграция «Магазина 15» через CSV и Excel](#)».

Перед тем как начинать приемку товара, необходимо убедиться, что в меню операции «Поступление» включена соответствующая настройка работы с маркированным товаром.

← Поступление Поступление маркированного товара №...	← Поступление Поступление с маркированным товаром...
Настройка товаров	Лекарства <b>Вкл</b>
<b>Маркировка</b>	Вода <b>Вкл</b>
Заносить содержимое коробок Отсутствуют коробки в документе	Антисептики <b>Вкл</b>
Настройка работы КМ с ошибками	БАД <b>Вкл</b>
Настройка работы КМ с критическими ошибками	МедИзделия <b>Вкл</b>
Назад	Кресла-коляски <b>Вкл</b>

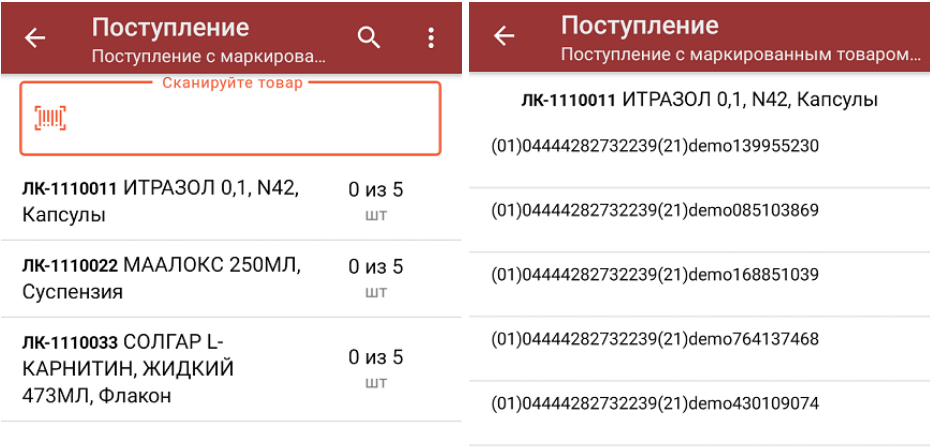
Также здесь можно настроить работу с некорректными КМ. Подробнее описано в статье «[Распознавание и обработка неверных кодов маркировки в процессе сканирования товара](#)».

1. В главном меню «Магазина 15 с МДЛП» откройте операцию «Поступление» и выберите нужный вам документ.



2. В открывшемся окне появится список товаров, которые необходимо принять. Слева отображаются наименования товаров, справа — их количество и единица измерения.

Чтобы развернуть подробный список отсканированных КМ, нажмите на наименование товара.



Распечатать ценник

3. Начните сканирование кодов маркировки принимаемых товаров, которые могут иметь следующий вид:



010444428273223921demo16885103991ffd092  
~~demo/0wYncErNw2rK3BuoRSkuyH9TCIQx/ysMeqdQ==~~  
 04444282732239demo168851039

Если вместо КМ товара вы отсканировали его ШК, на экране ТСД появится соответствующее сообщение.


← **Поступление**  
 Поступление с маркированным товаром...

"4444282732444" - ЛК-1110022 МААЛОКС

250МЛ, Суспензия


**1 (шт), 578,00 р.**

Сканируйте **марку**



[Просмотр марок](#)

- По результатам сканирования будут отображаться его результаты. Зеленым цветом обозначается совпадение планового и фактического количества, красным — расхождения. При повторном сканировании КМ будет предложено удалить товар из документа.

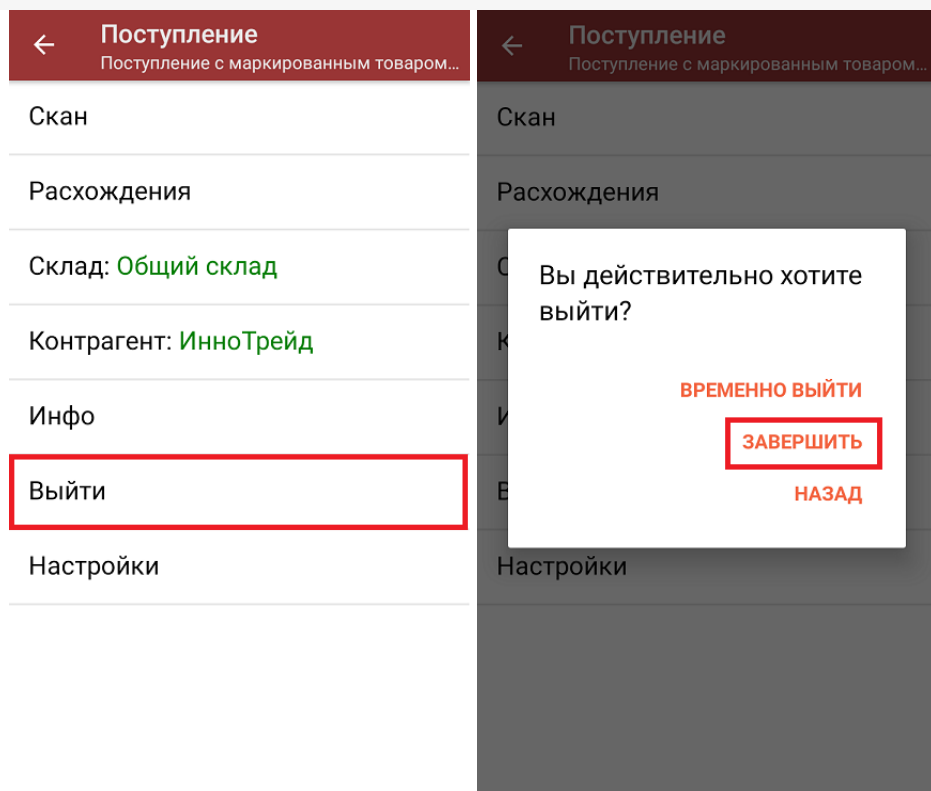
← Поступление Поступление с маркирова...	← Поступление Поступление с маркированным товаром...
 Сканируйте товар	ЛК-1110011 ИТРАЗОЛ 0,1, N42, Капсулы (01)04444282732239(21)demo139955230
ЛК-1110022 МААЛОКС 250МЛ, Суспензия 1 из 5 шт	(01)04444282732239(21)demo085103869
ЛК-1110033 СОЛГАР L-КАРНИТИН, ЖИДКИЙ 473МЛ, Флакон 0 из 5 шт	(01)04444282732239(21)demo168851039 (01)04444282732239(21)demo764137468
ЛК-1110011 ИТРАЗОЛ 0,1, N42, Капсулы ОК шт	(01)04444282732239(21)demo430109074

Распечатать ценник

5. В главном меню операции «Поступление» можно указать склад и контрагента, проверить расхождение фактического и планового количества товара, а также произвести [основные настройки операции «Поступление»](#).

← Поступление Поступление с маркированным товаром...	← Поступление Поступление с маркированным товаром...
Скан	Скан
Расхождения	Расхождения
Склад: не выбран	Склад: Общий склад
Контрагент: не выбран	Контрагент: ИнноТрейд
Инфо	Инфо
Выйти	Выйти
Настройки	Настройки

6. После окончания операции завершите документ. Это необходимо для того, чтобы можно было отправить его на [сервер Mobile SMARTS](#) (либо на ТСД в случае прямого обмена документами). Незавершенный документ отправить нельзя.



После отправки документа на сервер необходимо загрузить его в товароучетную программу для дальнейшей работы. Как это делается в 1С, вы можете прочитать [«Загрузка документов в 1С»](#), а как в Excel — в статье [«Интеграция «Магазина 15» через CSV и Excel»](#).

 лекарственные препараты, вода, антисептики, БАДы

Не нашли что искали?



Задать вопрос в техническую поддержку