

# Шаблоны этикеток в «Клеверенс: Учет имущества»

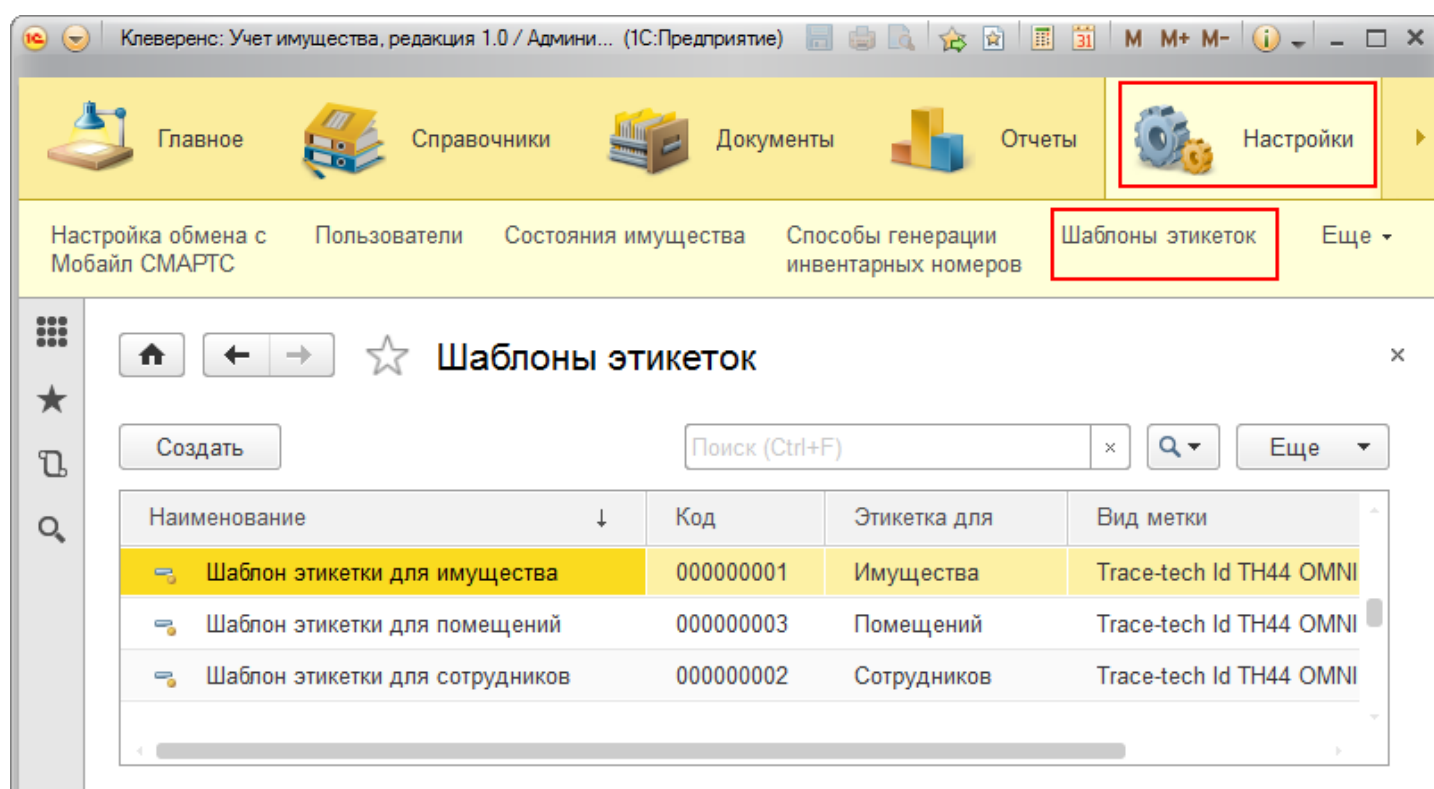
## Инструкция

Применимо к продуктам: **Учет имущества**

Последние изменения: 2024-04-27

В «Клеверенс: Учет имущества» можно создавать, загружать и редактировать шаблоны этикеток для:

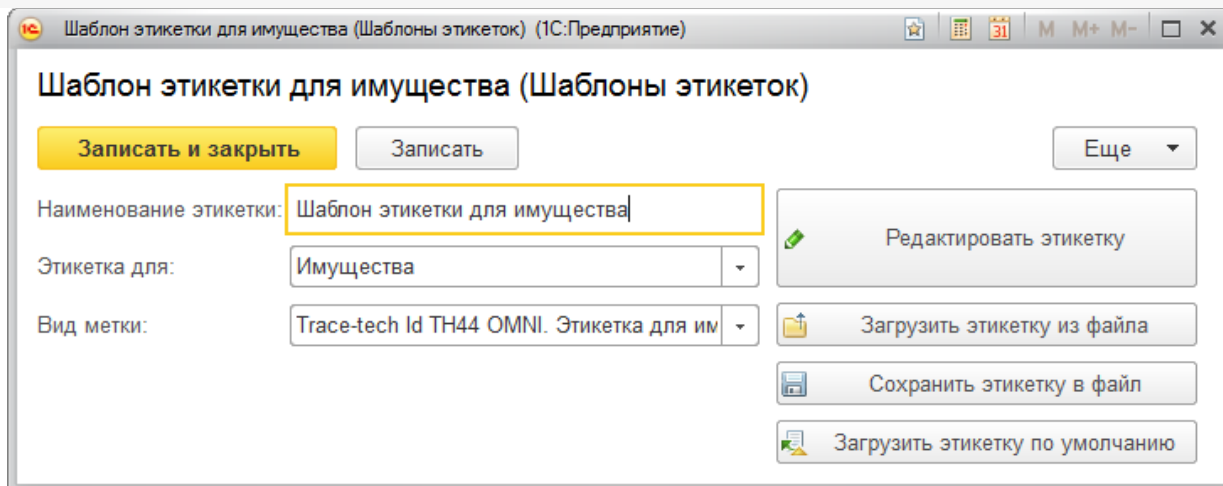
- имущества;
- помещений;
- сотрудников.



Для создания и редактирования шаблонов в «Клеверенс: Учет имущества», необходимо обязательно установить **Wonderfid: Label!**

Для добавления нового шаблона этикетки необходимо:

- Создать новый шаблон этикетки с помощью кнопки «Создать» и дать ему произвольное имя.

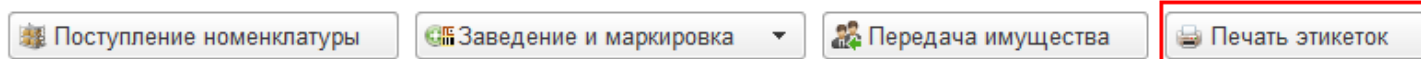


- Выбрать, для чего будет предназначаться этикетка (для имущества, помещений, сотрудников) из выпадающего списка.
- Выбрать вид метки, на которую будет записываться этикетка. Можно загрузить готовую этикетку из файла (с расширением .xaml) с помощью одноименной кнопки.
- При необходимости можно изменить шаблон этикетки (в [редакторе этикеток](#)), по которому она будет создаваться.
- Сохраните созданный шаблон с помощью кнопки «Записать и закрыть». Можно сохранить этикетку в файл (с расширением .xaml).

Печать этикеток по созданному шаблону можно выполнить с начальной страницы.



Начальная страница



- Выберите, какие этикетки будете печатать (имущество, помещения, сотрудники).
- Укажите наименование созданного шаблона (выбирать из списка можно только готовые шаблоны, которые установлены по умолчанию).
- Выберите позиции для печати (можно выбрать позиции с нераспечатанными этикетками или выполнить отбор и сформировать список для печати).
- Отправьте на печать этикетки (предварительно можно посмотреть, как выглядят распечатываемые этикетки и настроить печать).

Печатать этикетки для:  Шаблон этикетки:  
☒ Выбрать все

☐ Согласно отбору:  ... 

☒ Выбрать нераспечатанные



Еще

			Имущество	Инвентарный номер	Штрихкод	Ко
<input checked="" type="checkbox"/>			Системный блок №0...	0000000001	2000000400013	
<input checked="" type="checkbox"/>			Монитор 19" №00000...	0000000010	2000000500058	
<input checked="" type="checkbox"/>			Монитор 19" №00000...	0000000009	2000000500041	
						Ит

Создавать, использовать уже готовые шаблоны этикеток ([меток](#)) и распечатать их можно не только из «Клеверенс: Учет имущества». Для создания и печати этикеток можно воспользоваться программой [дистрибутив Клеверенс: Учет имущества](#), для работы с программой требуется [лицензия Клеверенс: Учет имущества, RFID](#)). Она позволяет записывать данные на RFID-метки с помощью специальных принтеров. Подробнее о возможностях программы можно [посмотреть здесь](#).



этикетки, метки, шаблоны

## Не нашли что искали?


[Задать вопрос в техническую поддержку](#)