

Помарочное списание товара по факту в «Складе 15»

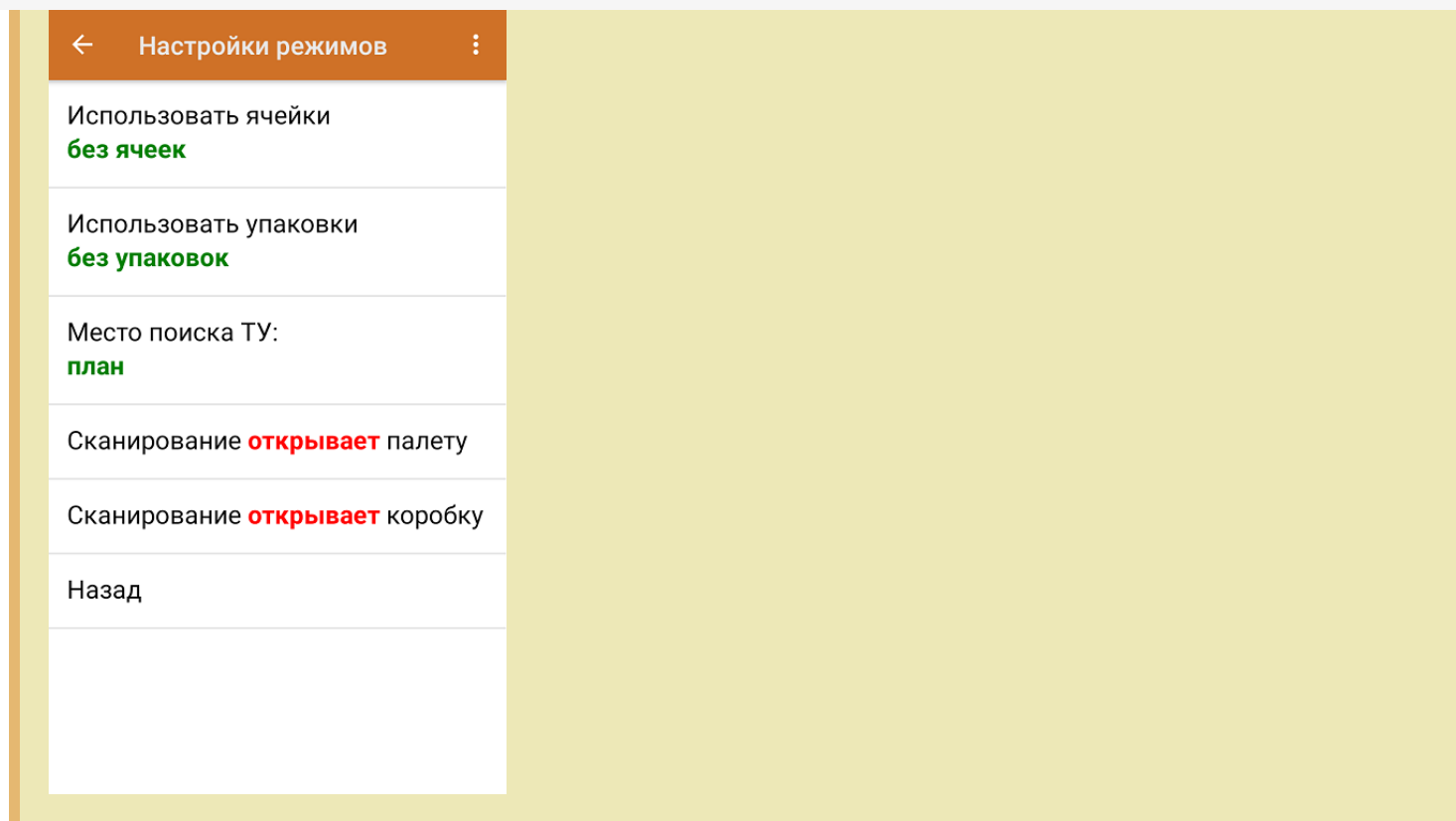
Последние изменения: 2024-03-26

В данной статье списание будет рассмотрено на примере обуви, но для остальных видов товара (табак, одежда, лекарства, молочная продукция, парфюм, фототехника, шины, велосипеды, бутилированная вода, кресла-коляски, антисептики, БАДы, медицинские изделия, меха) все процессы аналогичны.

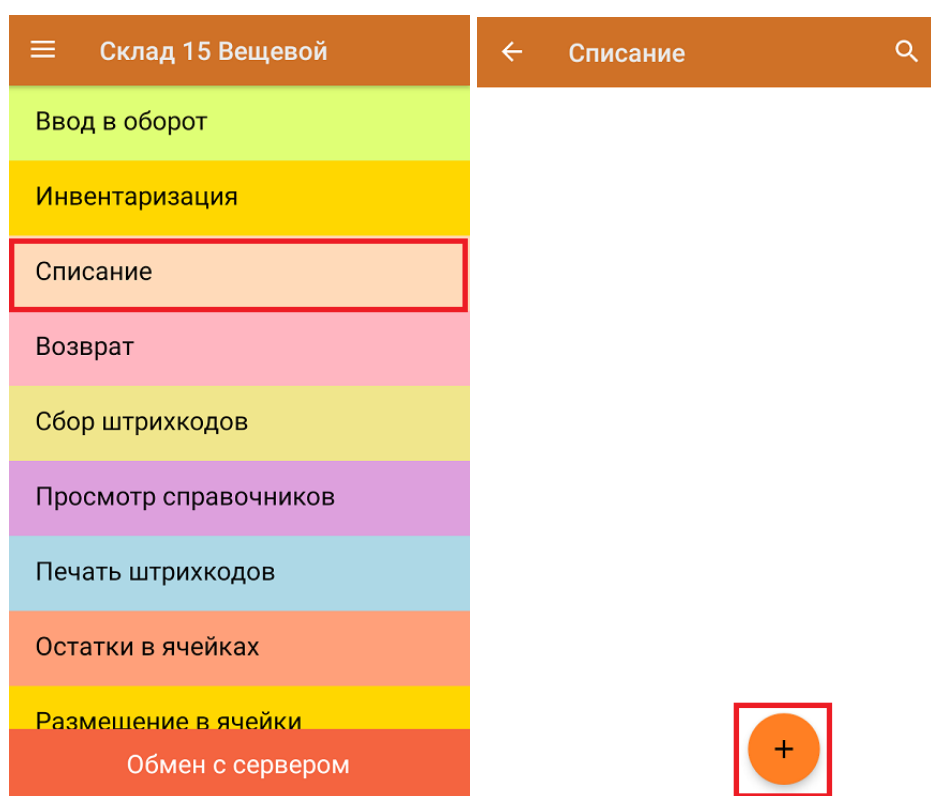
Перед тем как начать списание товара, необходимо убедиться, что в меню операции «Списание» включена настройка для работы с маркировками (по умолчанию вкл).

← Общие настройки	← Настройки
Настройка режимов	Работа с маркировками Вкл
Настройка товаров	Настройка работы КМ с ошибками
Маркировка	Настройка работы КМ с критическими ошибками
Назад	Назад

Также вы можете проверить и изменить параметры в настройках режимов. Ниже указаны параметры по умолчанию.



1. В главном меню приложения выберите операцию «Списание» и создайте новый документ с помощью кнопки «Добавить».



2. В появившемся окне можно выбрать склад, на котором будет приниматься товар, и указать причину списания товара. Также можно произвести основные настройки операции «Списание».

← Списание Списание 11.08.21 05:10:17	← Списание Списание 11.08.21 05:10:17
Скан	Скан
Склад не выбран	Склад Общий склад
Причина списания не заполнена	Причина списания Порча
Инфо	Инфо
Выйти	Выйти
Настройки	Настройки

В графе «Причина списания» можно выбрать один из предложенных вариантов или указать свой.

← Списание
Списание 11.08.21 05:10:17

Брак

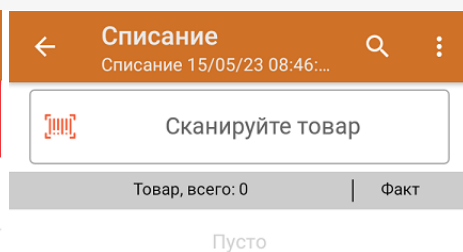
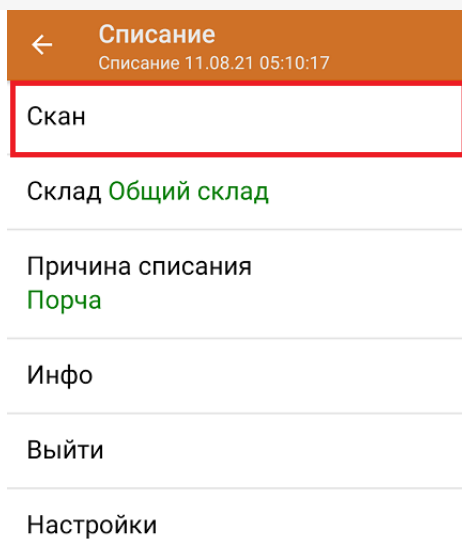
Порча

Проверка качества

Свой вариант

Сбросить значение

3. Для перехода в режим сканирования товара нажмите кнопку «Скан».



4. Начните сканирование кодов маркировки списываемых товаров, которые могут иметь следующий вид:



010465007519500021,8TdrEC71*&GM91TEST92dGVzdAET
с6JP4erTXzSwXDMImWF9CQwLLrOM/2qvQhU=
010465007519500021,8TdrEC71*&GM

После того, как КМ будет отсканирован, информация о товаре появится на экране. Коды маркировки сгруппированы по названию, полный список можно открыть по нажатию на товарную позицию.

← **Списание**
Списание 15/05/23 08:46:...

Сканируйте товар

Товар, всего: 2	Факт
ОД-55540401 Кожаная куртка мужская 07 (Черный, 48)	1 шт
ОД-55540411 Льняное платье (Бежевый, 42)	3 шт

← **Списание**
Списание 15/05/23 08:46:22

(01)04650075194980(21).qG44P)*7zGaF(91)TEST(92)dGVzdJN0U6PbIQGZA+wksnPy+QDpKbZOAH7ThJ680ec= - ОД-55540411 Льняное платье (Бежевый, 42)
S/N: .qG44P)*7zGaF 1 (шт)

(01)04650075194980(21)+wnKgSOQ?1!RA(91)TEST(92)dGVzdJN0U6PbIQGZA+wksnPy+QDpKbZOAH7ThJ68ws3= - ОД-55540411 Льняное платье (Бежевый, 42)
S/N: +wnKgSOQ?1!RA 1 (шт)

(01)04650075194980(21)Xg!6)i""xJPCQ(91)TEST(92)dGVzdJN0U6PbIQGZA+wksnPy+QDpKbZOAH7ThJ681w0= - ОД-55540411 Льняное платье (Бежевый, 42)
S/N: Xg!6)i""xJPCQ 1 (шт)

Удалить все строки факта

5. После окончания операции завершите документ. Это необходимо для того, чтобы можно было отправить его на [сервер Mobile SMARTS](#) (либо на ТСД в случае прямого обмена документами). Незавершенный документ отправить нельзя.

← **Списание**
Списание 11.08.21 05:10:17

Скан

Склад **Общий склад**

Причина списания
Порча

Инфо

Выйти

Настройки

← **Списание**
Списание 15/05/23 08:46:22

Скан

Склад **Общий склад**

Причина списания

Н

И

Е

Настройки

Меню выхода

ВРЕМЕННО ВЫЙТИ

ЗАВЕРШИТЬ

После отправки документа на сервер необходимо загрузить его в товароучетную программу для дальнейшей работы. Как это делается в 1С, вы можете прочитать «[Загрузка документов в 1С](#)», а как в Excel — в статье «[Интеграция «Магазина 15» через CSV и Excel](#)».

обувь, табак, одежда, молоко, парфюмерия, фототехника, шины, велосипеды, бутилированная вода, кресла-коляски, пиво, антисептики, БАДы

Не нашли что искали?



Задать вопрос в техническую поддержку