

Настройка обработчиков заполнения документа с возможностью выбора своего обработчика или использования произвольного кода в настройках бизнес-процесса основной обработки

Последние изменения: 2024-03-26

В «Складе 15» версии 1.2.5.x была существенно доработана форма настроек загрузки полей шапки и табличной части документа (в [настройках бизнес-процесса](#)) — теперь там можно выбирать тип используемого обработчика для различных событий документа.

Это было сделано для возможности использования произвольных кодов при написании собственных обработчиков, что позволит быстро обрабатывать табличную часть и шапку документа без помощи конфигуратора 1С и [интеграционной обработки](#), а также позволит стандартизировать имена обработчиков при использовании варианта «Свой обработчик».

Изменение настроек обработчиков документа возможно только для пользовательского бизнес-процесса (как их создавать и редактировать, описано в [статье](#)) и недоступно для типового бизнес-процесса.

Клеверенс: Настройка загрузки полей шапки документа

Сохранить и закрыть
Закрыть

Источник (документ Mobile SMARTS): [Сбор штрихкодов](#)

Приемник (документ 1С): [Приобретение товаров и услуг](#)

Обработчик после открытия формы документа:

Свой обработчик

УТ_11_2_ПоступлениеТоваровУслуг_ПослеОткрытияФормыДокумента

Обработчики событий заполнения документа:

Перед заполнением документа:

Свой обработчик

УТ_11_2_ПоступлениеТоваровУслуг_ПередЗаполнениемДокумента

После заполнения документа:

Свой обработчик

УТ_11_2_ПоступлениеТоваровУслуг_ПослеЗаполненияДокумента

Добавить
Изменить
Удалить
Удалить все настройки

Тип приемника	Имя приемника	Тип источника
---------------	---------------	---------------

При выборе используемого события обработчика доступны следующие типы обработчиков:

- [произвольный код](#);
- [обработчик по умолчанию](#);
- [свой обработчик](#);
- [без обработчика](#).

Тип обработчика «Произвольный код»

Позволяет написать свой код на языке 1С, который будет выполняться в момент описанного события.

Обработчик после открытия формы документа:

Произвольный код



Обработчики событий заполнения документа:

Перед заполнением документа: Свой обработчик

После заполнения документа: Свой обработчик

УТ_11_2_ЗаказПоставщику_ПередЗаполнениемДокумента

УТ_11_2_ЗаказПоставщику_ПослеЗаполненияДокумента

В открывшемся окне для создания нового произвольного кода нажмите кнопку «Добавить».

Клеверенс: Выбор произвольного кода (Раздел: После открытия формы)



Сохранить в файл Загрузить из файла X Закрыть

Выбрать + Добавить Изменить Удалить



Еще ▾

Наименование	Описание

Введите наименование произвольного кода, после чего вы можете начать писать текст кода на языке 1С (в специально отведенном для этого поле), используя доступные переменные в соответствующем окне. После завершения нажмите на кнопку «Сохранить и закрыть».

Клеверенс: Настройка произвольного кода (Раздел: После открытия формы)


☒ Сохранить и закрыть
 ☐ Сохранить

Пользовательский

Наименование: Заполнение суммы всего

Направление:

Загрузка

Тип объекта:

После открытия формы

Описание:

Доступные переменные:

	Наименование	Тип	Описание
1.	СсылкаНаДокумент	ДокументСсылка	Ссылка на документ, для формы которого нужно выполнить обработчик
2.	НастройкаБизнесПроцесса	Структура	Настройка бизнес-процесса, используемого при загрузке
3.	ДанныеДокументаMS	Структура	Содержит данные документа Mobile Smarts
4.	ФормаДокумента	ФормаКлиентскогоПриложения	Форма документа, для которой нужно выполнить обработчик
5.	ФормаИнтеграционнойОбработки	ФормаКлиентскогоПриложения	Форма интеграционной обработки, содержащая служебные процедуры и функции

Текст произвольного кода:


```
ФормаДокумента.СуммаВсегоС НДС = ФормаДокумента.Объект.Товары.Итого("СуммаС НДС");
```

После того как произвольный код создан, его можно добавить в обработчик в окне «Выбор произвольного кода»

Клеверенс: Выбор произвольного кода (Раздел: После открытия формы)



Сохранить в файл Загрузить из файла X Закрыть

Выбрать + Добавить Изменить Удалить



Еще ▾

Наименование	Описание
Заполнение суммы всего	

Тип обработчика «Обработчик по умолчанию»

Устанавливает predetermined поле в строку со сгенерированным именем, которое нельзя редактировать.

Обработчик после открытия формы документа:

Обработчик по умолчанию УТ_11_4_ЗаказПоставщику_ПослеОткрытияФормыДокумента

Обработчики событий заполнения документа:

Перед заполнением документа: Обработчик по умолчанию

УТ_11_4_ЗаказПоставщику_ПередЗаполнениемДокумента

После заполнения документа: Обработчик по умолчанию

УТ_11_4_ЗаказПоставщику_ПослеЗаполненияДокумента

Для заполнения шапки документа

Обработчик после открытия формы документа:

Обработчик по умолчанию УТ_11_4_ЗаказПоставщику_ПослеОткрытияФормыДокумента

Имя такого обработчика строится по следующей схеме:

УТ_11_4_ЗаказПоставщику_ПослеОткрытияФормыДокумента
УТ_11_4
Префикс конфигурации из подключенной ИО
ЗаказПоставщику
Тип документа 1С
ПослеОткрытияФормыДокумента
Собственное наименование обработчика

Для заполнения табличной части документа

После заполнения строки табличной части: Обработчик по умолчанию

УТ_11_4_ЗаказПоставщику_ПослеЗаполненияСтрокиТЧ_Товары

Имя такого обработчика строится по следующей схеме:

УТ_11_4_ЗаказПоставщику_ПослеЗаполненияСтрокиТЧ_Товары
УТ_11_4
Префикс конфигурации из подключенной ИО
ЗаказПоставщику
Тип документа 1С
ПослеЗаполненияСтрокиТЧ
Собственное наименование обработчика
Товары
Имя табличной части

Процедуры должны располагаться аналогично тому, как они расположены при событии «Свой обработчик», т.е. процедура обработчика «После открытия формы документа» должна находиться в модуле формы интеграционной обработки, процедуры других обработчиков — в модуле объекта интеграционной обработки

(см. ниже).

Тип обработчика «Свой обработчик»

Открывает поле со значением для редактирования, куда можно написать свой обработчик, который будет вызван из модуля формы или объекта интеграционной обработки.


Клеверенс: Настройка загрузки полей шапки документа

 Сохранить и закрыть  Закрыть

Источник (документ Mobile SMARTS): [Сбор штрихкодов](#)

Приемник (документ 1С): [Заказ поставщику](#)

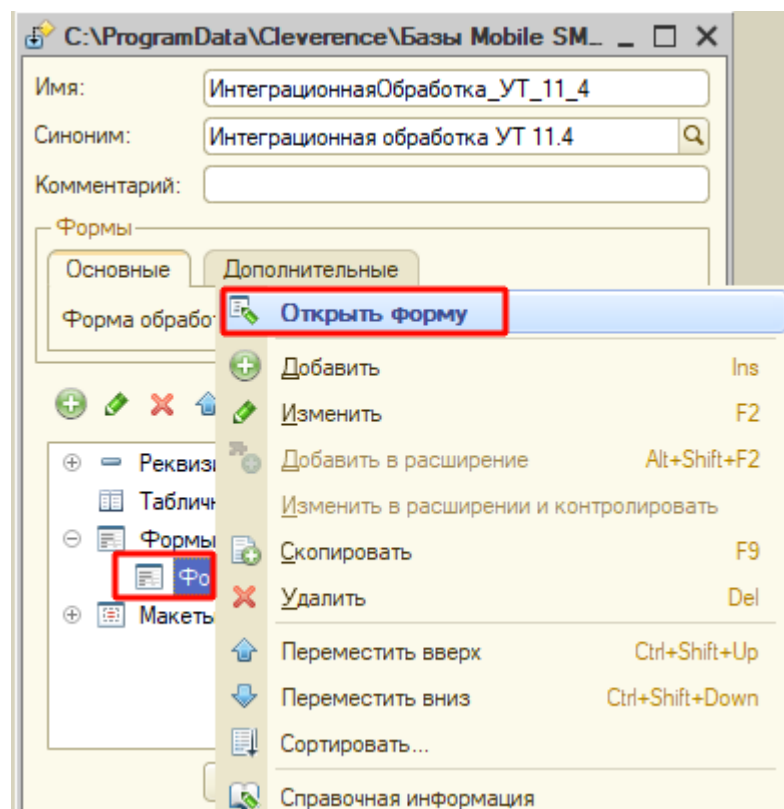
Обработчик после открытия формы документа:

Свой обработчик  УТ_11_2_ЗаказПоставщику_ПослеОткрытияФормыДокумента_СвойОбработчик

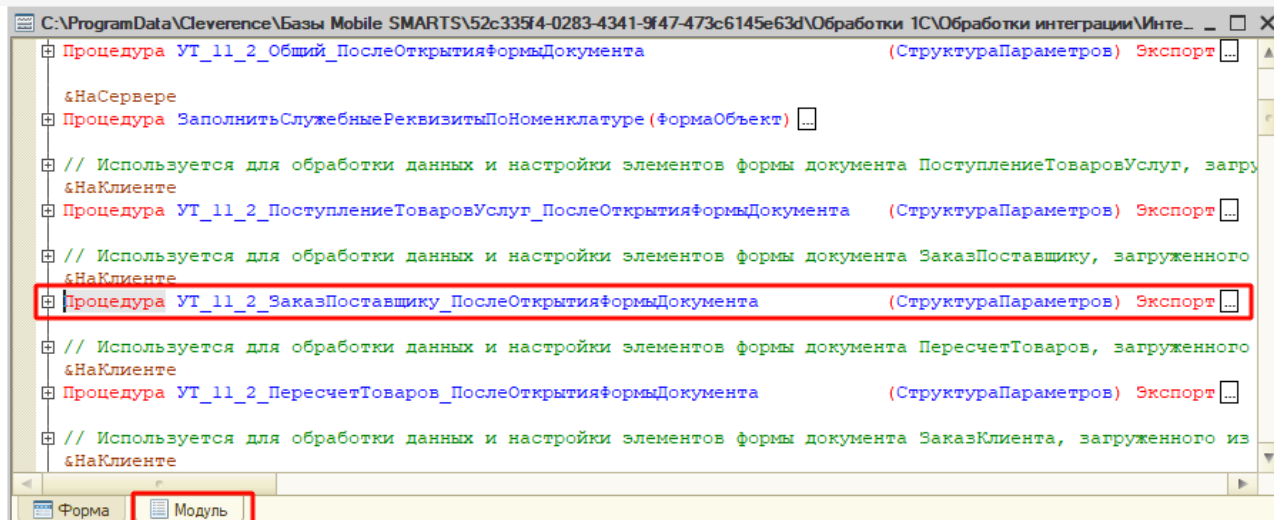
Процедуры, указанные в качестве обработчиков, должны находиться в модулях интеграционной обработки:

- процедура обработчика «После открытия формы документа» должна находиться в модуле формы интеграционной обработки.

Для того чтобы перейти в форму интеграционной обработки, открытой в конфигураторе, необходимо открыть модуль формы интеграционной обработки.

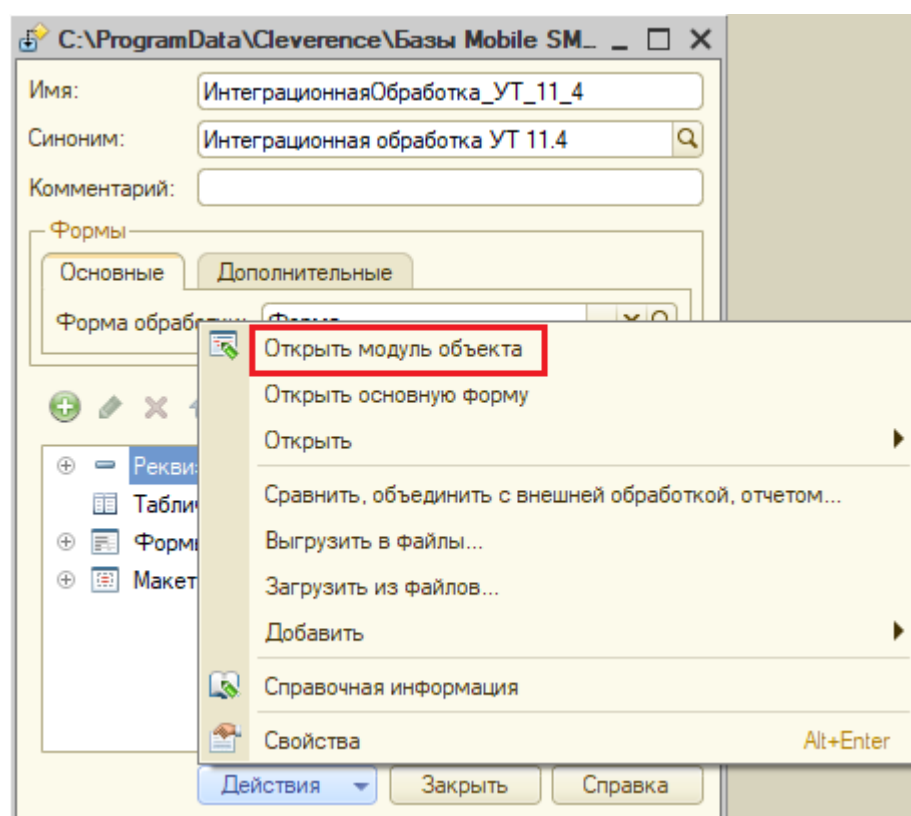


Расположение процедуры обработчика «После открытия формы документа»:



- процедуры других обработчиков должны располагаться в модуле объекта интеграционной обработки.

Для перехода в модуль объекта интеграционной обработки, открытой в конфигураторе необходимо:



Расположение процедуры обработчика «После заполнения документа»:

```

C:\ProgramData\Cleverence\Базы Mobile SMARTS\52c335f4-0283-4341-9f47-473c6145e63d\Обработки 1С\Обработки интеграции\...
#Область УТ_11_2_ЗаказПоставщику
#Область ШапкаИФормаДокумента
// Вызывается при загрузке документа ЗаказПоставщику из базы Mobile Smarts //...
Процедура УТ_11_2_ЗаказПоставщику_ПередЗаполнениемДокумента (СтруктураПараметров) Экспорт ...
// Вызывается при загрузке документа ЗаказПоставщику из базы Mobile Smarts //...
Процедура УТ_11_2_ЗаказПоставщику_ПослеЗаполненияДокумента (СтруктураПараметров) Экспорт ...
- #КонецОбласти
#Область ТЧ_Товары
// Вызывается при загрузке табличной части Товары документа ЗаказПоставщику из базы Mobile Smarts //...
Процедура УТ_11_2_ЗаказПоставщику_ПередЗаполнениемТЧ_Товары (СтруктураПараметров) Экспорт ...
// Вызывается при загрузке строки табличной части Товары документа ЗаказПоставщику из базы Mobile Smarts //...
Процедура УТ_11_2_ЗаказПоставщику_ПередЗаполнениемСтрокиТЧ_Товары (СтруктураПараметров) Экспорт ...
// Вызывается при загрузке строки табличной части Товары документа ЗаказПоставщику из базы Mobile Smarts //...
Процедура УТ_11_2_ЗаказПоставщику_ПослеЗаполненияСтрокиТЧ_Товары (СтруктураПараметров) Экспорт ...
// Вызывается при загрузке табличной части Товары документа ЗаказПоставщику из базы Mobile Smarts //...
Процедура УТ_11_2_ЗаказПоставщику_ПослеЗаполненияТЧ_Товары (СтруктураПараметров) Экспорт ...

```

«Без обработчика»

Вариант «Без обработчика» выбирается в случае если пользователю не требуется ничего обрабатывать (при этом поле с именем обработчика остается пустым и не редактируется).

Не нашли что искали?



Задать вопрос в техническую поддержку