

Отгрузка кресел-колясок с агрегацией в коробки по факту в «Склад 15 + КРЕСЛА-КОЛЯСКИ»

Последние изменения: 2024-03-26

Перед тем как начинать отгрузку кресел-колясок, необходимо убедиться, что в меню операции «Подбор заказа» включена [соответствующая настройка](#) работы с маркированным товаром.

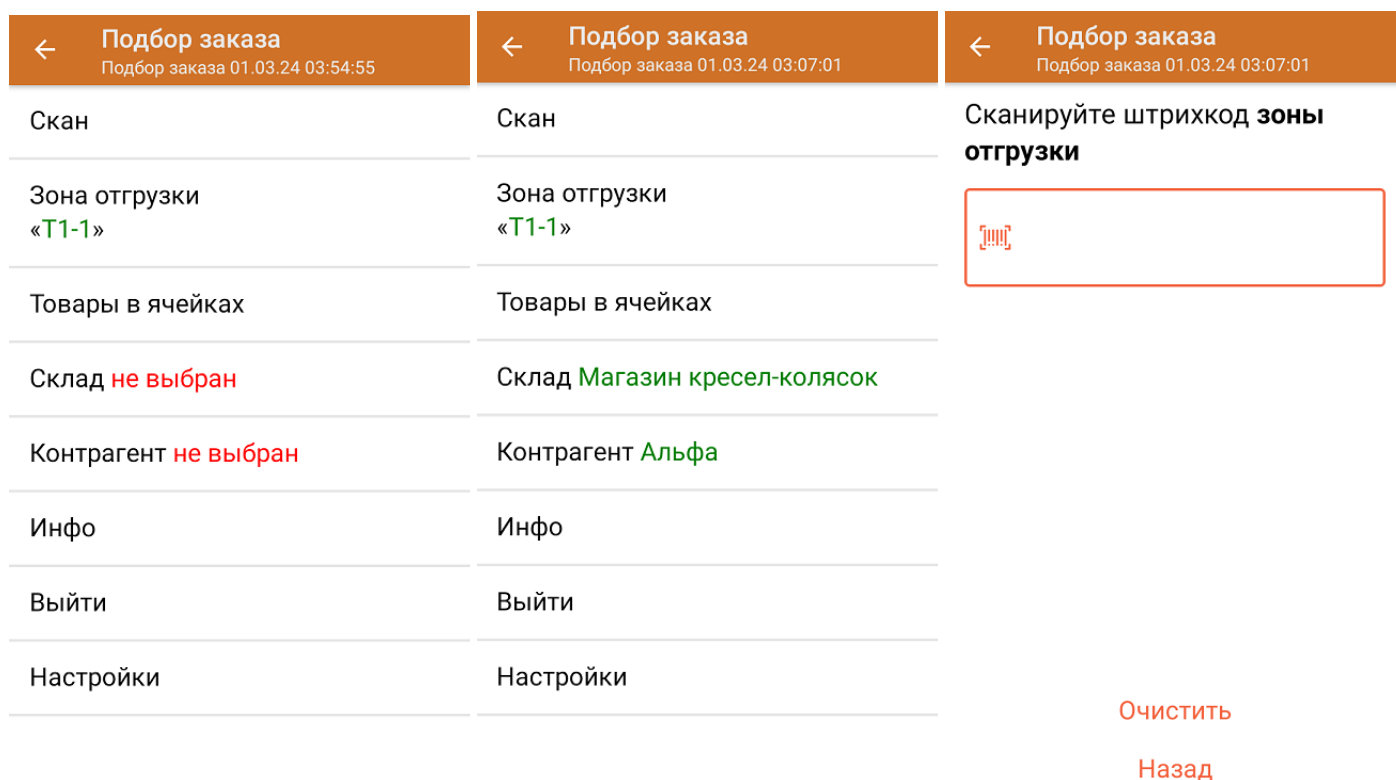
Также необходимо чтобы в документе была включена работа с транспортными упаковками в режиме «Коробки», «Коробки и палеты» (включается в настройках режимов).

← Настройки режимов
Использовать ячейки без ячеек
Использовать упаковки коробки
Место поиска ТУ остатки
Только остатки Нет
Проверка резерва Нет
Сканирование открывает палету
Сканирование открывает коробку

1. В главном меню приложения выберите операцию «Подбор заказа» и создайте новый документ с помощью кнопки «Добавить».



2. В появившемся окне можно выбрать склад, с которого отгружается товар, и контрагента. Также можно произвести основные настройки операции «Подбор заказа» и очистить зону отгрузки, если она была указана ранее. Для перехода в режим сканирования товара нажмите кнопку «Скан».



3. Отсканируйте ШК произвольной пустой коробки, который может иметь следующий вид:



(00)011232461012461011(21)000shs1

После сканирования ШК в текущем режиме произойдет открытие коробки, в которую далее можно агрегировать товар.

←

Подбор заказа

🔍

⋮

Подбор заказа 25/05/23 0...

(K) - ...00shs1

📷

Сканируйте товар

Товар, всего: 0

Факт

Пусто

4. Далее сканируйте КМ товара, который будет агрегирован в открытую ранее коробку (пример кода маркировки указан ниже).



010464154828894721pIBID3eTYciZQ91TEST

926U7dLYrjy05YfY5Ou0NFOQcCe2C3lx8xOGzSXyrJi76=

Если вместо КМ товара вы отсканировали его ШК, на экране ТСД появится соответствующее сообщение. Если код маркировки на товаре отсутствует или плохо читается, вы можете принять товар без сканирования его КМ, нажав на кнопку «Без марки».

←

Подбор заказа

Подбор заказа 09.06.21 11:11:42

"4641548288947" - АН035 Инвалидное кресло-коляска Армед Н 035

1 (шт), 7660,00 р.

Сканируйте **марку**

Кресла-коляски

GTIN: 04607940693277

SHARK

- Без марки
- Другой товар

5. Количество отсканированного (агрегированного в коробку) товара будет записываться в колонку «Факт». Коды маркировки сгруппированы по наименованию товара, полный список можно открыть по нажатию на позицию.

←

Подбор заказа

Подбор заказа 25/05/23 0...

🔍

⋮

(K) - ...00shs1

Сканируйте товар

Товар, всего: 2

Факт

BAL100 Инвалидное кресло-коляска Ortonica Base100 AL	1	шт
АН035 Инвалидное кресло-коляска Армед Н 035	5	шт

←

Подбор заказа

Подбор заказа 25/05/23 07:39:51

🔍

(K) - ...00shs1

04641548288947 - АН035
Инвалидное кресло-коляска Армед Н 035
S/N: pIBID3eTYciZQ

1 (шт)

(K) - ...00shs1

04641548288947 - АН035
Инвалидное кресло-коляска Армед Н 035
S/N: mGZs73p4XYQAg

1 (шт)

(K) - ...00shs1

04641548288947 - АН035
Инвалидное кресло-коляска Армед Н 035
S/N: BPm2BIPBqg9b

1 (шт)

(K) - ...00shs1

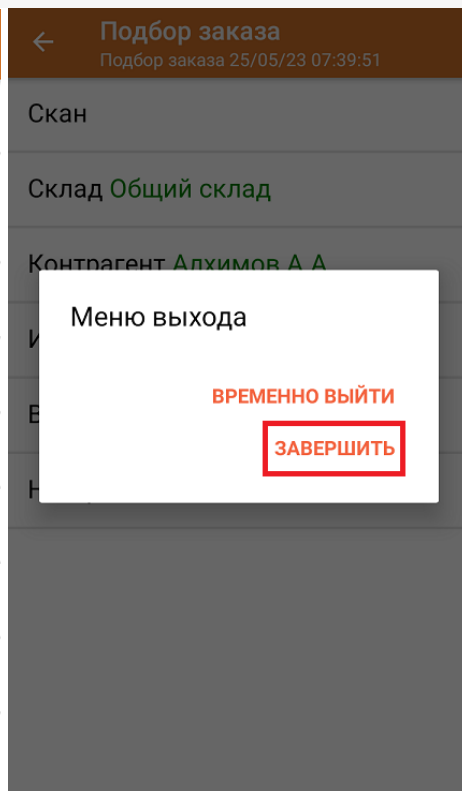
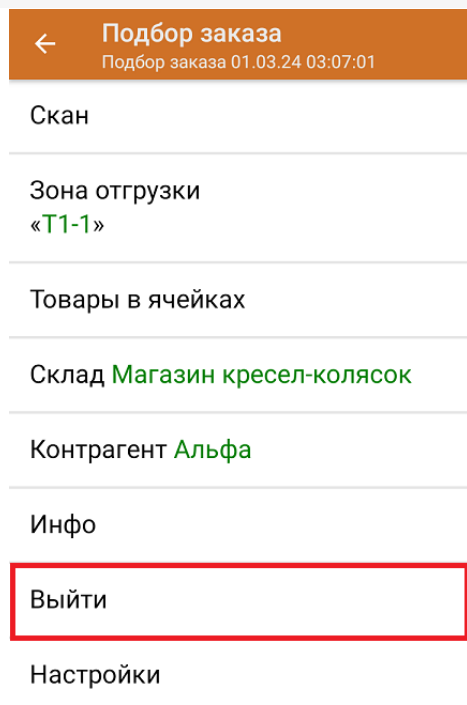
04641548288947 - АН035
Инвалидное кресло-коляска Армед Н 035
S/N: cY04xAjOB0ayc

1 (шт)

Удалить все строки факта

Для закрытия палеты нажмите «Esc» или отсканируйте ШК следующей коробки.

6. После окончания операции завершите документ. Это необходимо для того, чтобы можно было отправить его на сервер Mobile SMARTS (либо на ТСД в случае прямого обмена документами). Незавершенный документ отправить нельзя.



После отправки документа на сервер необходимо загрузить его в товароучетную программу для дальнейшей работы. Как это делается в 1С, вы можете прочитать [«Загрузка документов в 1С»](#), а как в Excel — в статье [«Интеграция «Магазина 15» через CSV и Excel»](#).

Не нашли что искали?



Задать вопрос в техническую поддержку