

Помарочная отгрузка кресел-колясок по выгруженному на ТСД заданию в «Склад 15 + КРЕСЛА-КОЛЯСКИ»

Последние изменения: 2024-03-26

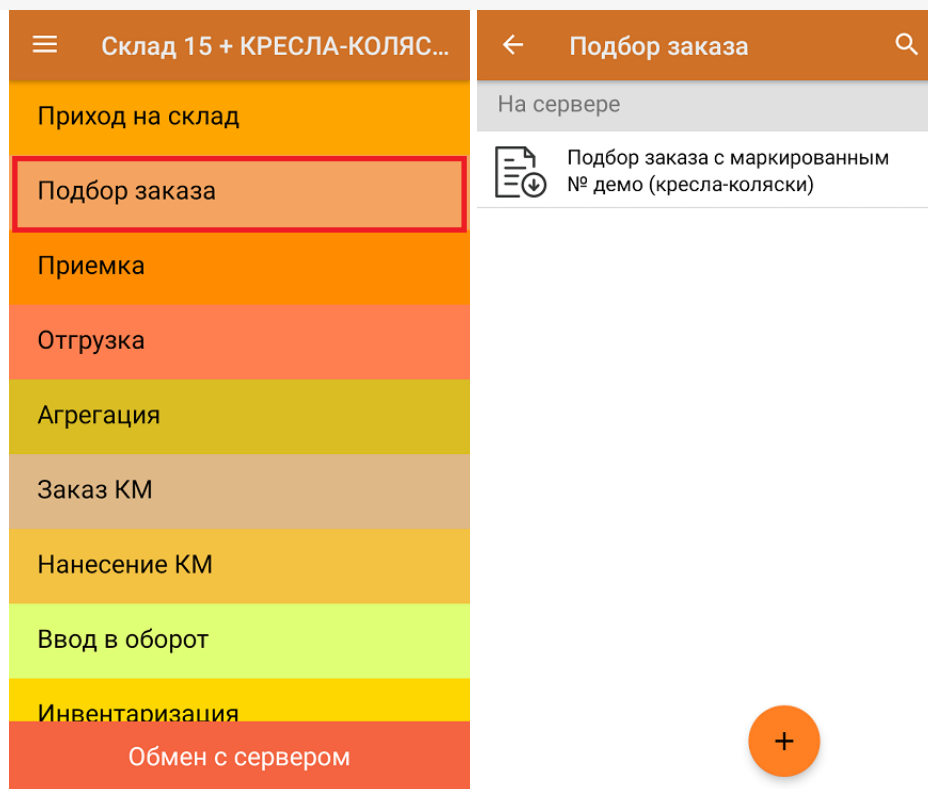
Демонстрация операции производится на маркированной парфюмерной продукции. Для других групп маркированного товара алгоритм выполнения операции аналогичен.

Документ-задание на отгрузку предварительно выгружается из товаручетной программы на ТСД. Как это сделать в случае, если вы используете 1С, читайте в следующей [статье](#), а если Excel — в статье [«Интеграция «Магазина 15» через CSV и Excel»](#).

Перед тем как начать отгрузку кресел-колясок, необходимо убедиться, что в меню операции «Подбор заказа» включена настройка для работы с маркировками (по умолчанию включена).

← Общие настройки	← Настройки
Настройка режимов	Работа с маркировками Вкл
Настройка товаров	Настройка работы КМ с ошибками
Маркировка	Настройка работы КМ с критическими ошибками
Назад	Назад

1. В главном меню приложения откройте операцию «Подбор заказа» и выберите нужный вам документ.



2. В открывшемся окне появится список товаров, которые необходимо отгрузить со склада. В колонке «Номенклатура» отображается название товара. В колонку «План» записаны данные по количеству товара. Колонка «Факт» отражает количество фактически отсканированного товара.

Подбор заказа		
Подбор заказа с маркиро...		
<div> Сканируйте товар </div>		
Товар, сошлось: 0 из 2	План	Факт
АН035 Инвалидное кресло-коляска Армед Н 035	10	0 шт
ВАЛ100 Инвалидное кресло-коляска Ortonica Base100 AL	10	0 шт

3. Начните сканирование кодов маркировки товаров, указанных в данном документе, которые могут иметь следующий вид:



010464154828894721pIBID3eTYciZQ91TEST

926U7dLYrjy05YfY5Ou0NFOQcCe2C3lx8xOGzSXyrJi76=

Если вместо КМ товара вы отсканировали его ШК, на экране ТСД появится соответствующее сообщение. Если код маркировки на товаре отсутствует или плохо читается, вы можете принять товар без сканирования его КМ, нажав на кнопку «Без марки».




Подбор заказа

Подбор заказа с маркированным № дем...

"4641548288947" - АН035 Инвалидное кресло-коляска Армед Н 035

1 (шт), 7660,00 р.

Сканируйте **марку**



Без марки

Другой товар

- По результатам сканирования в колонке «Факт» будут отображаться его результаты. Зеленым цветом обозначается совпадение планового и фактического количества, красным — расхождения. Коды маркировки сгруппированы по наименованию товара, полный список открывается при нажатии на позицию.

←

Подбор заказа

Подбор заказа с маркиро...

🔍

⋮

📄

Сканируйте товар

Товар, сошлось: 0 из 2

План

Факт

BAL100 Инвалидное кресло-коляска Ortonica Base100 AL	10	5 шт
АН035 Инвалидное кресло-коляска Армед Н 035	10	ОК шт

←

Подбор заказа

Подбор заказа с маркированным...

🔍

04641548288947 - АН035

Инвалидное кресло-коляска Армед Н 035

S/N: pIBID3eTYciZQ

1 (шт)

04641548288947 - АН035

Инвалидное кресло-коляска Армед Н 035

S/N: mGZs73p4XYQAg

1 (шт)

04641548288947 - АН035

Инвалидное кресло-коляска Армед Н 035

S/N: BPrn2BIPBqg9b

1 (шт)

04641548288947 - АН035

Инвалидное кресло-коляска Армед Н 035

S/N: cY04xAjOB0aуc

1 (шт)

04641548288947 - АН035

Инвалидное кресло-коляска Армед Н 035

S/N: QdwwEi2n3vlt5n

1 (шт)

Удалить все строки факта

Повторное сканирование товарной позиции предоставляет возможность удалить ее из фактических строк документа.

5. В главном меню операции «Подбор заказа» можно указать склад, контрагента, а также проверить расхождение фактического и планового количества товара. Если была указана зона отгрузки, можно очистить её с помощью одноименной кнопки.

←

Подбор заказа

Подбор заказа с маркированным № дем...

Скан: План/Факт

Скан: Расхождения

Зона отгрузки
«Т1-1»

Товары в ячейках

Склад Ларек "Розница"

Контрагент Kikinda (Сербия)

Инфо

Выйти

Настройки

←

Подбор заказа

Подбор заказа с маркированным № дем...

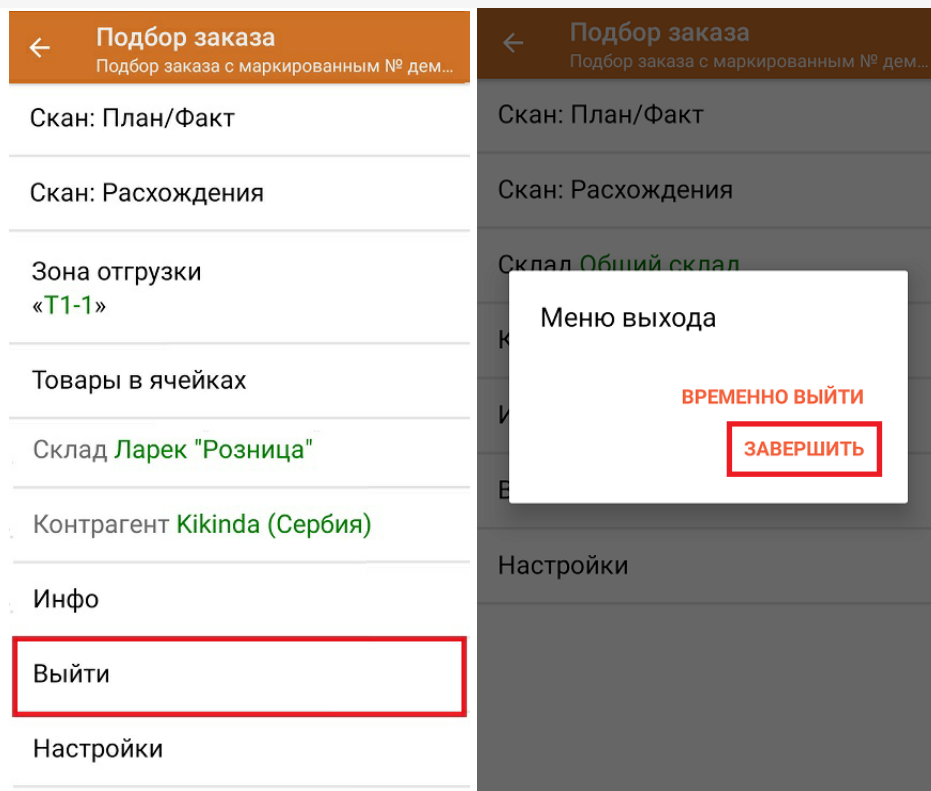
Сканируйте штрихкод зоны отгрузки

📄

Очистить

Назад

6. После окончания операции завершите документ. Это необходимо для того, чтобы можно было отправить его на сервер Mobile SMARTS (либо на ТСД в случае прямого обмена документами). Незавершенный документ отправить нельзя.



После отправки на сервер документ необходимо загрузить в товароучетную программу для дальнейшей работы. Как это делается в 1С, Вы можете прочитать в статье [«Загрузка документов в 1С»](#), а как в Excel — в статье [«Интеграция «Магазина 15» через CSV и Excel»](#).

Не нашли что искали?



Задать вопрос в техническую поддержку