

Помарочная приемка кресел-колясок по выгруженному на ТСД заданию в «Склад 15 + КРЕСЛА-КОЛЯСКИ»

Последние изменения: 2024-03-26

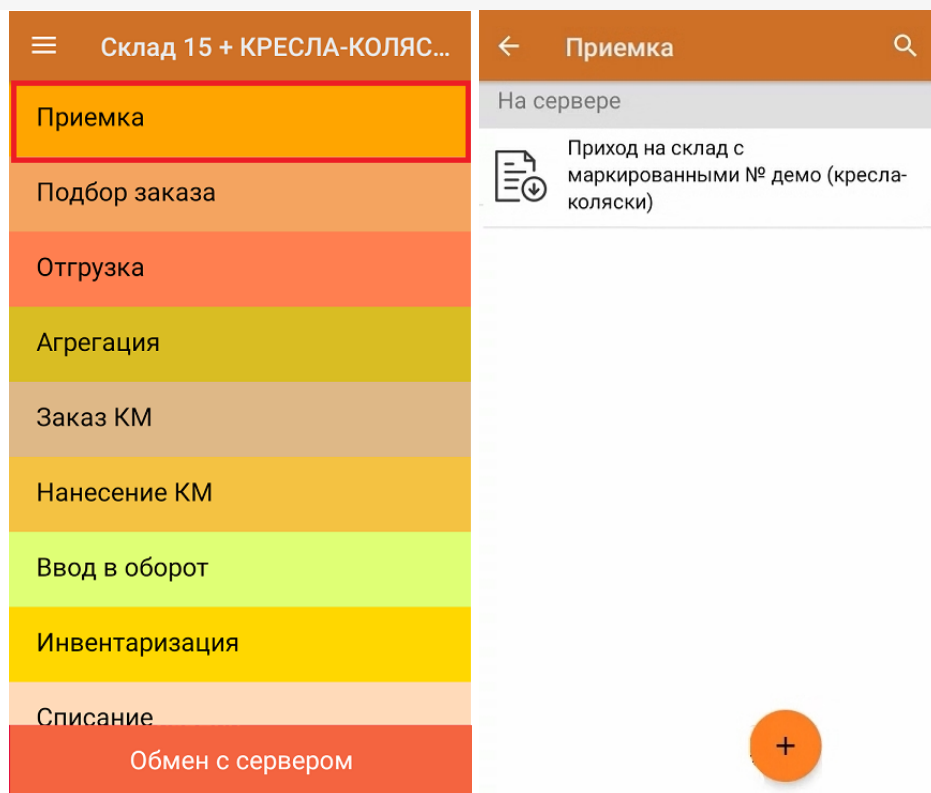
Демонстрация операции производится на маркированных шинах. Для других групп маркированного товара алгоритм выполнения операции аналогичен.

Документ-задание на приемку предварительно выгружается из товароучетной программы на ТСД. Как это сделать в случае, если вы используете 1С, читайте в следующей [статье](#), а если Excel — в статье [«Интеграция «Магазина 15» через CSV и Excel»](#).

Перед тем как начать приемку кресел-колясок, необходимо убедиться, что в меню операции «Приемка» включена настройка для работы с маркировками (по умолчанию включена).

← Общие настройки	← Настройки
Настройка режимов	Работа с маркировками Вкл
Настройка товаров	Настройка работы КМ с ошибками
Маркировка	Настройка работы КМ с критическими ошибками
Назад	Назад

1. В главном меню приложения откройте операцию «Приемка» и выберите нужный вам документ.



2. В открывшемся окне появится список товаров, которые необходимо принять на склад. Коды маркировки сгруппированы по наименованиям товара, полный список открывается при нажатии на позицию. В колонке «Номенклатура» отображается название товара. В колонку «План» записаны данные по количеству товара от поставщика. Колонка «Факт» отражает количество фактически отсканированного (принятого) товара.

← Приемка Приход на склад с маркир...				← Приемка Приход на склад с маркированн...			
Сканируйте товар							
Товар, сошлоь: 0 из 2		План	Факт				
АН035 Инвалидное кресло-коляска Армед Н 035	5	0	шт	АН035 Инвалидное кресло-коляска Армед Н 035	0	(шт)	
				АН035 Инвалидное кресло-коляска Армед Н 035	0	(шт)	
				АН035 Инвалидное кресло-коляска Армед Н 035	0	(шт)	
ВА100 Инвалидное кресло-коляска Ortonica Base100 AL	5	0	шт	АН035 Инвалидное кресло-коляска Армед Н 035	0	(шт)	
				АН035 Инвалидное кресло-коляска Армед Н 035	0	(шт)	
				Удалить все строки факта			


3. Начните сканирование кодов маркировки товаров, указанных в данном документе, которые имеют следующий вид:



010464154828894721pIBID3eTYciZQ91TEST

926U7dLYrjy05YfY5Ou0NFOQcCe2C3lx8xOGzSXyrJi76=

Если вместо КМ товара вы отсканировали его ШК, на экране ТСД появится соответствующее сообщение. Если код маркировки на товаре отсутствует или плохо читается, вы можете принять товар без сканирования его КМ, нажав на кнопку «Без марки».

← Приемка Приход на склад с маркированными №...	← Приемка Приход на склад с маркированн... ✓
"4641548288947" - АН035 Инвалидное кресло-коляска Армед Н 035 1 (шт), 7660,00 р. Сканируйте марку	"4641548288947" - АН035 Инвалидное кресло-коляска Армед Н 035 5 (шт), 7660,00 р. Было: 0 шт Будет: 1 шт
 <p>Кресла-коляски GTIN: 04607940693277</p>	<p>Количество, шт</p> <div> ⊖ <input type="text" value="1"/> ⊕ </div>
	Далее

Без марки

Другой товар

для ввода ПОШТУЧНО
МОЖНО СКАНИРОВАТЬ ДАЛЬШЕ

4. По результатам сканирования в колонке «Факт» будут отображаться его результаты. Зеленым цветом обозначается совпадение планового и фактического количества, красным — расхождения.

Чтобы развернуть подробный список отсканированных КМ, нажмите на наименование товара.

←

Приемка

Приход на склад с маркир...

🔍

⋮

Сканируйте товар

📷

Товар, сошлось: 0 из 2

План

Факт

АН035 Инвалидное кресло-коляска Армед Н 035	5	1 шт
ВАЛ100 Инвалидное кресло-коляска Ortonica Base100 AL	5	ОК шт

←

Приемка

Приход на склад с маркированн...

🔍

АН035 Инвалидное кресло-коляска Армед Н 035	1 (шт)	ОК
АН035 Инвалидное кресло-коляска Армед Н 035	1 (шт)	ОК
АН035 Инвалидное кресло-коляска Армед Н 035	1 (шт)	ОК
АН035 Инвалидное кресло-коляска Армед Н 035	1 (шт)	ОК

Удалить все строки факта

Повторное сканирование товарной позиции предоставляет возможность удалить ее из фактических строк документа.

5. В главном меню операции «Приемка» можно указать склад и контрагента, проверить расхождение фактического и планового количества товара, а также [проверить корректность распечатанного кода маркировки](#). Если указана зона приемки, ее можно очистить с помощью одноименной кнопки.

←

Приемка

Приобретение товаров и услуг ТД00-000...

Скан: План/Факт

Скан: Расхождения

Зона приемки «Т1-1»

Проверка КМ

Склад Тестовый (без ордеров и ячеек)

Контрагент Global Trade Company GmbH

Инфо

Выйти

Приемка

Приобретение товаров и услуг ТД00-000...

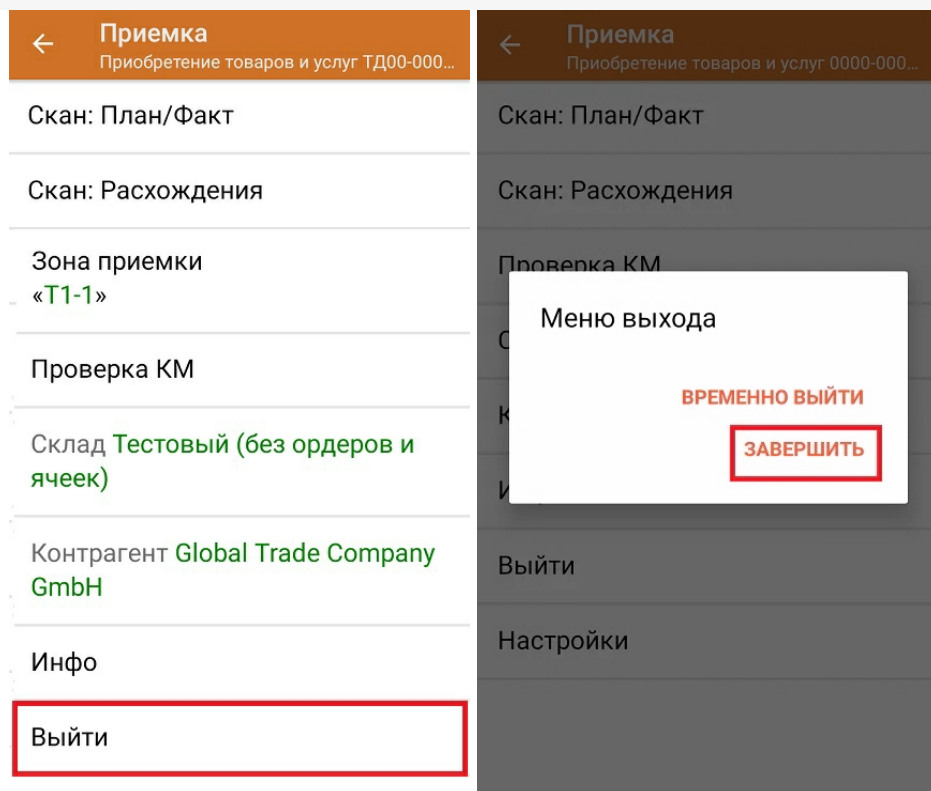
Сканируйте штрихкод зоны приемки

📷

Очистить

Назад

6. После окончания операции завершите документ. Это необходимо для того, чтобы можно было отправить его на [сервер Mobile SMARTS](#) (либо на ТСД в случае прямого обмена документами). Незавершенный документ отправить нельзя.



После отправки на сервер документ необходимо загрузить в товароучетную программу для дальнейшей работы. Как это делается в 1С, Вы можете прочитать в статье [«Загрузка документов в 1С»](#), а как в Excel — в статье [«Интеграция «Магазина 15» через CSV и Excel»](#).

Не нашли что искали?



Задать вопрос в техническую поддержку