

# Помарочная отгрузка товаров по выгруженному на ТСД заданию в «Склад 15 + ВЕЛОСИПЕДЫ»

Последние изменения: 2024-03-26

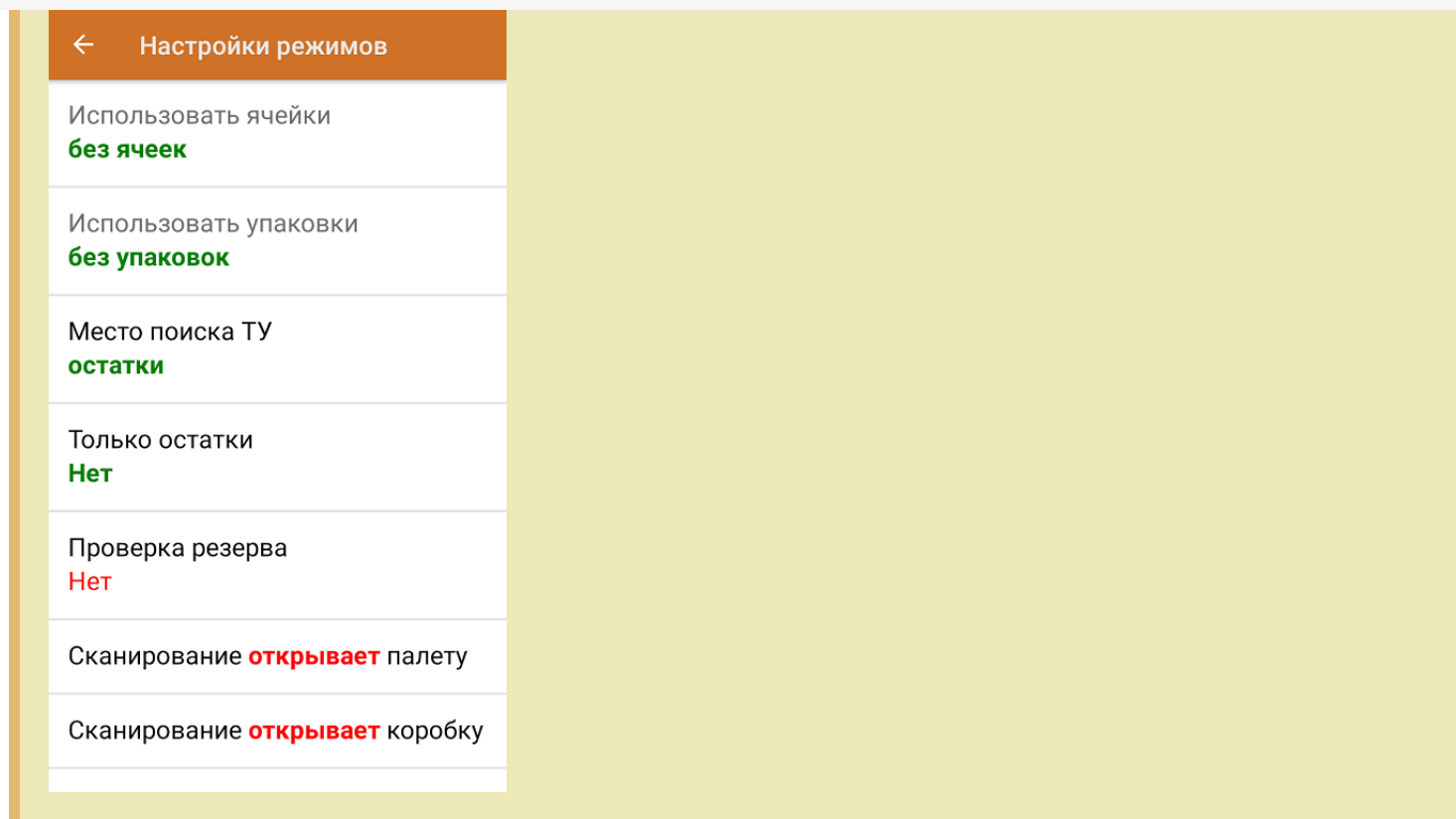
Демонстрация операции производится на маркированной парфюмерной продукции. Для других групп маркированного товара алгоритм выполнения операции аналогичен.

Документ-задание на отгрузку предварительно выгружается из товароучетной программы на ТСД. Как это сделать в случае, если вы используете 1С, читайте в следующей [статье](#), а если Excel — в статье [«Интеграция «Магазина 15» через CSV и Excel»](#).

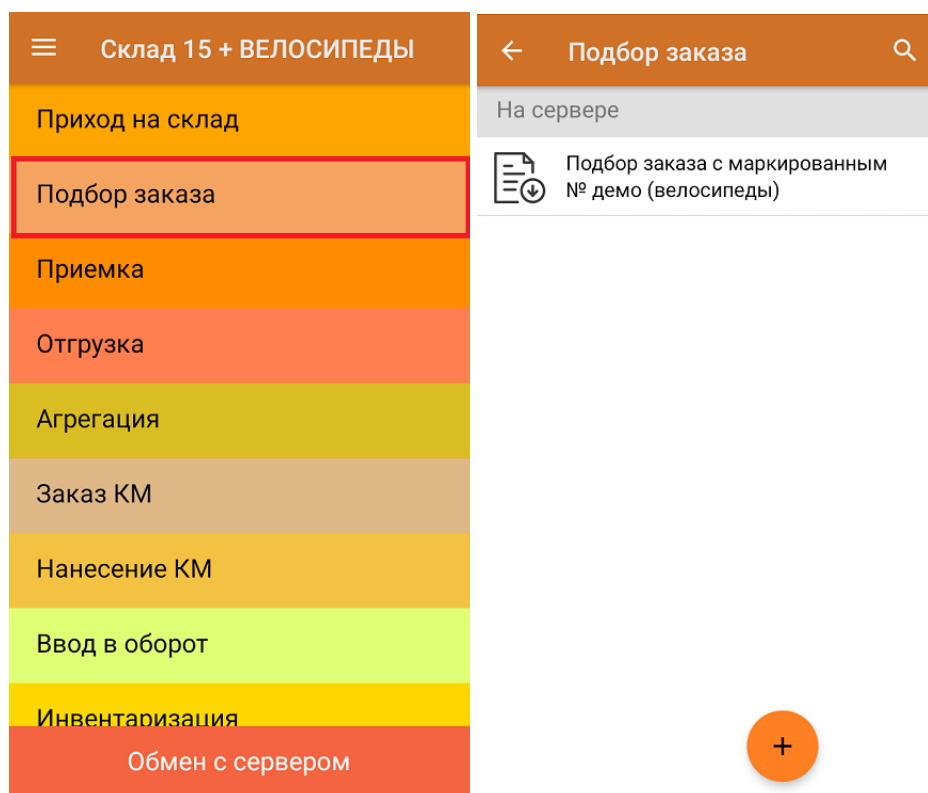
Перед тем как начать отгрузку товаров, необходимо убедиться, что в меню операции «Подбор заказа» включена настройка для работы с маркировками (по умолчанию включена).

← Общие настройки	← Настройки
Настройка режимов	Работа с маркировками <b>Вкл</b>
Настройка товаров	Настройка работы КМ с ошибками
Маркировка	Настройка работы КМ с критическими ошибками
Назад	Назад

Также по умолчанию установлены настройки использования транспортных упаковок (в выгруженном на ТСД документе режим работы с коробками задается в шапке документа в поле РежимУпаковок (подробнее см. в [настройках ТСД](#))).



1. В главном меню приложения откройте операцию «Подбор заказа» и выберите нужный вам документ.



2. В открывшемся окне появится список товаров, которые необходимо отгрузить со склада. В колонке «Номенклатура» отображается название товара. В колонку «План» записаны данные по количеству товара. Колонка «Факт» отражает количество фактически отсканированного товара.

Подбор заказа		
Подбор заказа с маркиро...		
Сканируйте товар		
Товар, сошлось: 0 из 6	План	Факт
A-27510 Велосипед FORWARD APACHE, 17 дюймов	8	0 короб
A-27510 Велосипед FORWARD APACHE, 18 дюймов	4	0 короб
A-27510 Велосипед FORWARD APACHE, 19 дюймов	4	0 короб
MS-1002020 Велосипед Merida Speeder, 17 дюймов	4	0 короб
MS-1002020 Велосипед Merida Speeder, 18 дюймов	7	0 короб
MS-1002020 Велосипед Merida Speeder, 19 дюймов	7	0 короб

3. Начните сканирование кодов маркировки товаров, указанных в данном документе, которые могут иметь следующий вид:



010461237667521621260019980299

091EE05929D03D0e013E04064e11C3DEkxOTk2Nh0yKID847eB9==


Если вместо КМ товара вы отсканировали его ШК, на экране ТСД появится соответствующее сообщение. Если код маркировки на товаре отсутствует или плохо читается, вы можете принять товар без сканирования его КМ, нажав на кнопку «Без марки».

## ← Подбор заказа

Подбор заказа с маркированным № дем...

"4612365655212" - А-27510 Велосипед  
FORWARD APACHE, 19 дюймов  
**1 (короб), 23292,00 р.**

Сканируйте **марку**



Без марки


Другой товар

4. По результатам сканирования в колонке «Факт» будут отображаться его результаты. Зеленым цветом обозначается совпадение планового и фактического количества, красным — расхождения. Чтобы развернуть подробный список отсканированных КМ, нажмите на наименование товара.

← Подбор заказа			← Приход на склад		
Подбор заказа с маркиро...			Приход на склад с маркированн...		
<div>  Сканируйте товар </div>					
Товар, сошлось: 1 из 6		План	Факт		
А-27510 Велосипед FORWARD APACHE, 19 дюймов		8	1 короб	А-27510 Велосипед FORWARD APACHE, 17 дюймов 1 (короб) OK	
А-27510 Велосипед FORWARD APACHE, 18 дюймов		4	0 короб	А-27510 Велосипед FORWARD APACHE, 17 дюймов 1 (короб) OK	
А-27510 Велосипед FORWARD APACHE, 19 дюймов		4	0 короб	А-27510 Велосипед FORWARD APACHE, 17 дюймов 1 (короб) OK	
MS-1002020 Велосипед Merida Speeder, 17 дюймов		4	0 короб	А-27510 Велосипед FORWARD APACHE, 17 дюймов 1 (короб) OK	
MS-1002020 Велосипед Merida Speeder, 18 дюймов		7	0 короб	А-27510 Велосипед FORWARD APACHE, 17 дюймов 1 (короб) OK	
MS-1002020 Велосипед Merida Speeder, 17		7	OK короб		

Повторное сканирование товарной позиции предоставляет возможность удалить ее из фактических строк документа.

5. В главном меню операции «Подбор заказа» можно указать склад и контрагента, проверить расхождение фактического и планового количества товара. Если была указана зона отгрузки, можно очистить её с помощью одноименной кнопки.

← Подбор заказа Подбор заказа с маркированным № дем...	← Подбор заказа Подбор заказа с маркированным № дем...
Скан: План/Факт	Сканируйте штрихкод <b>зоны отгрузки</b>
Скан: Расхождения	
Зона отгрузки «Т1-1»	
Товары в ячейках	
Склад Ларек "Розница"	Очистить Назад
Контрагент Kikinda (Сербия)	
Инфо	
Выйти	
Настройки	

6. После окончания операции завершите документ. Это необходимо для того, чтобы можно было отправить его на [сервер Mobile SMARTS](#) (либо на ТСД в случае прямого обмена документами). Незавершенный документ отправить нельзя.

← Подбор заказа Подбор заказа с маркированным № дем...	← Подбор заказа Подбор заказа с маркированным № дем...
Скан: План/Факт	Скан: План/Факт
Скан: Расхождения	Скан: Расхождения
Зона отгрузки «Т1-1»	Склад Общий склад
Товары в ячейках	<div> <p>Меню выхода</p> <p>ВРЕМЕННО ВЫЙТИ</p> <p><b>ЗАВЕРШИТЬ</b></p> </div>
Склад Ларек "Розница"	
Контрагент Kikinda (Сербия)	
Инфо	
<b>Выйти</b>	
Настройки	Настройки

После отправки на сервер документ необходимо загрузить в товароучетную программу для дальнейшей работы. Как это делается в 1С, Вы можете прочитать в статье «[Загрузка документов в 1С](#)», а как в Excel — в статье «[Интеграция «Магазина 15» через CSV и Excel](#)».

Не нашли что искали?



Задать вопрос в техническую поддержку